



# Стандартные приложения WINDOWS7 запуск приложений

Сделал: Шаяхметов Улан  
Группа: Ди-16-10к

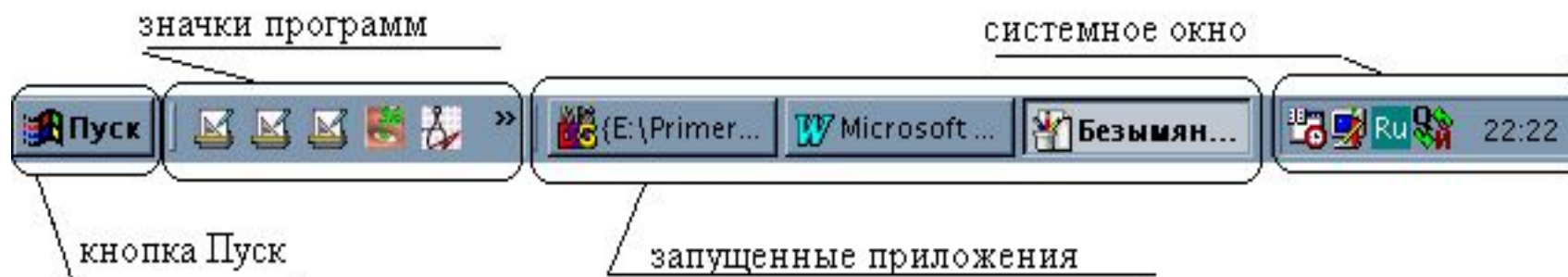


## Стандартные программы Windows

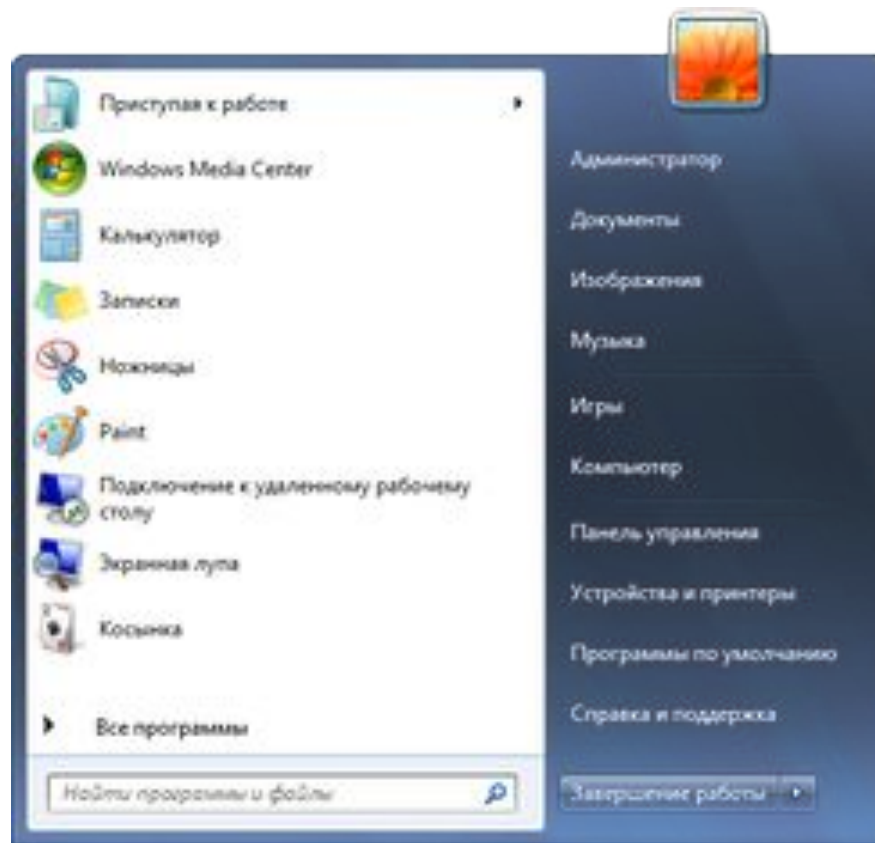
Операционная система Windows. Стандартные программы Windows: диспетчер задач, проверка, очистка, дефрагментация, архивация диска, восстановление системы, таблица символов, калькулятор, блокнот, графический редактор - пакет - Paint, WordPad, буфер обмена



После загрузки операционной системы Windows, пользователь видит перед собой всю рабочую область экрана компьютера – рабочий стол, и, так называемую, главную панель, призванную упростить работу с компьютером.

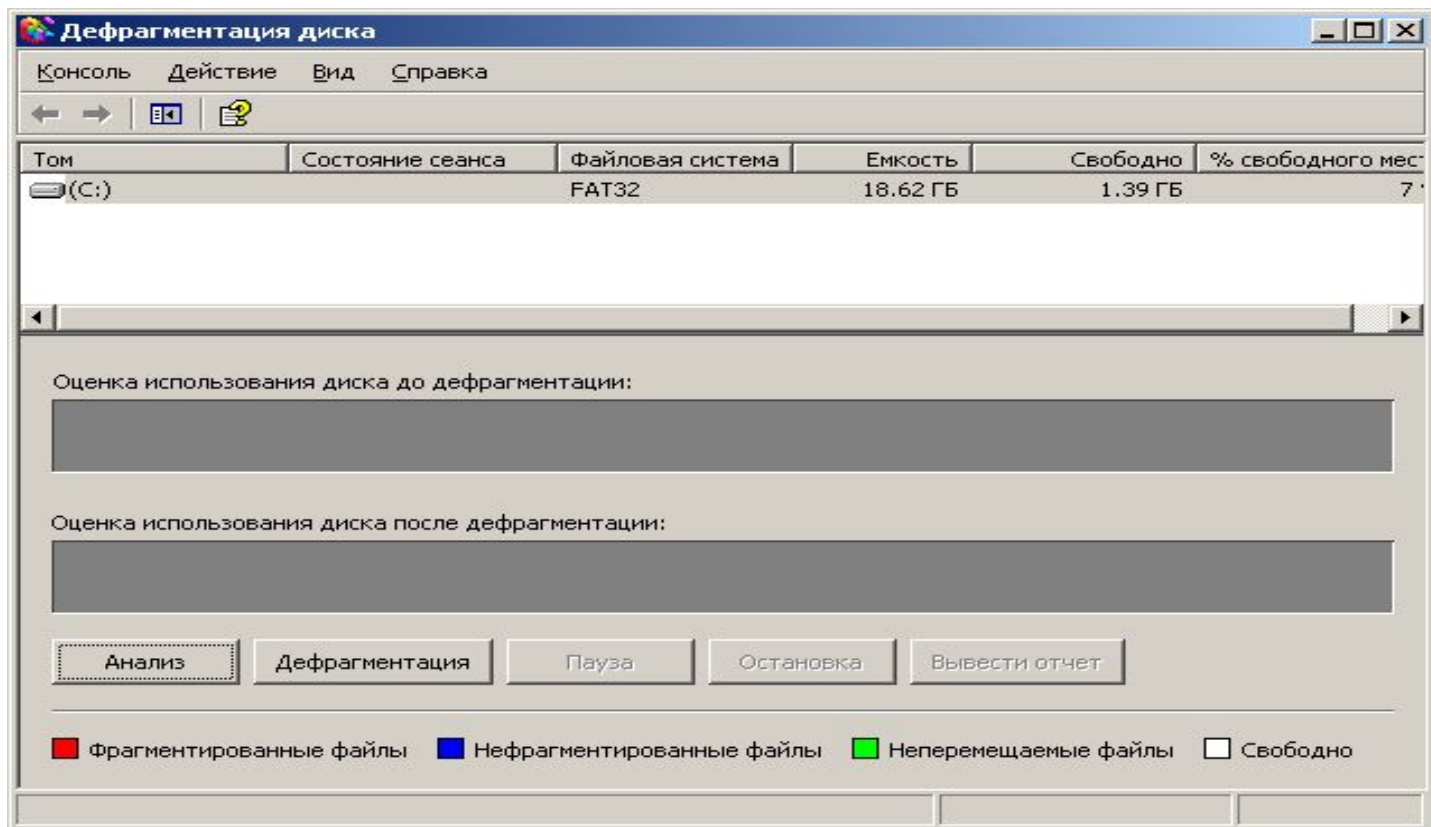


Для чего служит кнопка Пуск?  
Для того, чтобы обеспечить удобство пользователю в общении с компьютером. После установки Windows, в всплывающем меню кнопки Пуск, по умолчанию уже находятся основные разделы. По мере установки дополнительных программ на компьютер, автоматически добавляются строки запуска этих программ в один из разделов меню кнопки Пуск.



## Дефрагментация дисков

На рисунке представлен внешний вид окна программы дефрагментации дисков, входящей в стандартную поставку Windows.





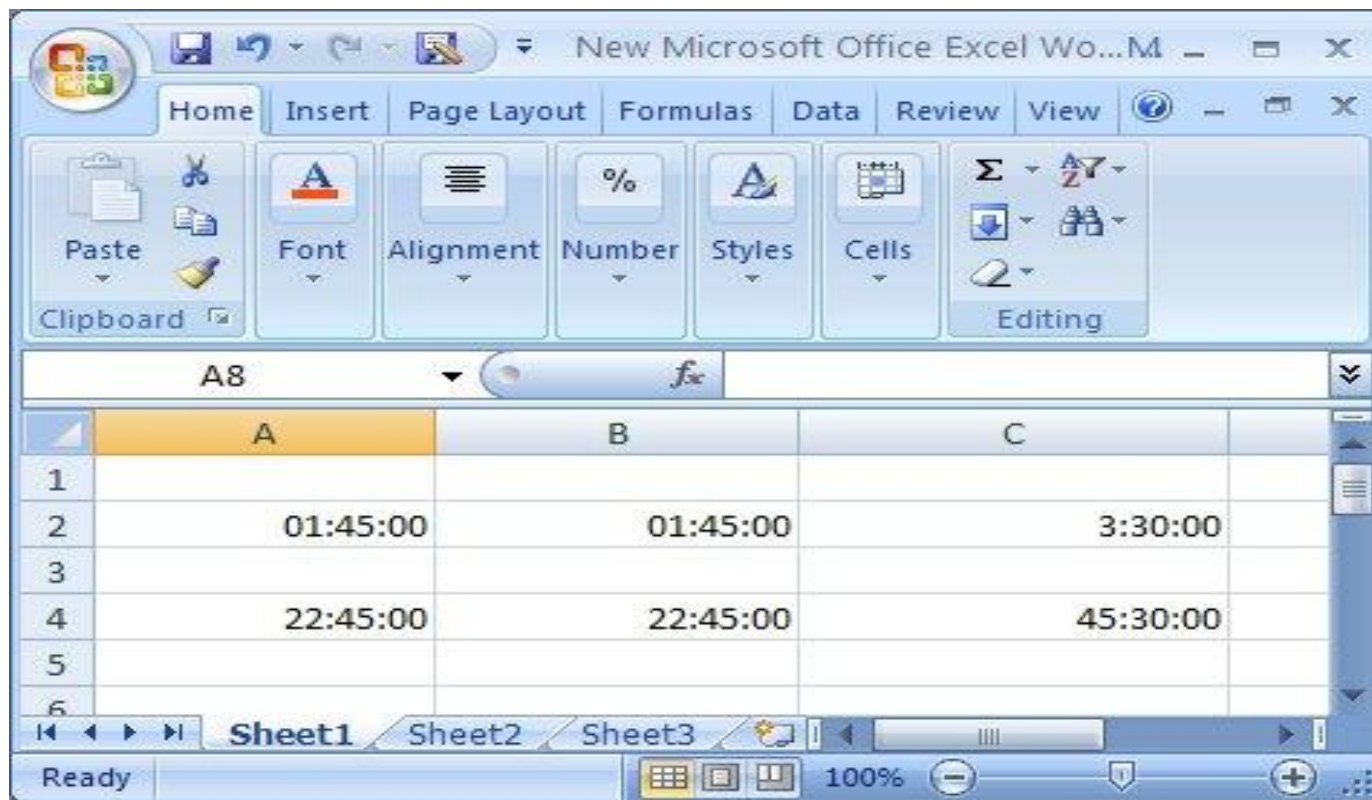
Если вы хотите что-нибудь нарисовать, необходимо вызвать меню Пуск, затем выбрать папку Стандартные и запустите графический редактор Paint. Графический редактор позволяет создавать изображения используя различных инструментарий





## Использование Excel

Согласно заданию необходимо заполнить и рассчитать все требуемые данные данной таблицы.



The screenshot shows the Microsoft Excel 2007 interface. The title bar reads "New Microsoft Office Excel Wo...M". The ribbon includes tabs for Home, Insert, Page Layout, Formulas, Data, Review, and View. The Home tab is active, showing groups for Clipboard, Font, Alignment, Number, Styles, Cells, and Editing. The formula bar shows "A8" and "fx". The worksheet grid has columns A, B, and C, and rows 1 through 6. The data is as follows:

	A	B	C
1			
2	01:45:00	01:45:00	3:30:00
3			
4	22:45:00	22:45:00	45:30:00
5			
6			

The status bar at the bottom shows "Ready", "Sheet1", "Sheet2", "Sheet3", and "100%".