

Домашнее задание:

§. 4.3
РТ.
№196-199



Проверка домашней работы:

**§. 4.2.2, 4.2.3
РТ.**

№ 178 – 180

№ 183 - 186

По 1

баллу



Что ты знаешь о формах объектов? Какими они бывают?



Сведения из энциклопедии:



Форма

(от нем. *format*,

фр. *Format* ,

лат. *forma* — **вид,**
наружность):

Можно ли придать форму тексту?

Озеро около берегов было засыпано ворохами жёлтых листьев. Их было так много, что мы не могли ловить рыбу. Лески ложились на листья и не тонули.

Приходилось выезжать на старом челне на середину озера, где доцветали кувшинки и голубая вода казалась чёрной, как дёготь.

Там мы ловили разноцветных окуней. Они бились и сверкали в траве, как сказочные японские петухи. Мы вытаскивали оловянную плотву и ершей с глазами, похожими на две маленькие луны. Щуки ласкали нас мелкими, как иглы, зубами.

Всё, что окружало нас, казалось необыкновенным: и поздняя луна, блиставшая над чёрными озерами, и высокие облака, похожие на горы розового снега, и даже привычный морской шум высоких сосен.

Мальчик первый услышал фырканье зверя и зашипел на нас, чтобы мы замолчали. Мы притихли. Мы старались даже не дышать, хотя рука невольно тянулась к двустволке, – кто знает, что это мог быть за зверь!

Разгадай ребус и узнаешь, каким термином информатики называется **оформление** текста.



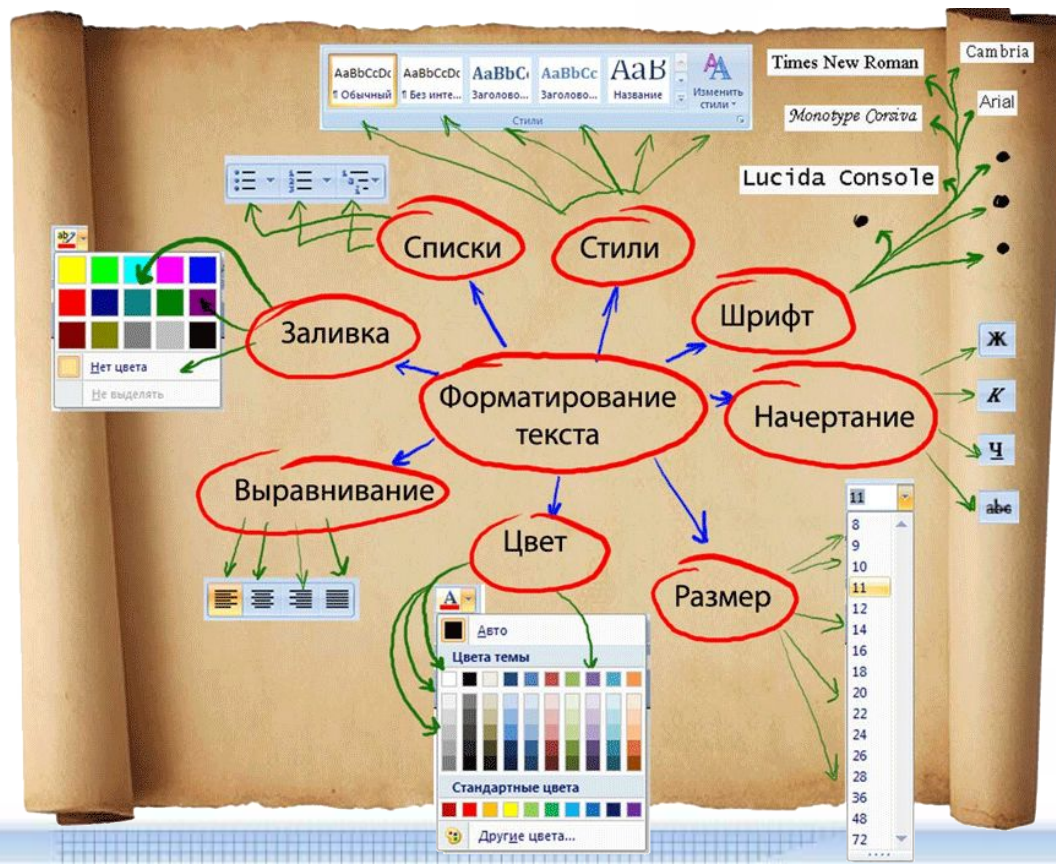
Форматирован^е
ие

1

балл

Тема урока:

«Прямое и стилевое форматирование»



Цели урока:

Узнать что такое форматирование
:
текста, какие существуют
виды форматирования?

Учиться использовать возможности
:
текстового процессора для
форматирования текстового
документа.

По 1
баллу

Прямое и стилевое форматирование текста



Выполни вместе с учителем:

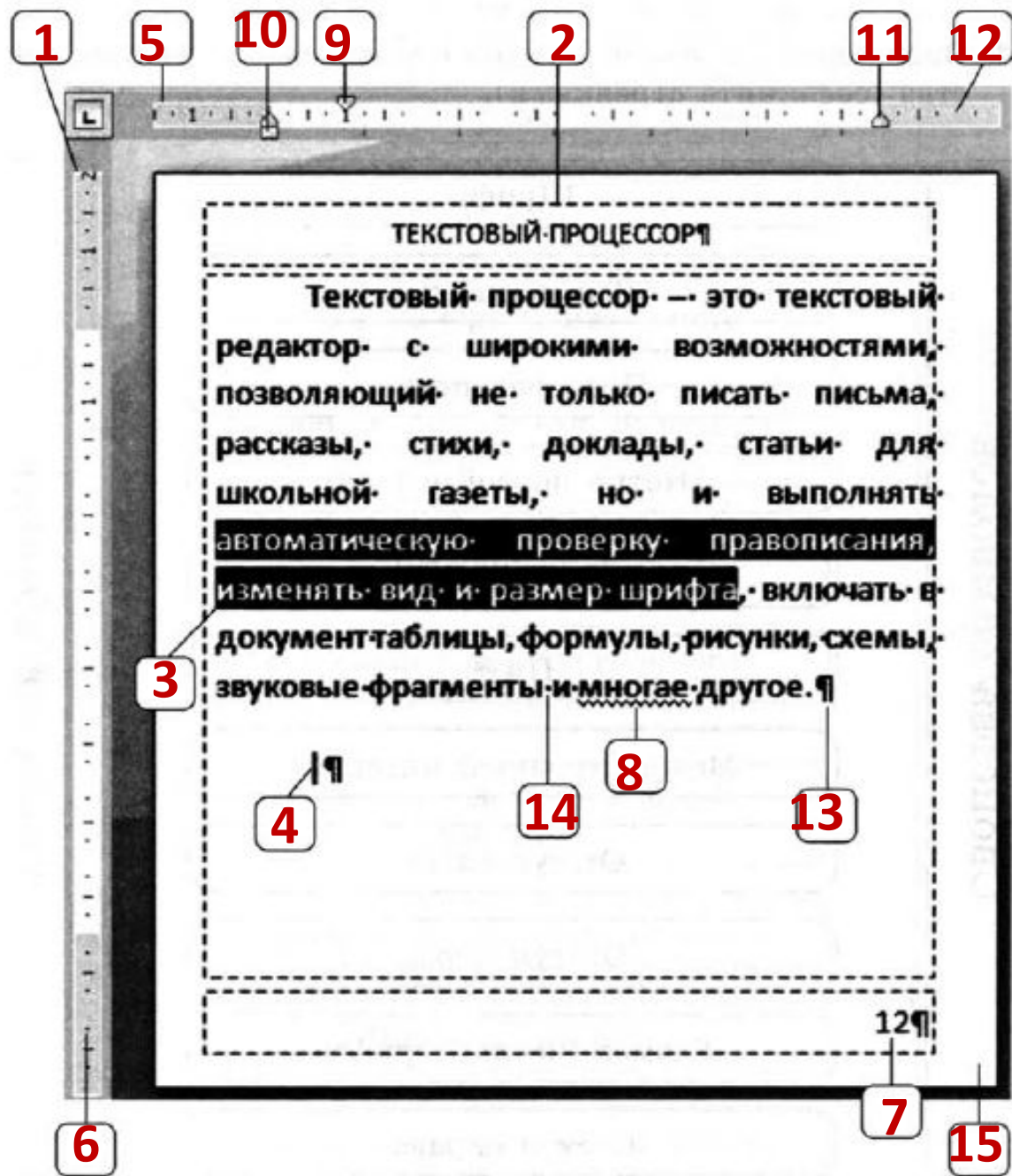
РТ.

№ 195,192,194



По 1

баллу



Индивидуальная работа:

- 1) Учебник с. 160 + карточка «Виды шрифтов»
- 2) Учебник с. 166 + РТ. №200



Самопроверка:

№

1

Вид шрифта

Область применения

Изображение

С засечками

Для печати изданий с большой длиной строки



Рубленый

Для печати текста в газетах и журналах в колонках

АБВГДЕЖЗИЙКЛМНО
ПРСТУФХЦЧШЩЪЫЬЭЮЯ

Каллиграфический(рукописный)

Для оформления обложек, открыток, этикеток, плакатов, рекламных проспектов.

English

Декоративный

Для оформления обложек, открыток, этикеток, плакатов, рекламных проспектов.



1

бапп

Самопроверка:

No
2

200. Выберите (отметьте галочкой) форматы текстовых файлов.

☒ ODT

☐ GIF

☒ TXT

☐ JPEG

☒ DOC

☒ PDF

☒ RTF

☒ HTML

☐ EXE

☐ BMP

1
балл

Практическая работа:

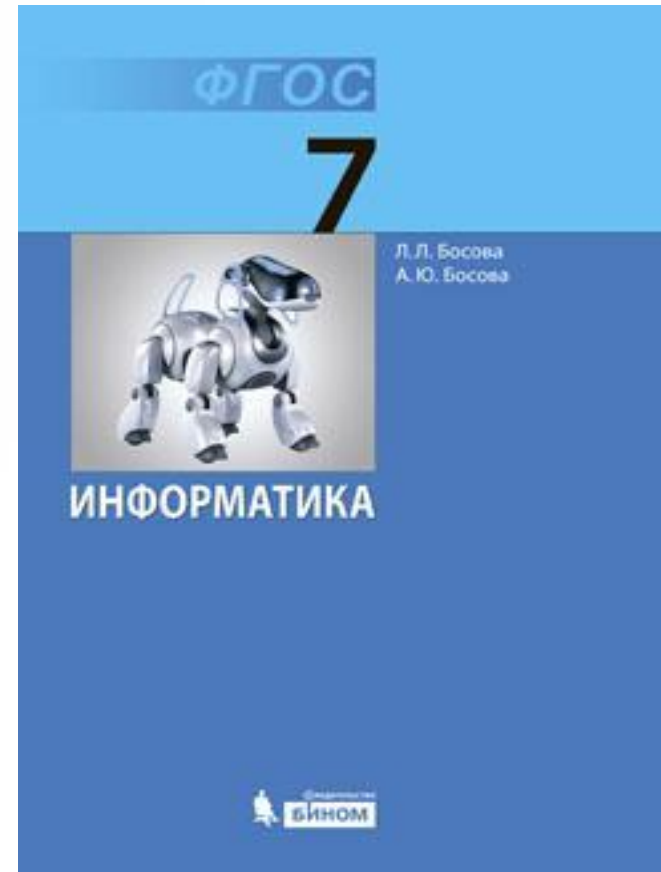
Учебник

с. 191

Задание 4.14

От 1до 3

баллов



Оценка за урок



Баллы	Оценка
1 - 2	2
3 - 4	3
5 - 6	4
7 и более	5

Использованные материалы



- Босова, А.Ю. Босова « Информатика 7 класс». Бином. 2013.
- Л.Л. Босова, А.Ю. Босова. Методическое пособие. 7 класс
- Л.Л.Босова, А.Ю. Босова. Электронное приложение. 7 класс
 - <http://mebelterem.ru/img/p/94-239-thickbox.jpg>
 - <http://im3-tub-ru.yandex.net/i?id=232196571-26-72&n=21>
 - http://www.vashzoo.ru/published/publicdata/U178838AMAX/attachments/SC/products_pictures/16mw.jpg
 - <http://im3-tub-ru.yandex.net/i?id=190301440-69-72&n=21>
 - <http://ru.wikipedia.org/wiki/>
 - <http://stroka.tomsk.ru/sitedata/79505.jpg>
 - <http://im6-tub-ru.yandex.net/i?id=47242574-57-72&n=21>
 - <http://wiki.iteach.ru/images/7/75/%D0%A5%D0%B0%D0%BF%D1%86%D0%BE%D0%B2.jpg>
 - <http://foto-banki.info/wp-content/uploads/2015/10/5-designer-things-1.png>
 - <http://fonts.jofo.ru/data/userfiles/419/images/428412-f19.gif>
 - <http://www.thedesignwork.com/wp-content/uploads/2011/10/Calligraphy-Fonts-02.jpg>
 - <http://my.biznet.ru/users/avatars/e77098e778.jpg>