


**EBSCO**

**RosettaStone** 

# Rosetta Stone

## Library Solution Plus



**South Ural  
State University**

National Research  
University

**Rosetta  
Stone** 



**Rosetta Stone** — программный продукт, предназначенный для обучения иностранным языкам.

## **30 языков и языковых вариантов**

- арабский, голландский, филиппинский (тагальский), греческий, индонезийский, японский, пушту, португальский (Бразилия), испанский (Испания), испанский (Латинская Америка), турецкий, китайский (мандарин), английский (США), английский (Великобритания), французский, иврит, ирландский, корейский, персидский (фарси), русский, суахили, урду, дари, немецкий, хинди, итальянский, латинский, польский, шведский, вьетнамский
- **5 уровней**
  - Приблизительно 50 часов обучения в рамках одного уровня
  - После окончания = B1 (Independent User; Threshold-Intermediate) согласно шкале CEFR (**Common European Framework of Reference for Languages**)
- **Неограниченный удаленный и мобильный доступ**

# Системные требования



- Система
  - Windows версия 7 или позднее, Mac OS X 10.9, iOS 9 или позднее; Android 4.4.2 или позднее
  - Internet Explorer 11, Chrome последняя версия, Edge последняя версия, Safari 8 или позднее, Firefox последняя версия
  - Flash— рекомендуется последняя версия
  - JavaScript активирован
  - 1GB RAM
  - 1024 x 768 расширение экрана

Обзор системных требований:

<http://www.rosettastone.com/lp/system-requirements/?section=eande>

- USB-гарнитура с микрофоном; наушники с микрофоном
- Мобильное приложение

# Версия для компьютера



Sign in with Google

Or

User ID

tpuni

Password

●●●●●●●●●●●●●●●●

Login

Shibboleth Login | OpenAthens  
Login

Supported Browsers

Recommended minimum screen  
resolution: 1024x768



Learn more about

[EBSCO Information Services Product & Services](#)

Пройдите по ссылке <http://search.ebscohost.com/>

## Select New Service

TOMSK POLYTECHNIC UNIVERSITY

---



EBSCOhost Research Databases



EBSCO Discovery Service



Rosetta Stone Library Trial Solution



Publication Finder Interface

**Далее выберите Rosetta Stone Library Solution**

First time user?

- 1.) Enter your e-mail address.
- 2.) Choose a password (must be at least 6 letters plus at least one number)

email@ebSCO.com

••••••••

Spanish (Latin America)

English (American)

French

German

Italian

Arabic

Chinese (Mandarin)

Dari

Dutch

English (British)

Filipino (Tagalog)

Greek

Hebrew

Hindi

Indonesian

Irish

Japanese

Korean

Latin

Rosetta Stone and EBSCO In

Library Solution with 30 different

© 1999

conditions.

Введите адрес вашей электронной почты, создайте пароль и выберите из предложенного списка язык, который вы хотите изучать.



Home

Change Password

Sign out

You're signed in as  
email@ebSCO.com

## Rosetta Stone® Language Learning Suite

Launch Rosetta Stone® Language Lessons Version 3

Contact Support



**НажмИТЕ на Launch Rosetta Stone  
Language Lessons Version 3**

Rosetta Stone and EBSCO Information Services have combined to offer your library the Rosetta Stone courses for 30 different languages.

Rosetta Stone support handles authentication (access) questions and issues for rosettastone.com, rosettastoneenterprise.com, and all other product support requests. They can be reached [HERE](#).

At this time, EBSCO support teams handle all authentication (access) questions and issues for ebscohost.com. They can be reached 24 hours a day during the week, and 9 AM-5 PM eastern on the weekend, via any of the below methods:

EBSCO Support Phone Number- 1-800-758-5995

EBSCO Support Email Form: <http://support.ebscohost.com/contact/askus.php>

EBSCO Support Email Address- [support@ebSCO.com](mailto:support@ebSCO.com)

If you need more information regarding reporting on Rosetta Stone activities, please consult this [article](#).



Choose the voice type that best describes your voice.



Adult Male



Adult Female



Child

This information is important for  
Rosetta Stone speech recognition.

Continue

Укажите тип вашего голоса – мужской, женский или детский, это необходимо для того, чтобы система лучше распознавала вашу речь при практических заданиях.

email@ebSCO.com

Choose Language:

Arabic

Chinese (Mandarin)

Dari

Dutch

English (American)

English (British)

Filipino (Tagalog)

French

Level 1

Level 2

Level 3





Level 4

Level 5

Continue

Укажите еще раз язык, который вы хотите изучать (необходимо выбрать тот же самый вариант, что и в первом случае) и уровень, с которого хотите начать изучение.

Select your course:

Description	Length
<b>Extended with Reading Intro</b> Reading Intro (Level 1 only) teaches characters and their sounds	
<b>Reading and Writing with Intro</b> Reading Intro (Level 1 only) teaches characters and their sounds	
<b>Reading and Writing Focus</b> Optimized for reading and writing skills	
<b>Extended</b> Optimized for additional practice of content and skills	
<b>Speaking and Listening Focus</b>	

 Apply Changes

Далее будет предложено на выбор несколько курсов с фокусом на развитие различных навыков – чтения, письма, разговорной речи или восприятия на слух. Выберите нужный и нажмите на **Apply Changes**.



Unit 1: Language Basics



Unit 2: Greetings and Introductions



Unit 3: Work and School



Unit 4: Shopping



Unit 1 &gt; Lesson 1

## Core Lesson

About 30 minutes

Start





Your selected course for Unit 1



После чего будет загружен выбранный курс и на экране отобразятся отдельные уроки.

Rosetta Stone English (British) Level 1 Unit 1 > Lesson 1 > Pronunciation

### Activate your microphone

1. If your browser is asking permission to access the microphone, grant permission now.
2. On the  tab, select both "Allow" and "Remember".
3. On the  tab, verify a microphone is listed and click "Close". If no microphone is listed, contact Customer Support.

OK

Adobe Flash Player Settings

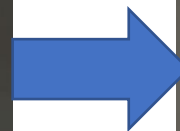
Microphone

Microphone (Realtek High Definition Au

Record Volume:

☐ Reduce Echo

Close





English (British) Level 1 Unit 1 > Lesson 1 > Pronunciation

### Microphone Setup ?

[Audio settings](#)

Put on your headset as illustrated. Click Continue to begin. At the tone please say: "1, 2, 3, 4, 5" in a normal speaking voice.

1, 2, 3, 4, 5 



Currently selected microphone:  
Microphone (2- Logitech USB Headset)

Cancel

Continue

Система запросит активировать ваш микрофон, необходимо произнести цифры вслух от 1 до 5 (можно на русском языке), чтобы позже программа распознавала ваш голос.



swimming



ming



swim



swim



ming



ming



swimming




Пример  
упражнения на  
произношение






It's easy to **repair** this bicycle.



It's difficult to **repair** this computer.



Пример  
упражнения на  
произношение

It's easy to **repair** this fence.



It's difficult to **repair** this car.



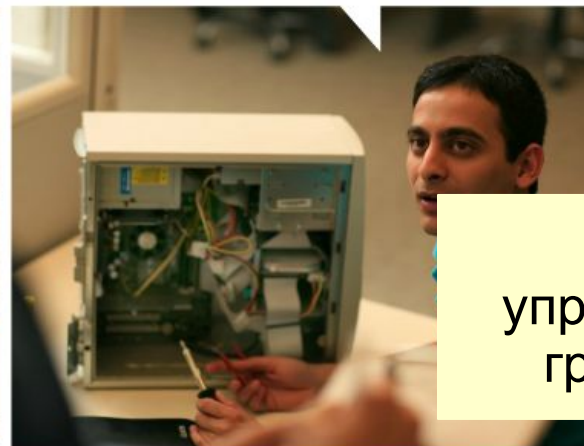


works

Does this computer work ?



No, it doesn't



Пример  
упражнения на  
грамматику

Do cameras work?



Yes, work.





a fence



a fence



a fence



Пример  
упражнения на  
пополнение  
словарного  
запаса



a garden



a garden



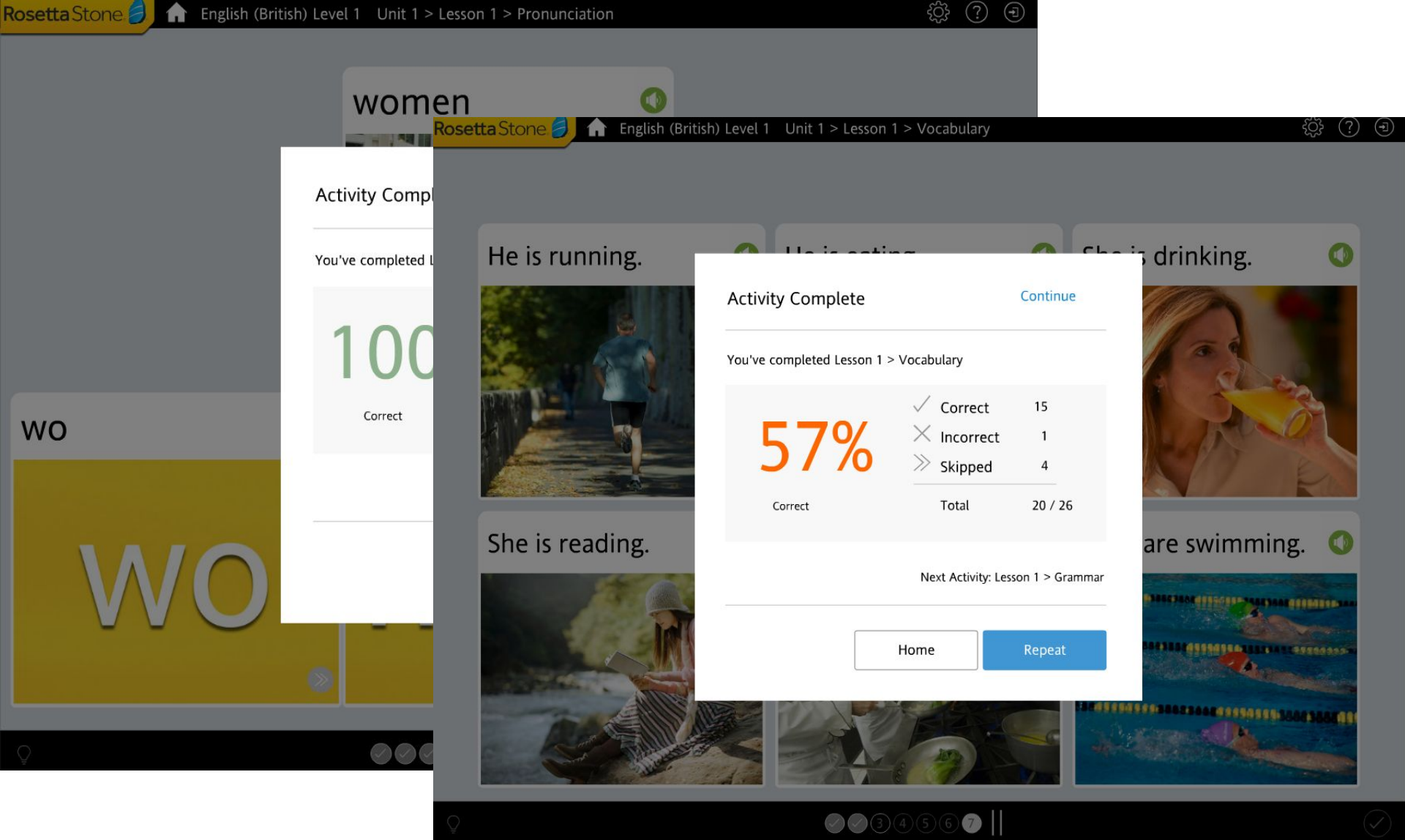
a swimming pool



Пример  
упражнения  
практики письма







После каждого пройденного урока, вы увидите свой результат. Вы можете повторить курс или перейти к следующим заданиям.

RosettaStone English (British) Level 1

Unit 1: Language Basics Unit 2: Greetings and Introductions Unit 3: Work and School Unit 4: Shopping

Unit 1 > Lesson 5  
**Milestone**  
62%  
September 4, 2018  
About 10 minutes  
Start

1 2 3 4 5 6 7 8 9 10 11 12 13 14 15 16 17 18 19 20 21 22 23 24 25 26 27 28 29 30 31 32 33 34 35 36 37 38 39 40 41 42 43 44 45 46 47 48 49 50 51 52 53 54 55 56 57 58 59 60 61 62 63 64 65 66 67 68 69 70 71 72 73 74 75 76 77 78 79 80 81 82 83 84 85 86 87 88 89 90 91 92 93 94 95 96 97 98 99 100

Your selected course

Explore all activities for

RosettaStone English (British) Level 1 Unit 1 > Milestone

Do you have a cup?

1 2 3 4 5 6 7 8 9 10 11 12 13 14 >>

После всех пройденных уроков, вам будет предложен урок "Milestone", включающий в себя задания по пройденному материалу. Во всех заданиях содержатся подсказки, поясняющие упражнение.

# Версия для мобильного устройства

# Мобильное приложение


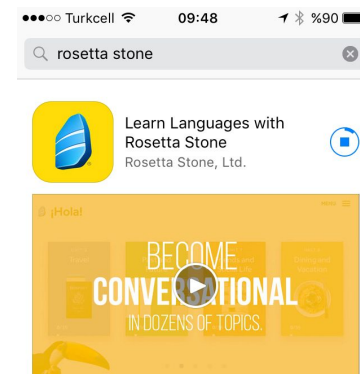
- 1) Загрузите приложение “Rosetta Stone: Learn Languages” из App Store или Play Store.

Примечание: НЕ открывайте его.

- 2) Откройте веб-браузер



- 3) Нажмите URL-адрес Rosetta Stone со своей веб-страницы библиотеки.





# Мобильное приложение

4) Введите имя пользователя, пароль и выберите язык, который хотите изучать.

The screenshot shows the registration interface of the Rosetta Stone mobile application. At the top, it asks 'First time user?' and provides two instructions: '1.) Enter your e-mail address' and '2.) Choose a password (must be at least 6 letters plus at least one number)'. Below these instructions are two input fields. The first field contains the email address 'email@ebSCO.com'. The second field is a password field represented by ten dots. Below the password field is a dropdown menu for selecting a language. The dropdown is currently open, showing a list of languages. 'English (British)' is highlighted in blue. Other visible languages include Spanish (Latin America), English (American), French, German, Italian, Arabic, Chinese (Mandarin), Dari, Dutch, Filipino (Tagalog), Greek, Hebrew, Hindi, Indonesian, Irish, Japanese, and Korean. The background of the app interface is dark and blurred, showing some text like 'Rosetta Stone and EBSCO Int...' and 'Library Solution with 30 different...'. The bottom of the screen shows a copyright notice '© 1999'.

First time user?  
1.) Enter your e-mail address.  
2.) Choose a password (must be at least 6 letters plus at least one number)

email@ebSCO.com

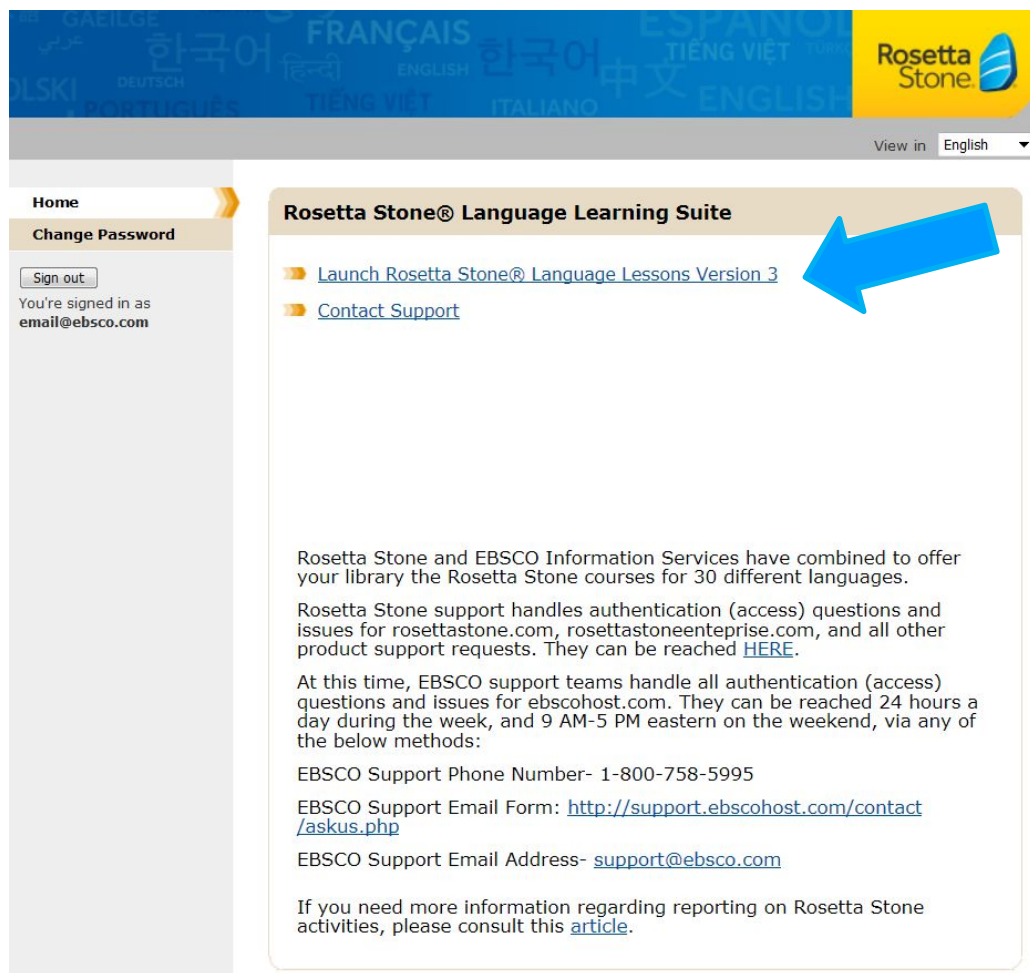
.....

Spanish (Latin America)  
English (American)  
French  
German  
Italian  
Arabic  
Chinese (Mandarin)  
Dari  
Dutch  
English (British)  
Filipino (Tagalog)  
Greek  
Hebrew  
Hindi  
Indonesian  
Irish  
Japanese  
Korean

Rosetta Stone and EBSCO Int...  
Library Solution with 30 different...  
© 1999  
onditions.

# Мобильное приложение

## 4) Запустите приложение Rosetta Stone.



The screenshot shows the Rosetta Stone Language Learning Suite web interface. The top navigation bar includes the Rosetta Stone logo and a language selection dropdown set to 'English'. The left sidebar contains links for 'Home', 'Change Password', and 'Sign out', along with a confirmation message: 'You're signed in as email@ebSCO.com'. The main content area is titled 'Rosetta Stone® Language Learning Suite' and features two links: 'Launch Rosetta Stone® Language Lessons Version 3' and 'Contact Support'. A large blue arrow points to the first link. Below the links, there is a paragraph of text explaining the partnership between Rosetta Stone and EBSCO, followed by contact information for support, including a phone number, an email form link, and an email address. A final paragraph advises users to consult an article for more information on reporting activities.

**Rosetta Stone® Language Learning Suite**

- Launch Rosetta Stone® Language Lessons Version 3
- Contact Support

Rosetta Stone and EBSCO Information Services have combined to offer your library the Rosetta Stone courses for 30 different languages.

Rosetta Stone support handles authentication (access) questions and issues for rosettastone.com, rosettastoneenterprise.com, and all other product support requests. They can be reached [HERE](#).

At this time, EBSCO support teams handle all authentication (access) questions and issues for ebscohost.com. They can be reached 24 hours a day during the week, and 9 AM-5 PM eastern on the weekend, via any of the below methods:

EBSCO Support Phone Number- 1-800-758-5995

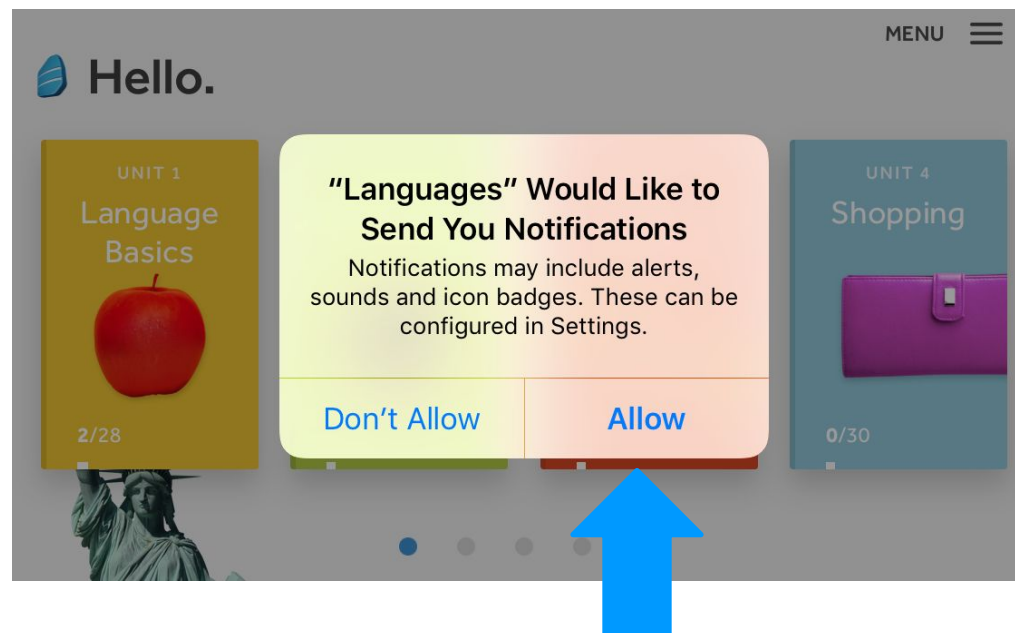
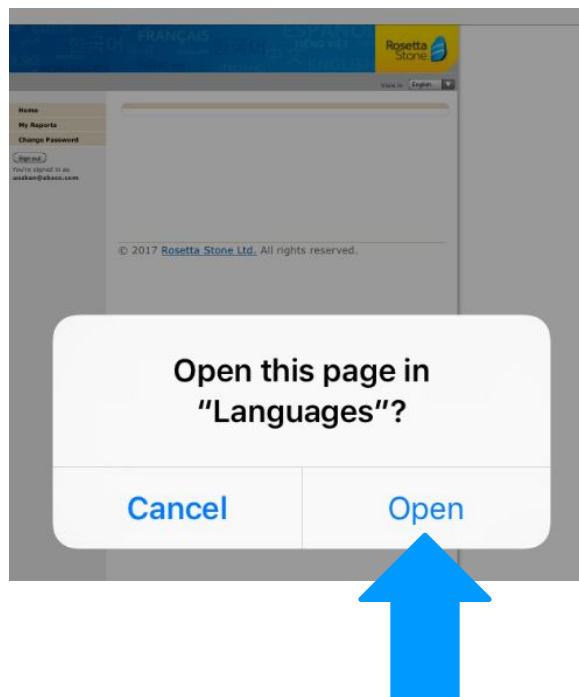
EBSCO Support Email Form: <http://support.ebscohost.com/contact/askus.php>

EBSCO Support Email Address- [support@ebSCO.com](mailto:support@ebSCO.com)

If you need more information regarding reporting on Rosetta Stone activities, please consult this [article](#).

# Мобильное приложение

5) Откройте приложение и разрешите уведомления.



# Мобильное приложение



MENU 

UNIT 1

Language  
Basics



2/28

UNIT 2

Greetings and  
Introductions



0/28

UNIT 3

Work and  
School



0/30

UNIT 4

Shopping



0/30





С помощью программы Rosetta Stone Library Solution обучающиеся проходят один уровень изучения языка примерно за 50 часов.

Library Solution

При условии пяти 30-минутных занятий в неделю, уровень может быть пройден всего за 20 недель.

### Полезные советы:

- **Занимайтесь каждый день по чуть-чуть**  
Rosetta Stone рекомендует ежедневные 30-минутные занятия как наиболее эффективные
- **Выделите время для занятий в вашем ежедневном расписании**  
Это будет напоминать вам о получасовых занятиях и поможет сделать привычкой изучение языка с программой Rosetta Stone
- **Найдите партнёра для изучения языка**  
Это прекрасный способ практиковаться в использовании новых слов
- **Погружайтесь в ваш новый язык**  
Ищите возможности попрактиковаться помимо обучения с нашей программой – слушайте песни или новости на новом языке, читайте, смотрите фильмы
- **Используйте мобильное приложение**  
Чтобы отсутствие доступа к компьютеру не ограничивало возможность занятий, используйте мобильное приложение Rosetta Stone

