




**Интеллектуальная система автоведения
грузового поезда с распределенной
тягой**

ИСАВП-РТ

Клавиатура и меню

Экран и клавиатура



Назначение клавиш


«ПУСК»

Вкл/выкл. автоведения

«Нет!» - отмена ввода,
выход
*переход в Главное меню
или Основной экран*

Цифры для:
ввода значений или
выбора пункта

Для **быстрого
перехода** нажать * и
цифру



«Да!» - подтверждение
ввода или вход

Стрелки для
перемещения по экрану:
вверх-вниз,
вправо-влево

Удалить
символ или строку

Основной экран системы

После включения системы и ее загрузки появляется **Основной экран системы**, который дает исчерпывающую информацию о текущем состоянии автоведения.

Главное меню>Настройки>Координата

```
Вставьте картридж !  
к:236.2      08:28:44  
с:0.0        [???] ===  
р: [выкл]    <выкл>
```

```
о:70>80*234.5  
[А.Ц...]НАЖМИТЕ ПУС  
???:2200м  
установка: 450А<!620А
```

Нажмите клавишу «F»,
что бы перейти к
Главному меню для
проведения тестов или
изменения настроек

Меню системы

Информация в системе автоведения разделена по пунктам (меню), как это организовано, например в мобильном телефоне.

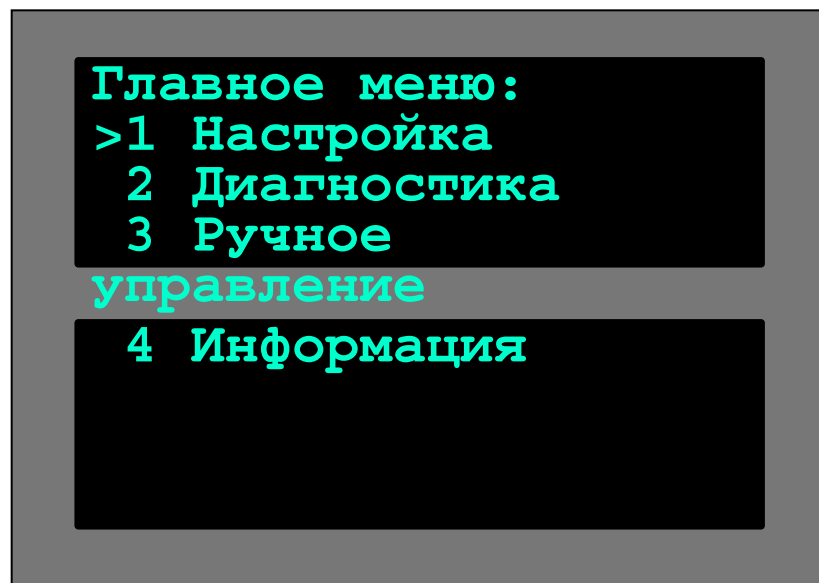
Главное меню

— Название меню

Курсор

/ Показывает, какой пункт сейчас выбран и будет раскрыть, если нажать клавишу «М» - ввод

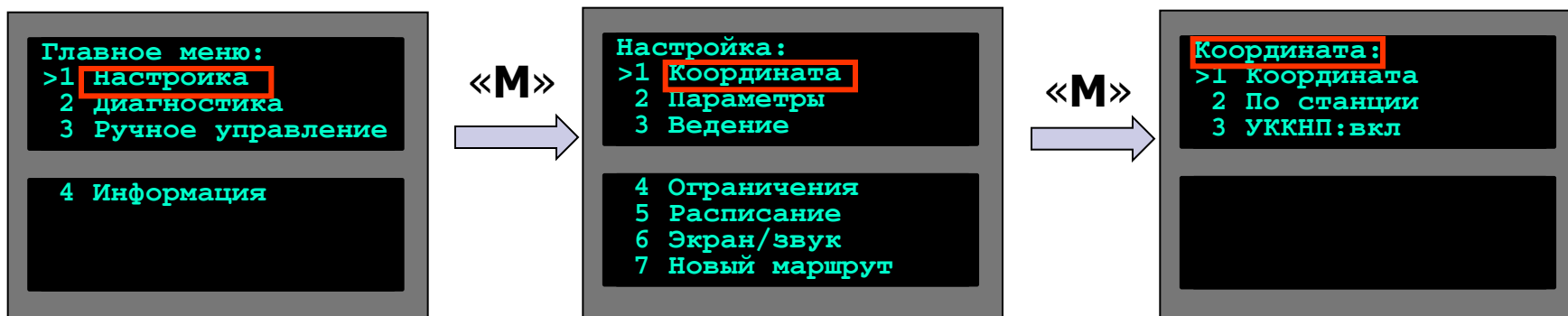
Номер пункта меню и его название



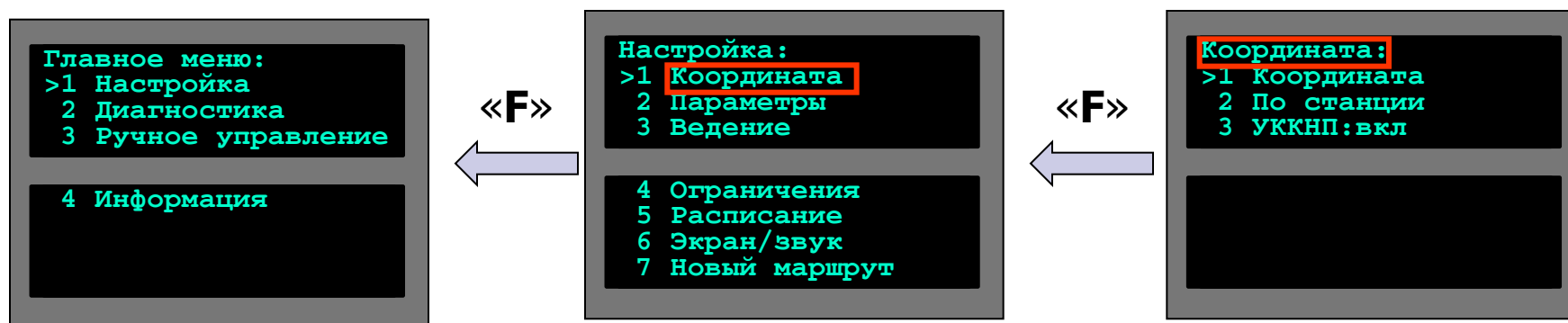
Что бы попасть сюда из Основного экрана, нажмите клавишу «F»

Работа с меню

Что бы открыть пункт поставьте курсор к нужной строке и нажмите клавишу «**M**»

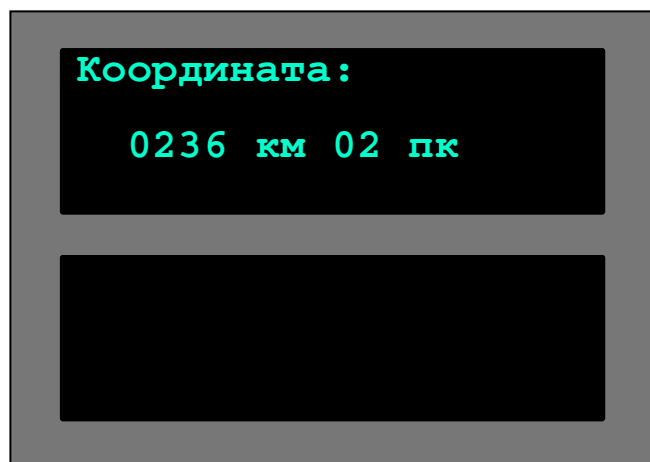


Что бы выйти из пункта и вернуться к предыдущему меню нажмите клавишу «**F**»



Редактирование

Открывая один пункт за другим Вы неизменно придете к главному – окну просмотра или... окну редактирования данных, например такому:



Координата:

0236 км 02 пк

Клавиша «**М**»

Запомнить

Клавиша «**F**»

Отменить

- Для переключения между вводимыми параметрами (здесь «км» и «пк») в окне нажимайте **клавиши-стрелки**
- Цифры вводите как обычно цифровыми клавишами
- Когда все готово нажмите клавишу «**М**» - данные будут сохранены и появится предыдущее окно
- ... или нажмите клавишу «**F**» - и все изменения будут забыты и отобразится предыдущее окно



Конец

P.S.: И не забудьте! Для переключения
между Главным меню и Основным экраном
надо нажать клавишу «**F**»