

Финал правки

Смотри, многие моменты пересмотрели, и решили сделать изменения исходя с звуковой дорожки, и кадры под нее.

Все в слайдах.

Основные перемены это

1. Голос оригинала сделать тише на 15-20% - так что бы он не сливался с дорожкой.
2. Вырезаем конец последние 15 сек. В 3.14 Конец видео. Текст и кадр удаляем.



Тод Мейер

Отдел разработки метеостанций



[Главная страница](#)[Настройки](#)[Просмотр штормовых сообщений](#)[Контролируемые места](#)[Информационная панель](#)[Погода](#)[Местный прогноз](#)[Глобальный прогноз погоды](#)[«Spray Outlook»](#)[«Field Outlook»](#)[Архив погоды](#)[Датчики почвы](#)[Слайд-шоу](#)[Избранное](#)

Выберите место

Data Agro Demo

[Сохранить текущее по умолчанию](#)[Управлять местоположением](#)

Погода сейчас

[Добавление слайдов](#)

Переменная облачность

Наблюденный на DataAgro-Demo, UP (DI7257)
Вт 17:30 EEST

Температура 27,2 °C

По ощущению 26,7 °C

Ветер СЗ в 8 км/ч

Точка росы 10,6 °C

Влажность 36 %

Облачность -

Температура почвы 29,4 °C

Влажность почвы 0 %

Ветер Монитор


[Добавление слайдов](#)

В данный момент ветер в 21 км/ч

Предупреждение

[Изменение настроек](#)

Местный прогноз

[Добавление слайдов](#)[больше деталей](#)[больше деталей](#)

Сегодняшнее наблюдение за погодой

[Добавление слайдов](#)

Температура (Низкий/Высокий) 15,6 °C | 27,8 °C

По ощущению (Низкий/Высокий) 15,6 °C | 27,2 °C

Влажность (Низкий/Высокий) 32 % | 67 %

Ветер (Максимальный) 14 км/ч

Порыв ветра (Максимальный) 27 км/ч

Точка росы (Средний) 10,0 °C

Осадки (Количество жидкости) 0,0 мм

[больше деталей](#)

Вчерашнее наблюдение за погодой

[Добавление слайдов](#)

Температура (Низкий/Высокий) 16,7 °C | 28,3 °C

По ощущению (Низкий/Высокий) 16,7 °C | 28,3 °C

Влажность (Низкий/Высокий) 37 % | 70 %

Ветер (Максимальный) 11 км/ч

Порыв ветра (Максимальный) 26 км/ч

Точка росы (Средний) 11,7 °C

Осадки (Количество жидкости) 0,0 мм

Дни с потеплением 12,2 °C

[больше деталей](#)

Калькулятор накопления

Начало: 01.01.2019



Конец: 26.08.2019



Дни с потеплением 1311,7 °C

Осадки 175,4 мм

ЕТ (справ.) 689,86 мм

[Вычислить](#)[Вычислить](#)

DNT "Метеостанция"

Запись агрономических и погодных данных

Полная история погоды

Гиперлокальный прогноз погоды



02:03

-01:23





Главная страница ▾

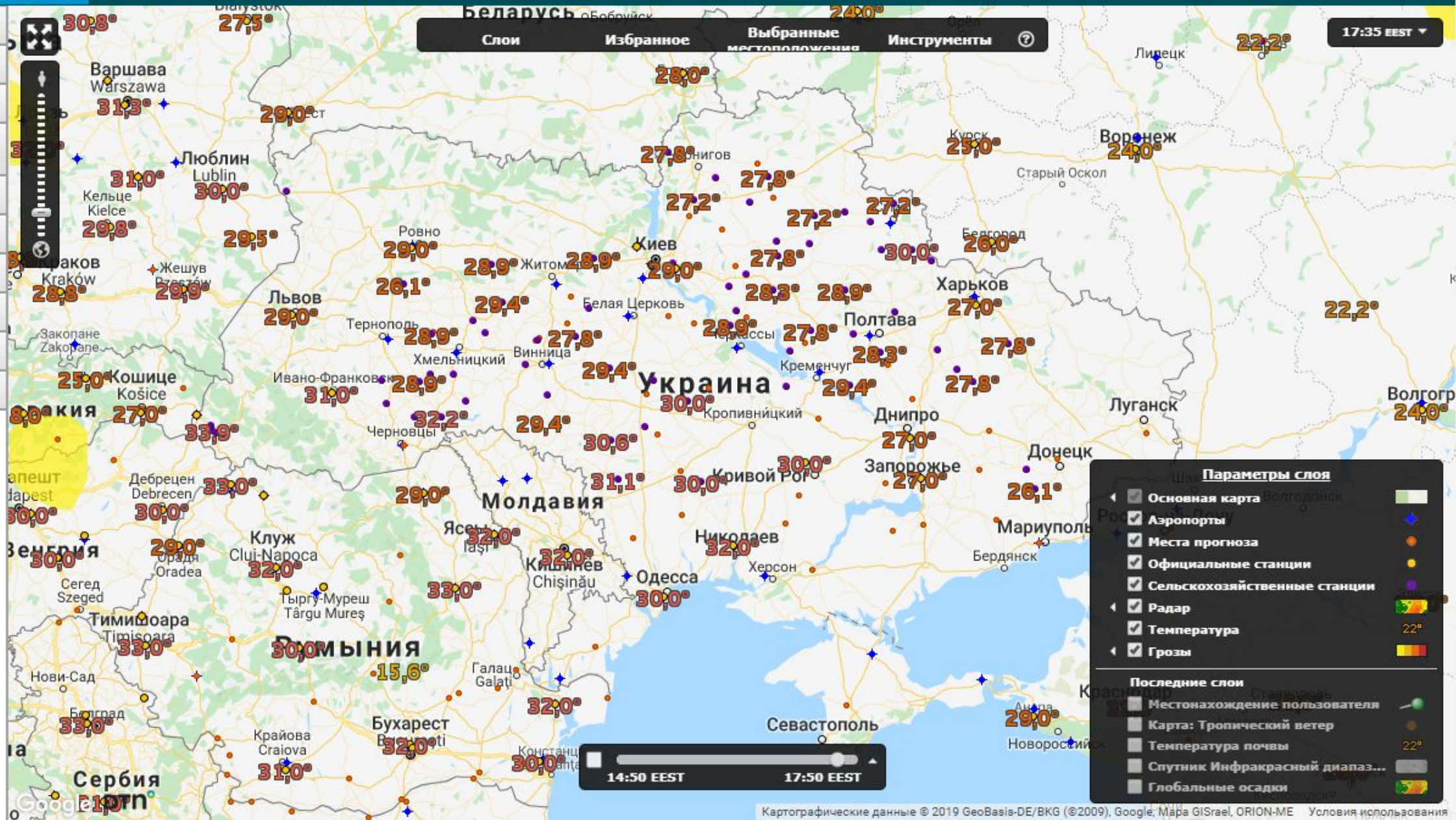
Настройки

⚠️ Просмотр штормовых сообщений

⚠️ Контролируемые места

17:35 EEST ▾

- Информационная панель
- Погода
- Местный прогноз
- Глобальный прогноз погоды
- «Spray Outlook»
- «Field Outlook»
- Архив погоды
- Датчики почвы
- Слайд-шоу
- Избранное



Главная страница ▾

Настройки

⚠ Просмотр штормовых сообщений

⚠ Контролируемые места

Информационная панель

Погода

Местный прогноз

Глобальный прогноз
погоды

«Spray Outlook»

«Field Outlook»

Архив погоды

Ежедневный архив

Ежемесячный архив

Датчики почвы

Слайд-шоу

Избранное

Посуточная история погоды Data Agro Demo

Календарь: 26.08.2019



Перейти

Data Agro Demo ▾




Печать

ПОСУТОЧНАЯ ИСТОРИЯ

ПОЧАСОВАЯ ИСТОРИЯ

DataAgro-Demo (DI7257) для 26 августа 2019 г.

Час	Температура (°C)	Точка росы (°C)	Относительная влажность (%)	Осадки (мм)	Ветер (км/ч)	Условия	Температура почвы (°C)	Влажность почвы (%)
0:00 EEST	19,8	12,8	64	0,0	ССВ в 8	Ясно	26,1	0,0
1:00 EEST	19,3	12,6	65	0,0	ССВ в 10	Ясно	25,6	0,0
2:00 EEST	18,7	12,2	66	0,0	СВ в 8	Ясно	25,0	0,0
3:00 EEST	17,9	11,7	67	0,0	СВ в 8	Ясно	24,4	0,0
4:00 EEST	17,1	11,4	69	0,0	СВ в 8	Ясно	24,4	0,0
5:00 EEST	16,6	11,1	70	0,0	СВ в 5	Ясно	23,9	0,0
6:00 EEST	16,8	10,9	68	0,0	СВ в 8	Ясно	23,9	0,0
7:00 EEST	18,0	11,3	65	0,0	СВ в 8	Ясно	23,3	0,0
8:00 EEST	20,4	11,9	58	0,0	ВСВ в 5	Ясно	23,3	0,0
9:00 EEST	23,1	12,4	51	0,0	слаб	Ясно	23,9	0,0
10:00 EEST	25,1	12,0	44	0,0	СВ в 5	Ясно	25,0	0,0
11:00 EEST	25,6	12,1	43	0,0	СВ в 10 Порыв 26	Ясно	25,6	0,0
12:00 EEST	26,6	12,3	41	0,0	ВСВ в 5	Ясно	26,7	0,0
13:00 EEST	27,0	12,3	40	0,0	СВ в 10	Ясно	27,8	0,0
14:00 EEST	27,4	12,2	39	0,0	ВСВ в 5	Ясно	28,9	0,0
15:00 EEST	27,8	11,8	37	0,0	слаб	Ясно	30,0	0,0
16:00 EEST	27,8	12,2	38	0,0	В в 5	Ясно	30,6	0,0
17:00 EEST	27,7	12,1	38	0,0	СЗ в 5	Ясно	30,6	0,0
18:00 EEST	26,8	11,7	39	0,0	С в 5	Ясно	30,0	0,0
19:00 EEST	24,6	12,2	46	0,0	слаб	Ясно	29,4	0,0
20:00 EEST	22,8	11,2	48	0,0	слаб	Ясно	28,3	0,0
21:00 EEST	21,6	11,0	51	0,0	ССВ в 5	Ясно	27,8	0,0
22:00 EEST	21,1	10,3	50	0,0	ССВ в 5	Ясно	27,2	0,0
23:00 EEST	20,6	10,4	52	-	ССВ в 8	Ясно	26,7	0,0

[Главная страница](#)[Настройки](#) ▼ [Просмотр штормовых сообщений](#) [Контролируемые места](#)[Места](#)[Место контроля](#)[Штормовые сообщения](#)[Пороги прогноза](#)[Главная страница
настройки](#)[Учетная запись](#)[Настройки слайд-шоу](#)[Предпочтения](#)

Настройки порога

Предельные значения указанные ниже, относятся одновременно к почасовому прогнозу и графическому отображению прогноза.
Сохранить изменения, чтобы применить новые настройки.

Параметр	Правило	Значение	Включить
Температура (°C)	<input type="text" value=">="/> ▼	<input type="text" value="20"/>	<input checked="" type="checkbox"/>
Температура по ощущению (°C)	<input type="text" value="<="/> ▼	<input type="text" value="0"/>	<input checked="" type="checkbox"/>
Скорость/Порывы ветра (км/ч)	<input type="text" value=">="/> ▼	<input type="text" value="16"/>	<input checked="" type="checkbox"/>
Точка росы (°C)	<input type="text" value=">="/> ▼	<input type="text" value="24"/>	<input checked="" type="checkbox"/>
Влажность (%)	<input type="text" value=">="/> ▼	<input type="text" value="90"/>	<input checked="" type="checkbox"/>
Вероятность осадков (%)	<input type="text" value=">="/> ▼	<input type="text" value="20"/>	<input checked="" type="checkbox"/>
Сумма осадков (мм)	<input type="text" value=">="/> ▼	<input type="text" value="2,5"/>	<input checked="" type="checkbox"/>
Вероятность низовой метели/заносов	<input type="text" value=">="/> ▼	<input data-bbox="1072 753 1210 782" type="text" value="Средний"/> ▼	<input checked="" type="checkbox"/>
24 час Общее накопление снега (см)	<input type="text" value=">="/> ▼	<input type="text" value="0,3"/>	<input checked="" type="checkbox"/>
Температура почвы (°C)	<input type="text" value="<"/>	<input type="text" value="10"/>	<input checked="" type="checkbox"/>
Температура почвы (°C)	<input type="text" value=">"/>	<input type="text" value="35"/>	<input checked="" type="checkbox"/>
Влажность почвы (%)	<input type="text" value="<"/>	<input type="text" value="15"/>	<input checked="" type="checkbox"/>
Влажность почвы (%)	<input type="text" value=">"/>	<input type="text" value="45"/>	<input checked="" type="checkbox"/>

[Сохранить изменения](#)