

# СКЕТЧИНГ

---

Рожкова Ольга Викторовна

# Скетчинг


- - это техника рисования быстрых рисунков. Происхождение слова "скетчинг" объясняется от английского слова "sketch" – этюд, **зарисовки, набросок**, «рисовать эскизы», «делать наброски».



Техника скетчинга основана на том, что **рисунок выполняется в довольно быстром темпе**. Техника скетчинга давно используется как основной инструмент для дизайнеров и тех, кому нужно быстро донести свои мысли и идеи другим с помощью рисунка.



● В академическом рисунке и живописи скетч - это эскиз для будущей работы, подбор цветовой гаммы и композиции. В настоящее время направление скетчинга выросло и его уже относят к одному из самостоятельных художественных направлений в современном искусстве.



● Принципы работы скетчинга - это передача первых впечатлений за короткий интервал времени. Материалы используемые для скетча - это маркеры на спиртовой основе, акварель, цветные карандаши, линеры и другие подручные материалы.



# Направления:скетч-иллюстрация

ТЕМА 1700


ТЕМА 1702

## Хюгге

Хюгге — это такое ощущение жизни. Но для того, чтобы его испытать, в принципе можно не обязательно быть датчанином. Это ощущение можно так сказать и маленьким ребенком дома у горящего огня в кругу друзей, выпить чай с конфетками, а на одном изайт гуглбл журнальчике Чувство маленького островка тепла и тепла жизни бурного житейского моря, а именно, во-первых, еще более драгоценного счастья — это, например, сделать уютный коврик. Но именно сказочными догадками воспринимать его и реалити-государственной философии, да еще и описать его в этом мире — как бы Майкла Бэнкс (он же автор знаменитой фантаски «Сонет»). Скандинавское счастье стало бестселлером 2008 года. В ней авторство,



и эстетическими рекомендациями и кулинарными рецептами помогут вам сделать уютнее в том, как спланировать, спланировать и украсить уютные: как его готовить, с чем есть, как в соответствии с его правилами обозначать квартиру (или в каком случае не забыть про свечи, подушки и бутылочки с маслом). Благодаря этой книге вы узнаете о том, что такое датчане — самые счастливые люди на земле, почему они не за что не будут изобретать на работе или учиться и учиться, а также — почему с ними трудно подружиться. Но если уж подружиться — тогда чай с конфетками, или за одним и тем же столом у горящего огня не даст вам себя долго ждать!



## Тильда

Рассмотревшие скандинавские дни обильно иллюстрированы с маленьким иллюстрированным. Норвежские тильды — это игрушки с глазами-бусинками существуют с 1900 года. Многие из них созданы Тильдой Фоксманн, которой на тот момент было всего 23 лет, сделала свою первую куклу и выпустила две книги о ней: «Тильда. Рождество» и «Тильда. Пасха». И вскоре под торговой маркой Tilda стали выпускаться не только куклы-девушки в сказочных платьях, но и фигурки зверушек, животных, тропических фруктов. И чем больше любил детей и куклам-тильдам! По-прежнему, они являются популярными игрушками и украшениями интерьера. Но теперь, на рынке уже появились и другие тильды, которые созданы другими людьми. И сейчас любимицей многих взрослых и ребенка, а также более удачливые создают дома маленькие тильды на продажу или участвуют в рождественских выставках.


# Food-иллюстрация



# Флористический (ботанический)



# Интерьерный



# Архитектурный (городской)



# Travel



# Fashion-иллюстрация





# Ландшафтный



# Lifestyle



# Скетч-портрет



- во время рисования скетч-иллюстраций все фигуры и формы упрощаются и стилизуются, поэтому не бойтесь, если у вас не получится



# Предлагаю зарисовать лимон

Для работы можно использовать карандаши, фломастеры, акварель, мелки, гелевую ручку.

