



Яндекс

дневник ру



Найти

ПОИСК

КАРТИНКИ

ВИДЕО

КАРТЫ

МАРКЕТ

НОВОСТИ

ПЕРЕВОДЧИК

ЕЩЁ

**Дневник.ру**

dnevnik.ru ▾

Возможность составлять расписания уроков, вести электронный журнал или **дневник**, составлять отчеты о выполнении заданий и др. Общение учителей и учеников. Заявка на подключение.

📍 Россия, Санкт-Петербург, Петроградская набережная, 36А · м. Выборгская · +7 (812) 490-70-41

Возможности

Дневник.ру – закрытая информационная система со...

Поддержка

АИС «Дневник.ру» ежедневно с 9:00 - 21:00 (по московскому времени)...

**Дневник.ру :: Dnevnik.ru | ВКонтакте**

vk.com > dnevnikru ▾



Россия, Дневник.ру – бесплатная закрытая образовательная сеть...

Нашлось

874 тыс. п

[Дать объя](#)



О компании

Возможности

Партнёрам

Поддержка

Войти

Подключить ОО

Дневник.ру — единая образовательная сеть, которая делает образование в России эффективным и доступным!

Преподавателям

Получите доступ к передовым технологиям автоматизации учебного процесса, инструментам онлайн - образования и современным способам общения с родителями.

Подробнее



Преподавателям



Родителям



Учащимся



Госорганам





[О компании](#)

[Возможности](#)

[Партнёрам](#)

[Поддержка](#)

[Войти](#)

Войти в Дневник.ру

[Не зарегистрированы?](#)

Логин

Вводим логин

Пароль

**Вводим пароль и
нажимаем «Войти»**

Войти

 Забыли логин или пароль? [Восстановите доступ.](#)

Нажимаем!



Личный счёт



Бабикова Н.Н. 
Сотрудник

Помощь
Выход

МОЯ СТРАНИЦА

ОБЩЕНИЕ

ОБРАЗОВАНИЕ

ПРИЛОЖЕНИЯ

Профиль Сообщения Почта Календарь Объявления Друзья Группы События Блог Файлы



Microsoft Office Online в Дневник.ру!

Необходимо редактировать документы и файлы в режиме «online»? Такая возможность появилась и в Дневник.ру! Оцените все возможности **совместной работы с документами прямо в браузере**.

Подробнее

Панель управления

 Профиль

Настройки

 Сообщения

11 сообщений
2 новых приглашения

 Друзья ³

Найти друзей

 Группы ⁰

Найти группу
Создать группу

 Блог


Создать заметку

 Файлы

Загрузить файлы

 Приложения



Как упростить работу с электронными журналами? Заполняйте журналы быстрее с новыми сервисами для учителей от Дневник.ру 

 Мои классы

 Моё расписание

 Домашние задания

Сообщения

- Необходимо загрузить свою фотографию

Календарь



Личный счёт



Бабикова
Сотрудник

МОЯ СТРАНИЦА

ОБЩЕНИЕ

ОБРАЗОВАНИЕ

ПРИЛОЖЕНИЯ

Рабочий стол

Моя школа

Мои классы

Расписание

Журналы

Отчеты

Домашние задания

КТП

Учител



Microsoft Office Online в Дневник.ру!

Необходимо редактировать документы и файлы в режиме «online»? Такая возможность появилась и в Дневник.ру! Оцените все возможности **совместной работы с документами прямо в браузере**.

Подробнее

Рабочий стол

МОЯ СТРАНИЦА

ОБЩЕНИЕ

ОБРАЗОВАНИЕ

ПРИЛОЖЕНИЯ

Рабочий стол

Моя школа

Мои классы

Расписание

Журналы

Отчеты

Домашние задания

КТП

МОУ "СОШ "ТЦО"

Журналы



Календарно-тематическое планирование

Узнайте, как автоматически заполнять поурочное планирование

Журналы

Поурочное планирование

Результаты ЕГЭ и ОГЭ



2016/2017 учебный год

Текущий год

Просмотр

Печать

Экспорт

2

3

4

5

6

7

8

9

10

11

2-а

3-а

4-а

5-а

6-а

7-а

8

9 А

10

11

2-б

3-б

4-б

5-б

6-б

7-б

9 Б

2-в

3-в

4-в

5-в

3-г

Выбираем нужный нам класс.
Нажимаем на соотв.цифру.



Класс 8

Журнал за день

<Пред След>

Июнь 2017

Пн	Вт	Ср	Чт	Пт	Сб	Вс
			1	2	3	4
5	6	7	8	9	10	11
12	13	14	15	16	17	18
19	20	21	22	23	24	25
26	27	28	29	30		

Журнал за неделю

<Пред След>

Июнь 2017

№ нед.	Пн	Вт	Ср	Чт	Пт	Сб	Вс
22	29	30	31	1	2	3	4
23	5	6	7	8	9	10	11
24	12	13	14	15	16	17	18
25	19	20	21	22	23	24	25
26	26	27	28	29	30	1	2

Журнал предмета

- Музыка
- ОБЖ
- Обществознание
- Рус. литература
- Рус. язык
- Технология
- Физика
- Физкультура
- Химия

Выбираем из списка свой предмет.

Физика 2016/2017 учебный год

Учитель: Людмила Владимировна Бабикова

Класс: 8 Предмет: Физика

Период: 1 четверть 2 четверть 3 четверть 4 четверть Год: Итоговые

Выставляем
оценки.

		4 четверть											
		Апрель											
		06	13	13	20	20	27	27	04	04	11	11	18
		ОТВ	ОТВ	ОТВ	ОТВ	ОТВ	ОТВ	ОТВ	ОТВ	ОТВ	ОТВ	ОТВ	ОТВ
1	Басков Кирилл	3		4	3	3	4	3	3	4	5	3	4
2	Белоножко Софья	3		5	5	4	4	5	5		3	3	
3	Варшавский Леонид	3		2	4	2	3	5	5			2	5
4	Войнова Полина	4		4	3	4	4	3	3	5	5	4	
5	Денисов Матвей	4		5	4	5		3	3	5	5		4
6	Дмитриев Даниил	5	5	2	4	2	4	2		5	5	5	5
7	Зайцева Елизавета	5	5	3	4	3	3	4		5	5	5	5
8	Иванов Александр	4		4	4	5	5	4	3	5	5	5	4
9	Иванов Павел	3		3	4	3	4	3	3	5	5	5	5
10	Кокорева Екатерина	4		4	4	2	4	4		5	5	5	5



4 четверть							
24	24	25	26	02	03	10	
ОТВ	ОТВ	ОТВ	ОТВ	ОТВ	ОТВ	ОТВ	ОТВ

Нажимаем на «25» для того, чтобы открыть страницу урока за 25 число

1 Басков Кирилл

2 Белоножко Софья

3 Варшавский Леонид

4 Войнова Полина

5 Денисов Матвей

6 Дмитриев Даниил

7 Зайцева Елизавета

8 Иванов Александр

9 Иванов Павел

10 Кокорева Екатерина

МОЯ СТРАНИЦА

ОБЩЕНИЕ

ОБРАЗОВАНИЕ

ПРИЛОЖЕНИЯ

Рабочий стол

Моя школа

Мои классы

Расписание

Журналы

Отчеты

Домашние задания

МОУ "СОШ №1" - Расписание уроков > 8 (2016/2017)

Страница урока

Детали урока

Редактировать

Учитель

Предмет: **Алгебра**
Дата: **25 апреля 2017, 2 урок**
Кто приходит: **8**
Кабинет: **-**
Тема урока: **gkj**
Описание урока: **-**



Баби...

ДЗ к следу
Журнал ур
Журнал ур
Журнал пр
Поурочное

Файлы

Прикрепить файлы

Выберите файл Файл не выбран

Допустимые форматы файлов: jpg (jpeg), gif, png, mp3, doc (docx), xls (xlsx), ppt (pptx), txt, rtf, pdf, odt, odp, ods, odg, zip, rar, tar, gz, bz2, epub, mobi, fb2.

Загрузить

Домашние задания

Добавить ДЗ

Описание

Выполнение

Статус

50.4 1827.1850

20 0 0 0

Всего

Домашние задания

Файлы

Прикрепить файлы

Выберите файл Файл не выбран



Допустимые форматы файлов: *jpg (jpeg), gif, png, mp3, doc (docx), xls (xlsx), ppt (pptx), txt, rtf, pdf, odt, odg, odp, ods, odg, zip, rar, tar, gz, bz2, epub, mobi, fb2.*

Загрузить

Журнал предмета
Поурочное планирование



Домашние задания

Добавить ДЗ

Описание		Выполнение			Статус		
ДЗ-1	1027, 1059	30	0	0	Выдано		
Выполнение: в работе, выполнено, проверено/закрыто							

Работы на уроке

Добавить работу

Описание			
ОТВ	Ответ на уроке		

? Дополнительная информация по заполнению журнала

Журнал

Урок проведен.

№	Список учеников	Присутствие	Дом. задания	Работы на уроке
			ДЗ-1	ОТВ

Класс (8)

Кликаем на
значок
«редактировать»



Личный счёт



Бабикова Н.Н.
Сотрудник

Помощь
Выход

МОЯ СТРАНИЦА

ОБЩЕНИЕ

ОБРАЗОВАНИЕ

ПРИЛОЖЕНИЯ

Рабочий стол

Моя школа

Мои классы

Расписание

Журналы

Отчеты

Домашние задания

КТП

Учительская

2 урок, 25 апреля 2017, Алгебра > Страница работы на уроке

Редактирование работы на уроке

Тип работы

ОТВ - Ответ на уроке

Вид оценки

Устный ответ

Тестирование

☐ Добавить тест

Описание работы

Удалить работу



Измените тип и описание работы, если это необходимо.

Нажимаем на стрелочку.

Сохранить

или вернуться на страницу работы на уроке

Выбираем вид работы.

2 урок, 25 апреля 2021, 14:50:30 | Страница работы на уроке

Редактирование работы на уроке

Тип работы	ОТВ - Ответ на уроке
Вид оценки	- выберите -
Тестирование	АК/Р - Административная контрольная работа
Описание работы	АД - Арифметический диктант
	АУД - Аудирование
	ВКР - Входная контрольная работа
	ВКД - Входной контрольный диктант
	ДР - Выпускная квалификационная работа
	ГОВОР - Говорение
	ГИА - Государственная итоговая аттестация
	ГЗ - Грамматическое задание
	Д/С - Диагностический срез
	ДИАЛ - Диалогическая речь
	Д - Диктант
	ДУ - Дистанционный урок
	ДОК - Доклад
	Д/Р - Домашняя работа
	Зчт - Зачет
	И - Изложение
	ИСП - Изложение по самостоятельно составленному плану
	И/С - Изложение с элементами сочинения

Сохранить или

Класс: 8 Предмет: Алгебра ▼

Период: 1 четверть 2 четверть 3 четверть 4 четверть Год: Итоговые

		4 четверть						
		04	24	25	26	02	03	
		ТВ	ОТВ	АКР	ОТВ	ОТВ	ОТВ	
1	Басков Кирилл			4	Н			
2	Белоножко Софья		Н	Н	Н			
3	Варшавский Леонид				Н			
4	Войнова Полина			5	4			
5	Денисов Матвей			5	4			
6	Дмитриев Даниил				Н	Н	Н	Н
7	Зайцева Елизавета				Н			
8	Иванов Александр			Н	5			
9	Иванов Павел					Н	Н	Н
10	Кокорева Екатерина					Н	Н	Н

dnevnik.ru Страница урока - Дневник.ру

Прикрепить файлы

 Файл не выбран

Допустимые форматы файлов: *jpg (jpeg), gif, png, mp3, doc (docx), xls (xlsx), ppt (ppx), txt, rtf, pdf, odt, odp, ods, odg, zip, rar, tar, gz, bz2, epub, mobi, fb2*.

Домашние задания

[Добавить ДЗ](#)

Описание		Выполнение			Статус		
ДЗ-1	1027, 1059	30	0	0	Выдано		
Выполнение: в работе, выполнено, проверено, открыто							

Работы на уроке

[Добавить работу](#)

Описание			
АК/Р	Административная контрольная работа		

Журнал

Урок проведен

2 урок, 25 апреля 2017, Алгебра

Создание работы на уроке

Тип работы	АД - Арифметический диктант
Вид оценки	- выберите -
Тестирование	АК/Р - Административная контрольная работа
Описание работы	АД - Арифметический диктант
	АУД - Аудирование
	ВКР - Входная контрольная работа
	ВКД - Входной контрольный диктант
	ДР - Выпускная квалификационная работа
	ГОВОР - Говорение
	ГИА - Государственная итоговая аттестация
	ГЗ - Грамматическое задание
	Д/С - Диагностический срез
	ДИАЛ - Диалогическая речь
	Д - Диктант
	ДУ - Дистанционный урок
	ДОК - Доклад
	Д/Р - Домашняя работа
	Зчт - Зачет
	И - Изложение
	ИСП - Изложение по самостоятельно составленному плану
	И/С - Изложение с элементами сочинения

Создать или ввести

		4 четверть						
			24	25		26	02	03
		Э	ОТВ	АК/Р	АД	ОТВ	ОТВ	ОТВ
1	Басков Кирилл			5		Н		
2	Белоножко Софья		Н	Н	Н	Н		
3	Варшавский Леонид					Н		
4	Войнова Полина			5		4		
5	Денисов Матвей			5		4		
6	Дмитриев Даниил					Н	Н	Н
7	Зайцева Елизавета					Н		
8	Иванов Александр			Н	Н	5		
9	Иванов Павел						Н	Н
10	Кокорева Екатерина						Н	Н




Памятка по заполнению журнала

Поурочное планирование

Журнал за неделю

Импорт журнала



				Сред. балл:	4 чтив	
18	18	25	25			
ОТВ	ОТВ	ОТВ	ОТВ			
4	4	3	5	3,67	4	
	2	3	3	3,12	3	

Журналы

Журналы

Поурочное планирование

Результаты ЕГЭ и ОГЭ

Учебный год: 2016/2017

Учитель: Все учителя

Класс: 8

Предмет: Физика

Посмотреть

Экспортировать

Распечатать

Скопировать в КТП Импорт

Экспортируйте в Excel одним архивом все поурочные планы школы за выбранный учебный год. Выбрав определенного учителя, вы сможете экспортировать поурочные планы только этого учителя.

Также вы можете импортировать из Excel поурочное планирование.

Период: 1 четверть 2 четверть 3 четверть 4 четверть Год

Журнал предмета

N	Дата	Тема урока	Домашнее задание к следующему уроку		
1	06.04.2017	Магнитное поле. Повторение "Тепловые явления"	П. 57 учить	Добавить ДЗ к следующему уроку	👁️ ✎️ 📎
2	06.04.2017	Лабораторная работа № 9 "Сборка электромагнита и испытание его действия"	Упр. 35	Добавить ДЗ к следующему уроку	👁️ ✎️ 📎
3	13.04.2017	Применение электромагнитов. Повторение "Агрегатные состояния вещества"	П. 58; 59 учить	Добавить ДЗ к следующему уроку	👁️ ✎️ 📎
4	13.04.2017	Постоянные магниты. Повторение "Количество теплоты"	П. 60; 61 учить	Добавить ДЗ к следующему уроку	👁️ ✎️ 📎

К д.з. можно прикреплять файлы.

	A	B	C	D	E	F	G	H	I	J
1	Повторение курса геометрии за 7-9 классы									
2	Решение задач									
3	Предмет стереометрии									
4	Аксиомы стереометрии									
5	Следствия из аксиом стереометрии									
6	Параллельные прямые в пространстве									
7	Параллельность трех прямых									
8	Решение задач на параллельность прямых									
9	Параллельность прямой и плоскости									
10	Решение задач на параллельность прямой и плоскости									
11	Скрещивающиеся прямые									
12	Решение задач по теме «Скрещивающиеся прямые»									

**КТП в программе
«EXCEL».
Только темы
уроков, без
названия
разделов.**



[Памятка по заполнению журнала](#)

[Поурочное планирование](#)

[Журнал за неделю](#)

[Импорт журнала](#)

ЧТВ	2 п/г	Год	Экзамен	Итог



Журналы



- Журналы
- Поурочное планирование
- Результаты ЕГЭ и ОГЭ

Учебный год

2016/2017

Учитель

Все учителя

Класс

11

Предмет

ОБЖ

Посмотреть

Экспортировать

Распечатать

Скопировать в КТП

Импорт

Экспортируйте в Excel одним архивом все поурочные планы школы за выбранный учебный год. Выбрав определенного учителя, вы сможете экспортировать поурочные планы только этого учителя.

Также вы можете импортировать из Excel поурочное планирование.

Период:

1 четверть

2 четверть

3 четверть

4 четверть

Год

Журнал предмета

N	Дата	Тема урока	Домашнее задание к следующему уроку
1	07.04.2017	Редактировать тему урока	Добавить ДЗ к следующему уроку
2	14.04.2017	Редактировать тему урока	Добавить ДЗ к следующему уроку
3	21.04.2017	Редактировать тему урока	Добавить ДЗ к следующему уроку
4	28.04.2017	Редактировать тему урока	Добавить ДЗ к следующему уроку
5	05.05.2017	Редактировать тему урока	Добавить ДЗ к следующему уроку
6	12.05.2017	Редактировать тему урока	Добавить ДЗ к следующему уроку
7	19.05.2017	Редактировать тему урока	Добавить ДЗ к следующему уроку
8	26.05.2017	Редактировать тему урока	Добавить ДЗ к следующему уроку

МОЯ СТРАНИЦА

ОБЩЕНИЕ

ОБРАЗОВАНИЕ

ПРИЛОЖЕНИЯ

Рабочий стол

Моя школа

Мои классы

Расписание

Журналы

Отчеты

Домашние задания

КТ

Поурочное планирование > Импорт поурочного плана

Импорт поурочного плана

1. Источник данных

2. Настройки

3. Проверка данных

4. Импорт

- Необходимо выбрать файл с исходными данными.

Файл

Выберите файл

Файл не выбран

Поддерживаемые типы файлов:

- XLS (Microsoft Excel 97-2003)
- XLSX (Microsoft Excel 2007- 2014)

Первая строка

☒ В первой строке названия столбцов☐ В первой строке данные

Далее >



В файле могут быть
данные: номер
домашнее зад
Дополнительн
импорту поуро

**Загружаем
файл с КТП и
выбираем «В
первой строке
данные»**

Параметры поурочного плана

Учебный год	2016/2017 ▼
Класс	11 ▼
Предмет	ОБЖ ▼
Учебная группа	Весь класс ▼
Учебный период	4 четверть ▼

Соответствие столбцов

◀ 1 / 1 ▶ Лист1

Столбец в файле *

Данные в Дневнике

Повторение курса геометрии за

*данные будут импортированы начиная с 1-й строки, в соответствии с шаге.

- Не импортировать ▼
- Не импортировать
- Номер урока
- Тема урока
- Домашнее задание

Отменить импорт этого файла

< Назад

Далее >

Импорт поурочного плана



- Проверка готовности к импорту.

№	№ урока	Тема урока	Домашнее задание	Действие	Предварительная проверка
1	1	Повторение курса геометрии за 7-9 классы	-	Импортировать ▼	Готов к импорту.
2	2	Решение задач	-	Импортировать ▼	Готов к импорту.
3	3	Предмет стереометрии	-	Импортировать ▼	Готов к импорту.
4	4	Аксиомы стереометрии	-	Импортировать ▼	Готов к импорту.
5	5	Следствия из аксиом стереометрии	-	Импортировать ▼	Готов к импорту.
6	6	Параллельные прямые в пространстве	-	Импортировать ▼	Готов к импорту.
7	7	Параллельность трех прямых	-	Импортировать ▼	Готов к импорту.
8	8	Решение задач на параллельность прямых	-	Импортировать ▼	Готов к импорту.

17 **Ошибка!** Контрольная работа № 1 по теме
«Взаимное расположение прямых в
пространстве»

< Назад

Импортировать >



1. Источник данных



2. Настройки



3. Проверка данны



Импорт успешно завершён.

- Импорт плана на 8 уроков завершён.

Класс : 2016/2017

Учебный период : 4 четверть

Класс : 11

Предмет : ОБЖ

Начать новый импорт

или вернуться в планирование



Класс

Предмет

Також

Период:

N	Дата	Тема урока	
1	07.04.2017	Повторение курса геометрии за 7-9 классы	
2	14.04.2017	Решение задач	
3	21.04.2017	Предмет стереометрии	
4	28.04.2017	Аксиомы стереометрии	
5	05.05.2017	Следствия из аксиом стереометрии	
6	12.05.2017	Параллельные прямые в пространстве	
7	19.05.2017	Параллельность трех прямых	
8	26.05.2017	Решение задач на параллельность прямых	