



ПРОГРАММИРОВАНИЕ ЦИКЛИЧЕСКИХ АЛГОРИТМОВ

НАЧАЛА ПРОГРАММИРОВАНИЯ

9 класс



ИЗДАТЕЛЬСТВО

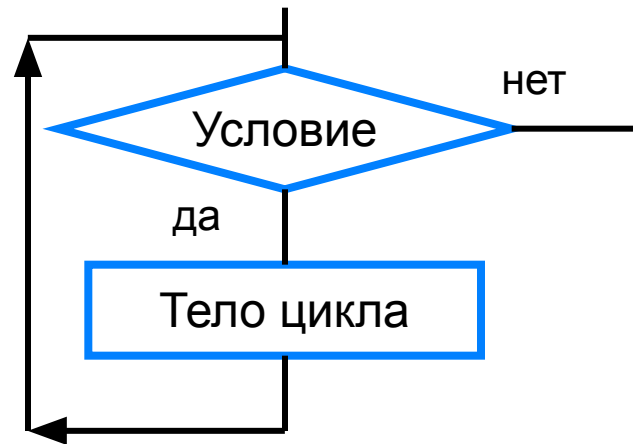
БИНОМ

Ключевые слова

- **while** (цикл-ПОКА)
- **repeat** (цикл-ДО)
- **for** (цикл с параметрами)



Программирование циклов с заданным условием продолжения работы



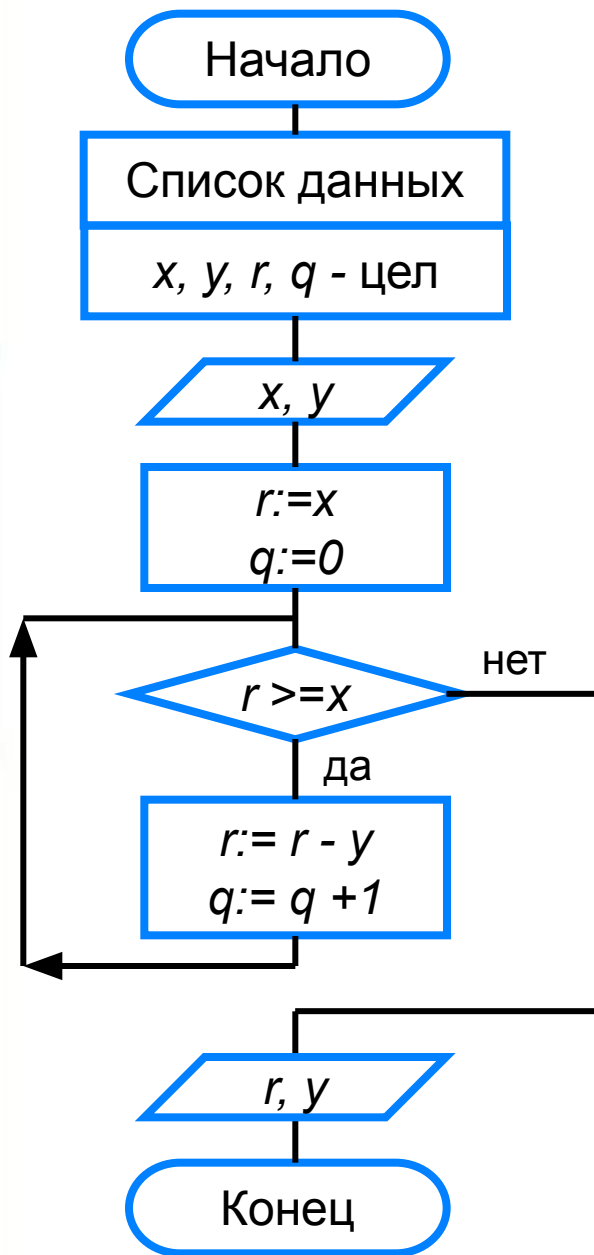
Общий вид оператора:

while <условие> **do** <оператор>

Здесь:

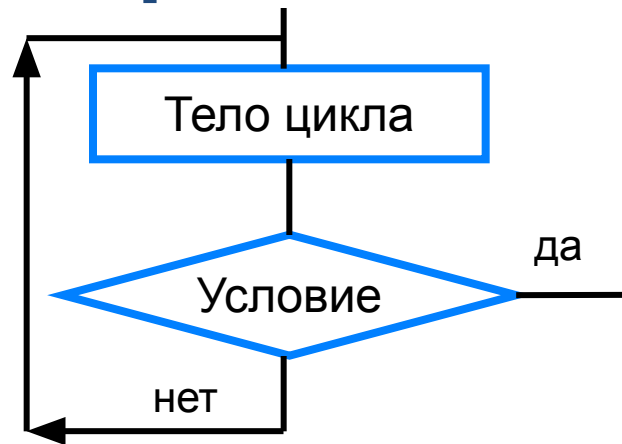
<условие> - логическое выражение;
пока оно истинно, выполняется тело цикла;

<оператор> - простой или составной оператор,
с помощью которого записано тело цикла.



```
program n_14;  
  var x, y, q, r: integer;  
begin  
  writeln ('Частное и остаток');  
  write ('Введите делимое X>>');  
  readln (x);  
  write ('Введите делитель y>>');  
  read (y);  
  r:=x;  
  q:=0;  
  while r>=x do  
  begin  
    r:=r-y;  
    q:=q+1  
  end;  
  writeln ('Частное q=', q);  
  writeln ('Остаток r=', r)  
end.
```

Программирование циклов с заданным условием окончания работы



Общий вид оператора:

repeat <оператор1; оператор2; ...; > **until** <условие>

Здесь:

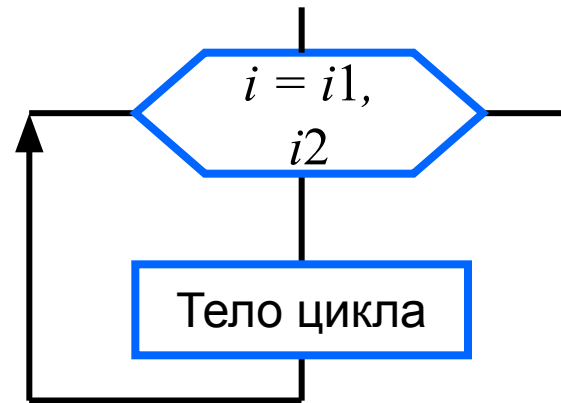
<оператор1>; <оператор2>; ... - операторы, образующие тело цикла;

<условие> - логическое выражение; если оно ложно, то выполняется тело цикла.

```
program n_15;  
  var i: integer; x: real;  
begin  
  writeln ('График тренировок');  
  i:=1;  
  x:=10;  
  repeat  
    i:=i+1;  
    x:=x+0.1*x;  
  until x>=25;  
  writeln ('Начиная с ', i, '-го дня  
спортсмен будет пробегать 25 км')  
end.
```



Программирование циклов с заданным числом повторений



Общий вид оператора:

```
for <параметр>:=<начальное_значение>  
to <конечное_значение> do <оператор>
```

Здесь:

<параметр> - переменная целого типа;

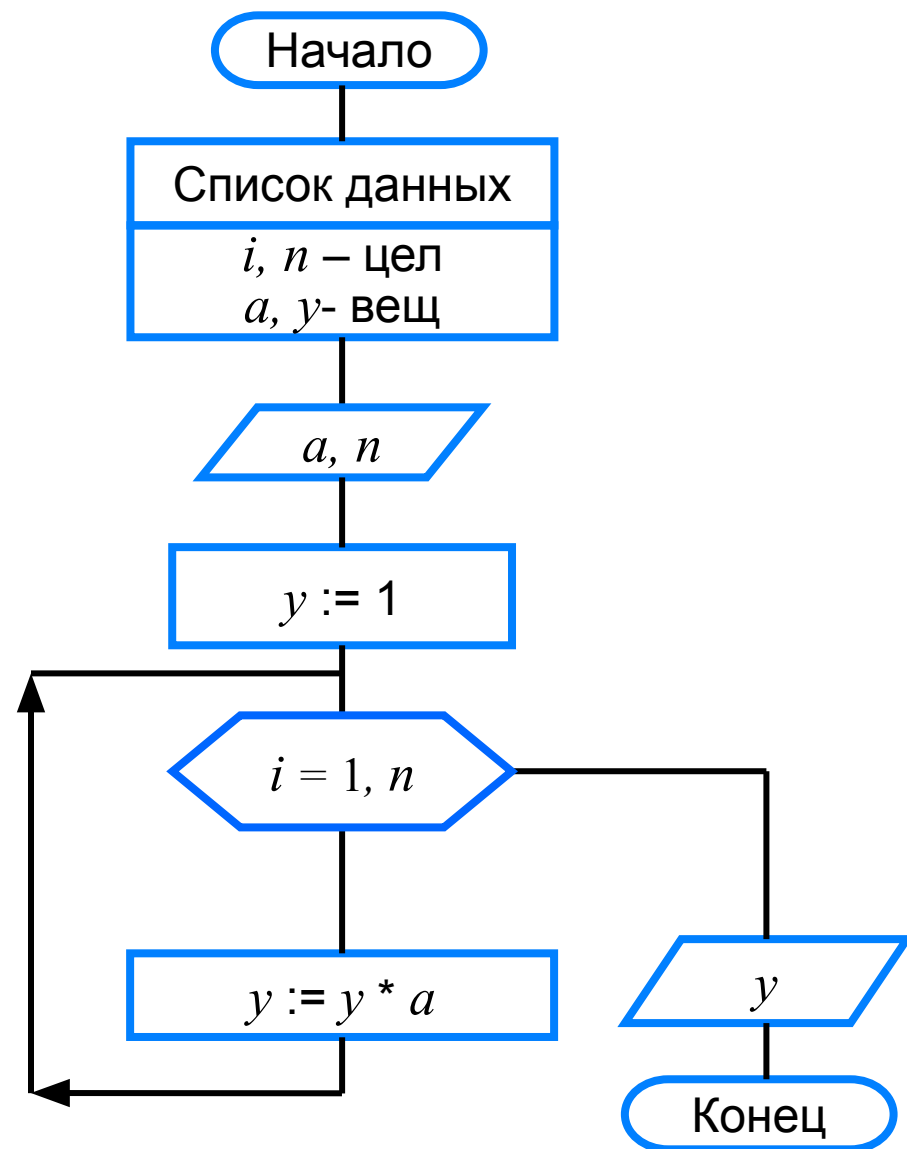
После каждого выполнения <тела цикла> происходит увеличение на единицу параметра цикла; условие выхода из цикла - превышение параметром конечного значения.

<оператор> - простой или составной оператор - тело цикла.

```

program n_16;
  var i,n:integer;a,y:real;
begin
  writeln ('Возведение в степень');
  write ('Введите основание a>>');
  readln (a);
  write ('Введите показатель n>>');
  readln (n);
  y:=1;
  for i:=1 to n do y:=y*a;
  writeln ('y=', y)
end.

```



Различные варианты программирования циклического алгоритма

Для решения одной и той же задачи могут быть созданы разные программы.

Организуем ввод целых чисел и подсчёт количества введённых положительных и отрицательных чисел. Ввод должен осуществляться до тех пор, пока не будет введён ноль.

В задаче в явном виде задано условие окончания работы.

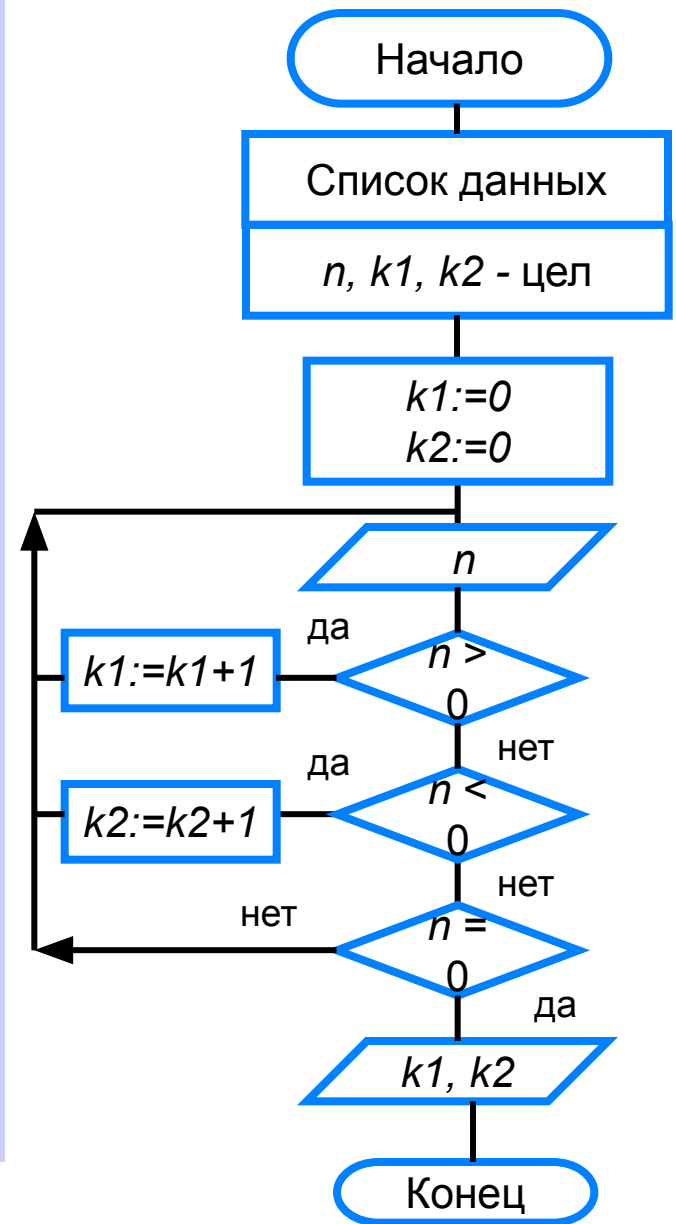


Воспользуемся оператором **repeat**.

```

program n_17;
  var n, k1, k2: integer;
begin
  k1:=0;
  k2:=0;
  repeat
    write ('Введите целое число>>');
    readln (n);
    if n>0 then k1:=k1+1;
    if n<0 then k2:=k2+1;
  until n=0;
  writeln ('Введено:');
  writeln ('положительных чисел – ', k1);
  writeln ('отрицательных чисел – ', k2)
end.

```



Ввод осуществляется до тех пор, пока не будет введен ноль.

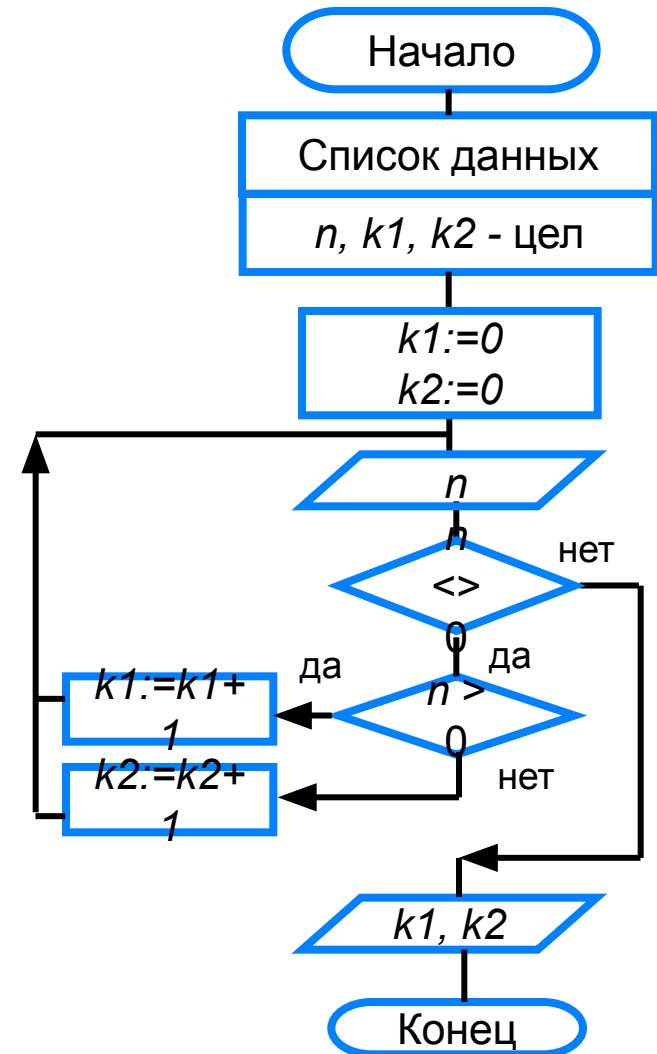


Работа продолжается, пока $n \neq 0$.



Воспользуемся оператором **while**:

```
program n_18;  
  var n, k1, k2: integer;  
begin  
  k1:=0;  
  k2:=0;  
  while n<>0 do  
  begin  
    writeln ('Введите целое число>>');  
    read (n);  
    if n>0 then k1:=k1+1;  
    if n<0 then k2:=k2+1;  
  end;  
  writeln ('Введено:');  
  writeln ('положительных – ', k1);  
  writeln ('отрицательных – ', k2)  
end.
```



Самое главное

В языке Паскаль имеются три вида операторов цикла:

while (цикл-ПОКА)

repeat (цикл-ДО)

for (цикл с параметром).

Если число повторений тела цикла известно, то лучше воспользоваться оператором *for*; в остальных случаях используются операторы *while* и *repeat*.



Вопросы и задания

Напишите программу, которая выводит на экран таблицу значений функции $f(x)$ для целых чисел x от 1 до n . Функция $f(x)$ определяется следующим образом: $f(x) = 10$, если x делится на 10, и $f(x) = x^2$ в противном случае. Выведите таблицу значений функции $f(x)$ для x от 1 до n . Пример входных данных: 10. Пример выходных данных:

Какой из трёх рассмотренных операторов цикла является, по вашему мнению, основным, таким, что

именно он является основным для написания программ, работающих с последовательностями чисел.

Обобщите оператор `repeat` для всех двузначных чисел.

Сколько раз будет повторен цикл, и какими будут значения переменных a , b , s по окончании этой последовательности операторов?

Сколько раз будет повторен цикл, и какими будут значения переменных a , b , s по окончании этой последовательности операторов?

Сколько раз будет повторен цикл, и какими будут значения переменных a , b , s по окончании этой последовательности операторов?

Сколько раз будет повторен цикл, и какими будут значения переменных a , b , s по окончании этой последовательности операторов?

Сколько раз будет повторен цикл, и какими будут значения переменных a , b , s по окончании этой последовательности операторов?

Сколько раз будет повторен цикл, и какими будут значения переменных a , b , s по окончании этой последовательности операторов?

Сколько раз будет повторен цикл, и какими будут значения переменных a , b , s по окончании этой последовательности операторов?

Сколько раз будет повторен цикл, и какими будут значения переменных a , b , s по окончании этой последовательности операторов?

Сколько раз будет повторен цикл, и какими будут значения переменных a , b , s по окончании этой последовательности операторов?

Опорный конспект

В языке Паскаль имеются три вида операторов цикла:

