



Урок № 14

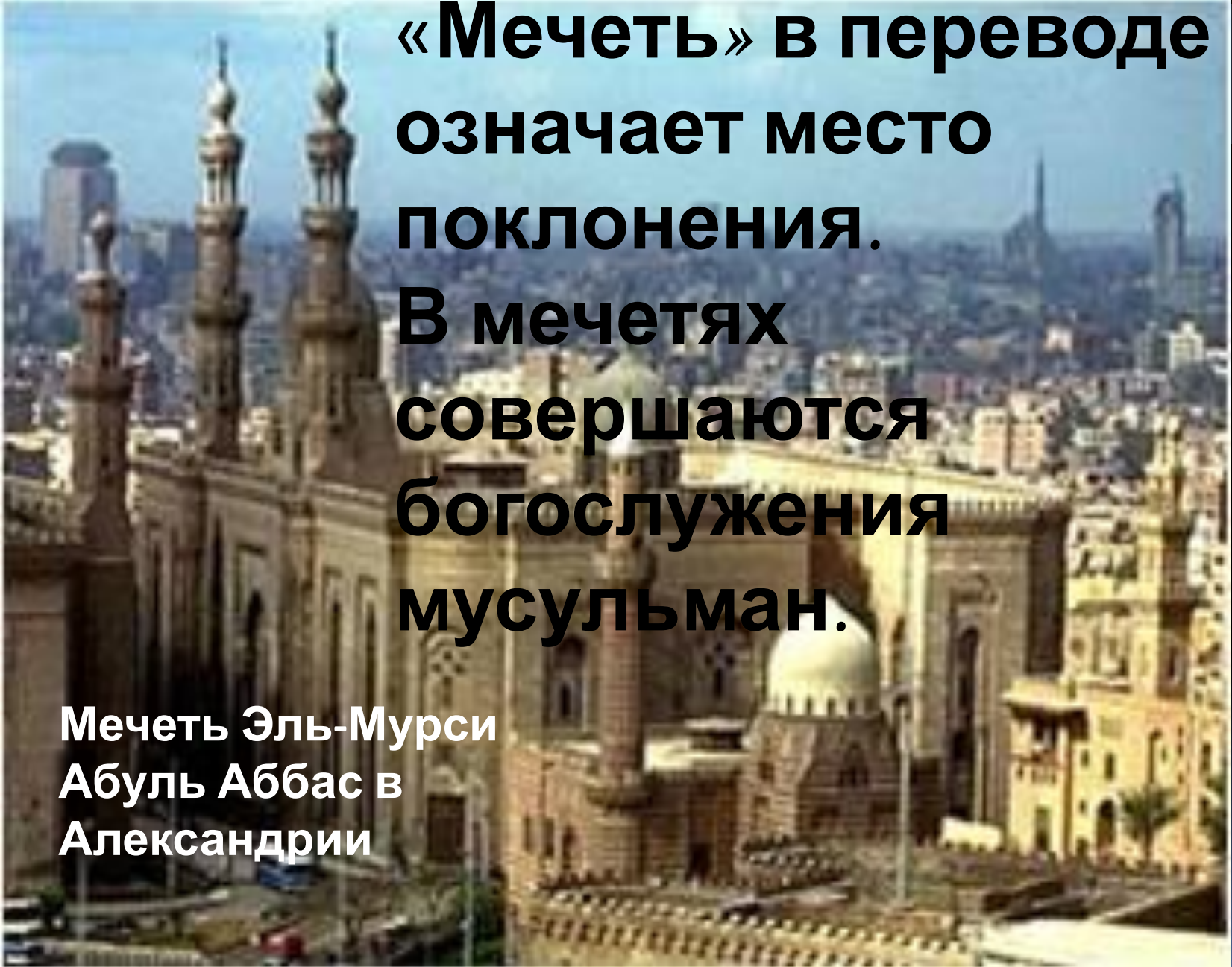
*Для чего построена
и как устроена
мечеть.*

Если вы - мусульманин или живете в исламской стране, вам наверняка приходилось видеть на городских улицах строения особого архитектурного стиля –

зд




с.



**«Мечеть» в переводе
означает место
поклонения.
В мечетях
совершаются
богослужения
мусульман.**

**Мечеть Эль-Мурси
Абуль Аббас в
Александрии**



Первая мечеть была построена Мухаммадом в Медине в начале 7 века. Это была площадь для молитвы, обнесенная оградой с навесом. Современный облик мечети был оформлен к началу 9 века

Мечеть Ибн Тулун расположена в Каире. Мечеть была построена Ахмадом ивн Тулуном, губернатором Египта во времена Аббасидов в 868-884 гг



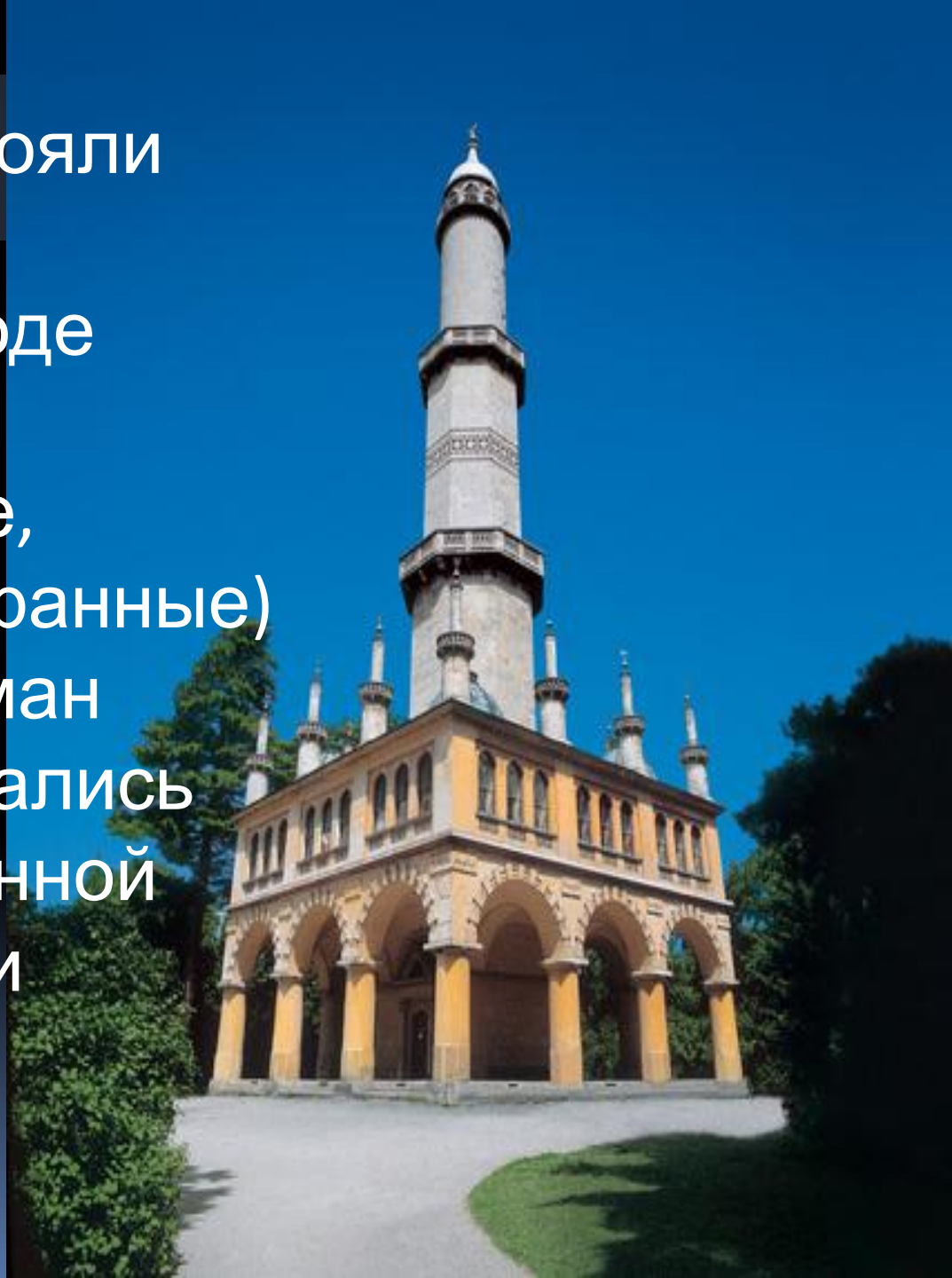
Мечети украшались резьбой по камню, узорной кирпичной кладкой, мозаикой и росписями

- Мечеть Аль-Азхар (970-972 г.г.) - самая знаменитая и самая первая мечеть в Каире построена в конце 10 в

Рядом с мечетью стояли минареты.

«Минарет» в переводе с арабского «маяк».

Это башни (круглые, квадратные, многогранные) для созыва мусульман на молитву. Украшались резьбой, глазурованной керамикой, ярусами ажурных балконов.






При больших
мечетях

открывались
медресе.

«Медресе» в
переводе с араб. от
«дараса» - изучать.

Медресе - это
мусульманская
школа, готовящая
служителей культа,
учителей,
государственных

чиновников



В центре стены, ориентированной на Мекку, находится

михраб — ниша с окном, выходящим на Каабу



А справа от михраба находится мимбар – кафедра с лесенкой, откуда читается Коран и произносятся проповеди

Перед входом в
молитвенный зал снимают
обувь
и обязательно совершают
ритуальное омовение



без лишних движений

АМОБИЛ.РУ

Что такое мечеть?

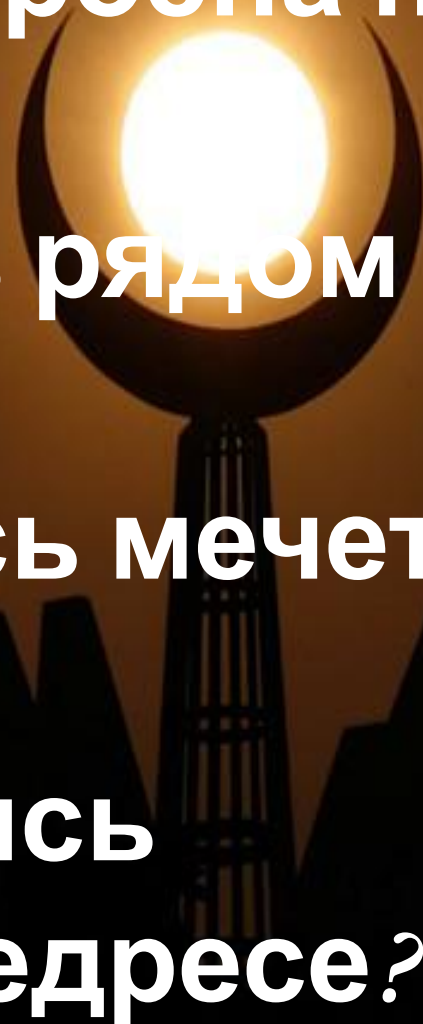
Кем была построена первая мечеть?

Что строилось рядом с мечетью?

Как украшались мечети и минареты?

Кем становились выпускники медресе?

Какие еще правила



**Что вам понравилось
во внешнем и внутреннем
убранстве
мечети?**





Творческое задание

Выберите мечеть, о которой будет информация в буклете.

Подберите информацию, фотографии, картинки.

Составьте правила для юного паломника.

Оформите буклет.

Домашнее задание.

Разработать макет буклета для юных паломников, используя разработанные на уроке правила поведения, а также информацию о мичете, фотографии и рисунки (форма представления – рисунок с текстовой информацией на листе А4 или файл в программе Photoshop). Оформите буклет, можете это сделать вместе с родителями.



Презентацию подготовила:
Успенская О.А.
учитель ОРКСЭ
МОУ «СОШ п.Горный»