

«Методика преподавания компьютерной графики в начальной школе»

Отчет о работе

Учителя изобразительного искусства

**Полехиной Инны
Александровны**

МБОУ СОШ № 3

Г. Реутов, 2012
год

1. В какой мере Вы владеете компьютером?

Владею недостаточно
хорошо

2. Приходилось ли раньше рисовать в какой-либо программе или впервые познакомились с графическими редакторами на курсах?

Adobe Photoshop, Adobe Illustrator


3. Знаете ли Вы о том, в каких редакторах рисуют Ваши ученики?

Старшеклассники, выполняют презентации в PowerPoint


4. Какой вид рисования Вам понравился больше всего ?

Paint, PowerPoint

Какое «открытие» Вы сделали для себя, что считаете самым интересным?




Использование текстуры в Paint




Создание шаблона
вышивки в Paint


Симметрия в
Paint



Эффект коллажа в
Paint



Конструирование в
Paint



Конструирование в
Word

С какими трудностями Вы встретились?

Трудности возникали при работе в Paint при:

- копировании объекта;
- удалении фона на сложных объектах в Paint
- при работе с анимацией в PowerPoint (последовательность воспроизведения анимации)



О каких удачах или находках Вы хотите рассказать, какие свои самые удачные работы Вы хотите показать?

5. Какое «открытие» Вы сделали для себя, что считаете самым интересным (можно проиллюстрировать)




6. С какими трудностями Вы встретились (можно проиллюстрировать)



7. О каких удачах или находках Вы хотите рассказать, какие свои самые удачные работы Вы хотите показать (обязательно)

8. Как вы считаете, какие виды деятельности Вам пригодятся полученные на курсах



9. Какой вид деятельности Вы выбрали для реализации при подготовке внеклассного мероприятия, почему. Кратко опишите содержание урока или внеклассного мероприятия и покажите свои творческие материалы, выполненные в одном из редакторов

Этапы подготовки учителя к уроку или внеклассному мероприятию


В программе Word:

- вставка графики;
- вырезание фона;
- Наложение графики

✓ Владею недостаточно хорошо

✓ Не владею

2. Приходилось ли какой-либо программе познакомиться с редакторами на желательность показать



раньше рисовать в или впервые графическими курсах (если рисовали, свои рисунки)

3. Знаете ли Вы о том, в рисуют Ваши ученики

каких редакторах

В программе Word:

- Использование графической подложки под текстом

О каких удачах или находках Вы хотите рассказать,
какие свои самые удачные работы Вы хотите
показать?



Гравюр

а


Открытк

и



Робо

т

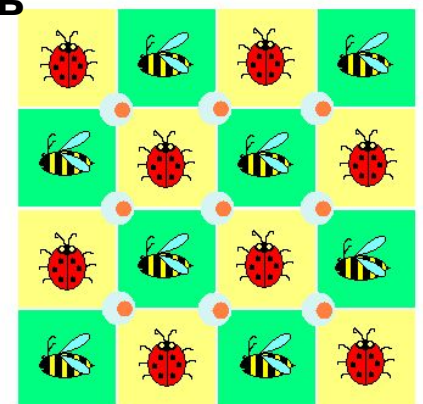


Фрукт

ы

Текстил

ь



Как вы считаете, в каком виде деятельности Вам пригодятся знания, полученные на курсах?

- При создании текстовых документов в программе Word с использованием графических объектов;
- Для создания презентаций как в целях наглядной демонстрации материала, так и в целях интерактивной методики преподавания изобразительного искусства;
- Для работы в графических редакторах со школьниками.


Какой вид деятельности Вы выбрали для работы на уроке или при подготовке внеклассного мероприятия, почему?

Создание анимированной электронной открытки в программе PowerPoint для того чтобы:

- Познакомить учащихся с компьютерной программой;
- Повысить интерес учащихся к изобразительному искусству;
- Использовать на уроках нестандартные формы занятий

**Разработка урока Изобразительного
искусства
по теме:**

**«ВСТРЕЧАЕМ НОВЫЙ ГОД
В СТРАНЕ PowerPoint»**



Цель урока: Создание анимированной картинки в программе PowerPoint

Задачи урока:

- познавательные (знакомство с компьютерной программой PowerPoint, повышение мотивации к обучению, формирование чувства композиции);
- личностные (выявление талантов, воспитание уважения к собственной культуре и традициям, развитие эстетического чувства);
- коммуникативные (воспитание культуры сотрудничества при работе в группах);
- регулятивные (развитие способности к самоконтролю и самооценке)

