


Задача: Ответ:

1. Ветельгейзе – расстояние от земли 650 св. лет, ярче солнца в 22000 раз
 2. Ригель – расстояние от земли 820 св. лет, ярче солнца в 55000 раз
 3. Денеб – расстояние от земли 1600 св. лет, ярче солнца в 725000 раз
- В выданном вам тексте найти информацию о тех звездах, которые удалены от земли больше чем на 300 световых лет, а также ярче солнца более чем в 7000 раз

Одна минута Вам на размышление

Звезда	Находится в созвездии	Расстояние от Земли в св. лет	Ярче Солнца
Полярная	Малая Медведица	780	6000
Бетельгейзе	Орион	650	22000
...
...
...
...

Какую тему мы будем сегодня изучать?



Создание и форматирование таблиц в Microsoft Office Word

МАТЕРИАЛ ПОДГОТОВИЛ: УЧИТЕЛЬ ИНФОРМАТИКИ И ИКТ ГРУЗДЕВ НИКОЛАЙ
АНДРЕЕВИЧ

МУНИЦИПАЛЬНОЕ АВТОНОМНОЕ ОБРАЗОВАТЕЛЬНОЕ УЧРЕЖДЕНИЕ

«СРЕДНЯЯ ОБЩЕОБРАЗОВАТЕЛЬНАЯ ШКОЛА № 43»

ПЕТРОПАВЛОВСК-КАМЧАТСКОГО ГОРОДСКОГО ОКРУГА

Задача урока:

- ▶ Продолжить изучение текстового процессора Microsoft Office Word
- ▶ Продолжить развитие практических навыков в работе с табличным процессором Microsoft Office Word

Цель урока:

- ▶ рассмотреть различные способы создания таблиц, методы их редактирования и форматирования; научить составлять, заполнять и редактировать таблицы

Элементы таблицы

ячейка



строка



столбец



Создание таблицы

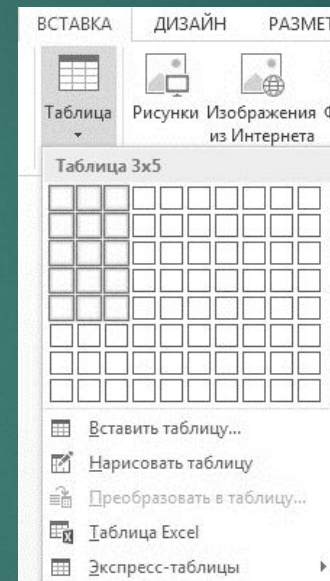
На панели инструментов
выбрать закладку «ВСТАВКА» и
найти там кнопку «Таблица»



Нажав на нее появляется окно с несколькими
вариантами создания таблиц:

Первый способ:

Выбрать нужное
количество строк и
столбцов на
минитаблице

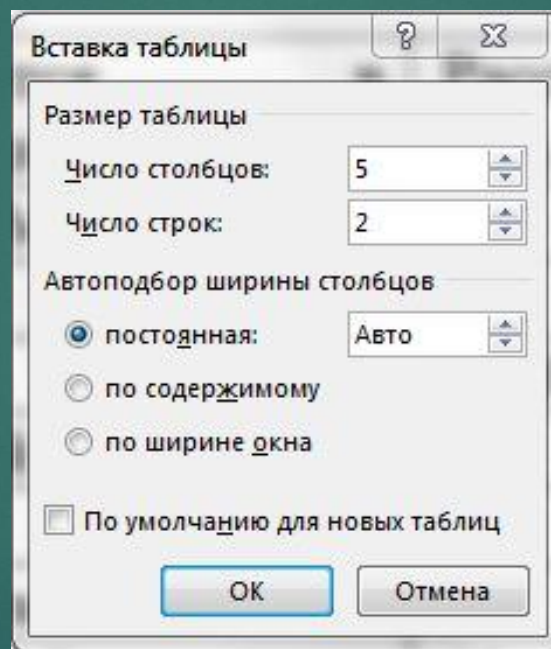


Второй способ:

По нажатию кнопки «ТАБЛИЦА»
выбрать «Вставить таблицу»



В появившемся окне ввести нужное количество столбцов и строк, а также определить ширину столбцов из предложенных вариантов



Третий способ:

Для построения сложных таблиц используется функция «Нарисовать таблицу»



Для удобства редактирование нарисованной таблицы используйте функцию «Ластик»



Форматирование таблиц

Производится на закладке «КОНСТРУКТОР», которая появляется только при нажатии на таблицу в документе.

В ней можно изменить:

- Стиль таблицы
- Заливку
- Стиль оформления границ
- Толщину, цвет и тип пера

Редактирование таблицы

Производится на закладке «МАКЕТ», которая
появляется при выделении таблицы