



Технология создания презентации (гиперссылки и управляющие кнопки)



Гиперссылка в презентации

Гиперссылка в презентации

Гиперссылка в презентации – это ссылка на слайд данной презентации, текстовый файл, картинку, на другую презентацию, адрес в Интернете, и при щелчке на эту ссылку будет открываться соответствующий документ.

Ссылка на документ .doc



Ссылка на слайд в презентации



school-09.ru



СЛАЙД ДЛЯ ССЫЛКИ











Управляющая кнопка

Управляющая кнопка

Управляющая кнопка - готовая кнопка, которую можно вставить в презентацию и определить для нее гиперссылку.





**Настройка презентации –
автоматический (полный экран) –
переход осуществляется только по
гиперссылкам и управляющим
кнопкам**


Настройка презентации

Показ слайдов

- ☐ управляемый докладчиком (полный экран)
☐ управляемый пользователем (окно)
☐ с полосой прокрутки
☒ автоматический (полный экран)

Параметры показа

- ☒ непрерывный цикл до нажатия клавиши "Esc"
☐ без речевого сопровождения
☐ без анимации

Цвет пера: 

Производительность

- ☐ использовать аппаратное ускорение обработки изображения

Разрешение показа слайдов:

Слайды

- ☒ все
☐ с по
☐ произвольный показ:

Смена слайдов

- ☐ вручную
☒ по времени

Несколько мониторов

Выводить слайды на:

- ☐ Показать представление докладчика

Советы

ОК

Отмена

Домашнее задание

- ❖ Доделать задания конкурса
(принести на карте памяти)
- ❖ Написать письмо на адрес «Здесь
укажите свой электронный
адрес» в котором
продолжите предложения

сегодня я узнал...

было интересно...

было трудно...

