

# CoreIDRAW

Объединение «Компьютерная графика»  
Педагог доп. образования: Швецова Е. В.

# CorelDRAW

**CorelDRAW** – это программа для создания и работы с графическими документами выполненными в формате векторной графики.



# CorelDRAW

**CorelDRAW – это приложение для графического дизайна, которое делает работу удобной благодаря интуитивно понятному интерфейсу. Программа создана в соответствии с требованиями современных художников-иллюстраторов.**

**Приложение CorelDRAW предоставляет все инструменты, необходимые для создания точной и одновременно творческой векторной графики, а также макетов страниц профессионального качества для всех, кто занимается рекламной деятельностью, печатью, публикациями, созданием вывесок, граверными работами или производством.**

# Интерфейс CorelDRAW

Строка  
заголовка

Цветовая  
палитра

инструментов

Навигатор

Линейка

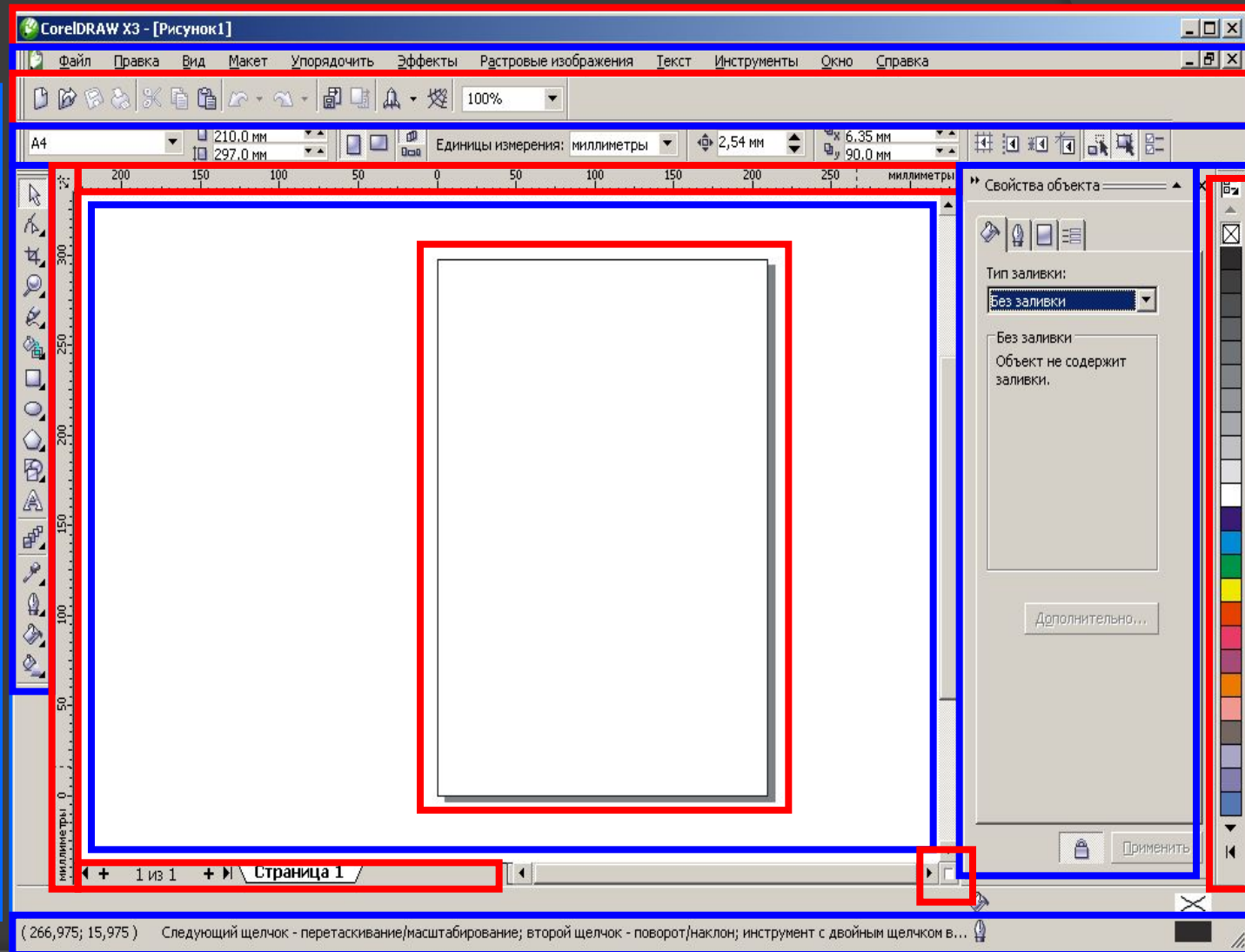
Навигатор  
документов

Окно  
рисования

Строка  
состояния

Страница  
рисования

панель свойств



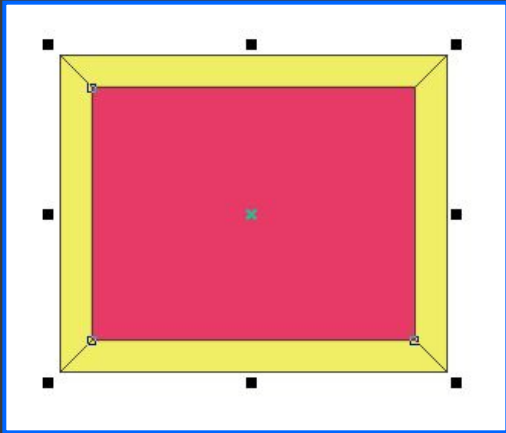
# Набор инструментов



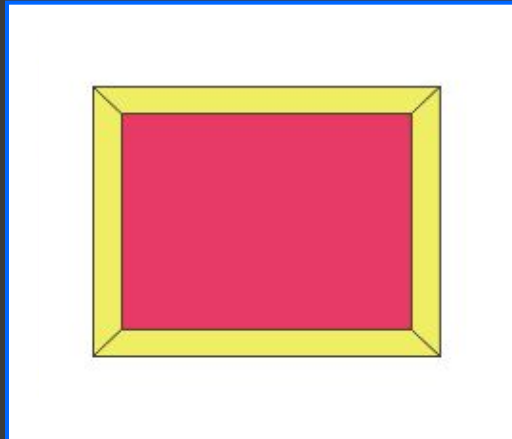
Указатель

позволяет:

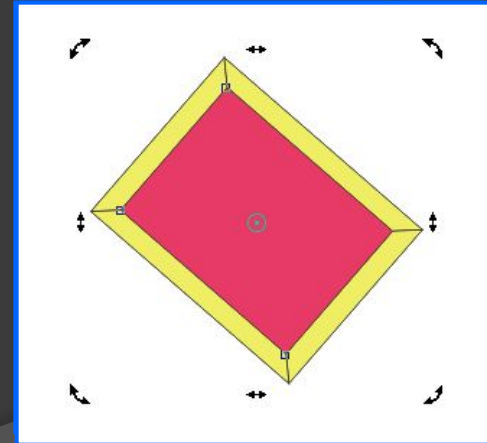
выбирать  
объект



изменять размер  
объекта



наклонять,  
поворачивать  
объект

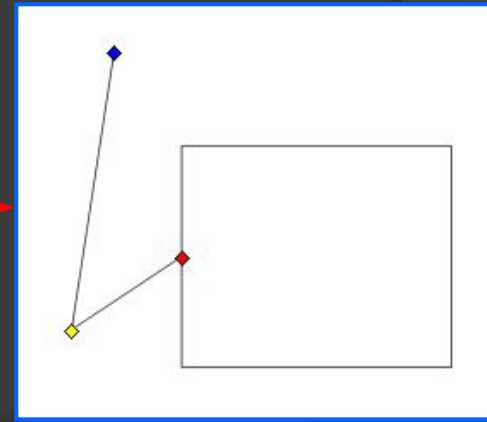
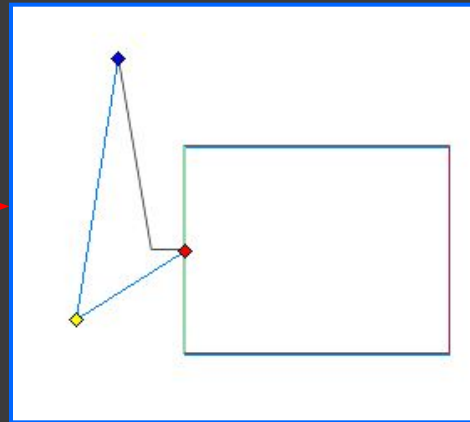
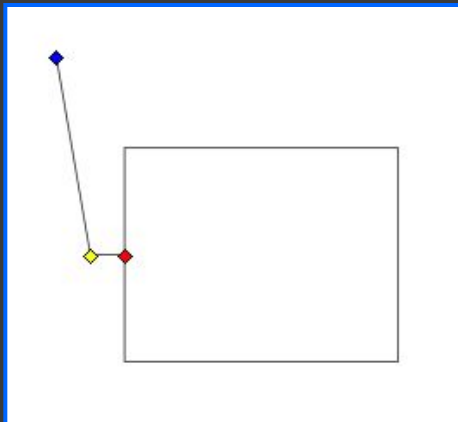


# Набор инструментов

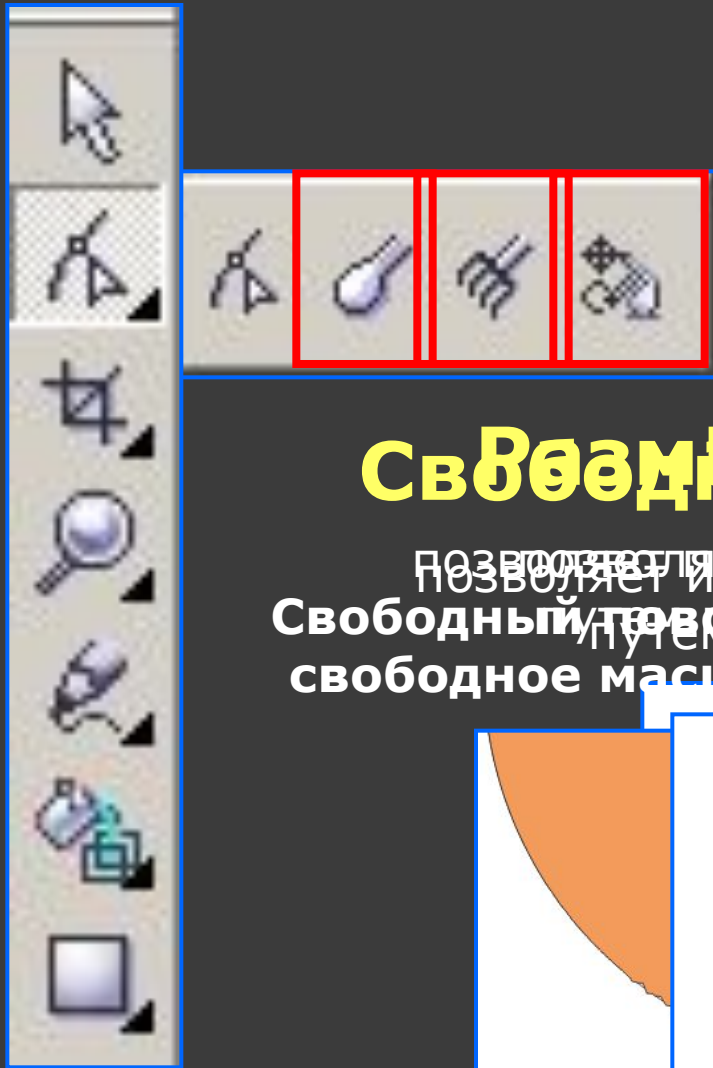


**Форма**

позволяет изменить форму объекта

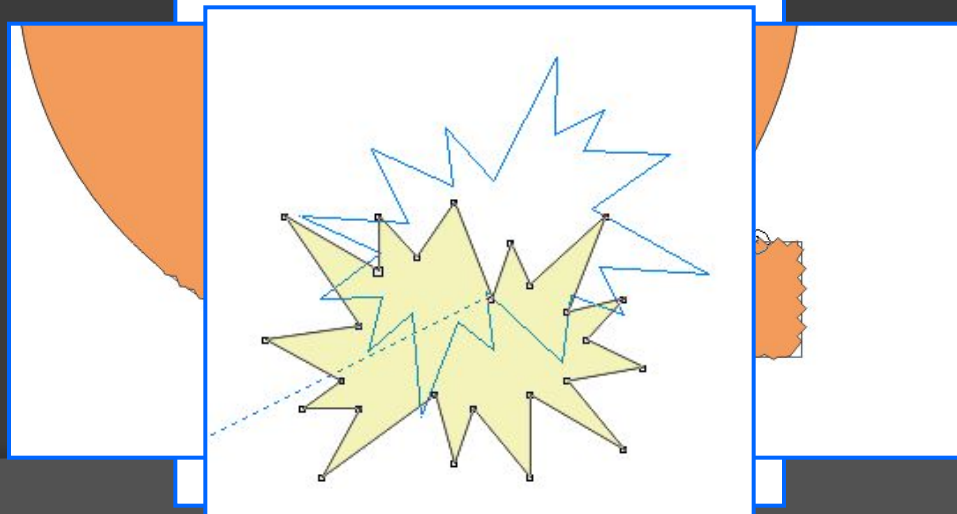


# Набор инструментов




## Свободное преобразование

Позволяет преобразовать векторный объект, зная  
Свободный поворот, свободное угловое отражение,  
свободное масштабирование и Свободный наклон.

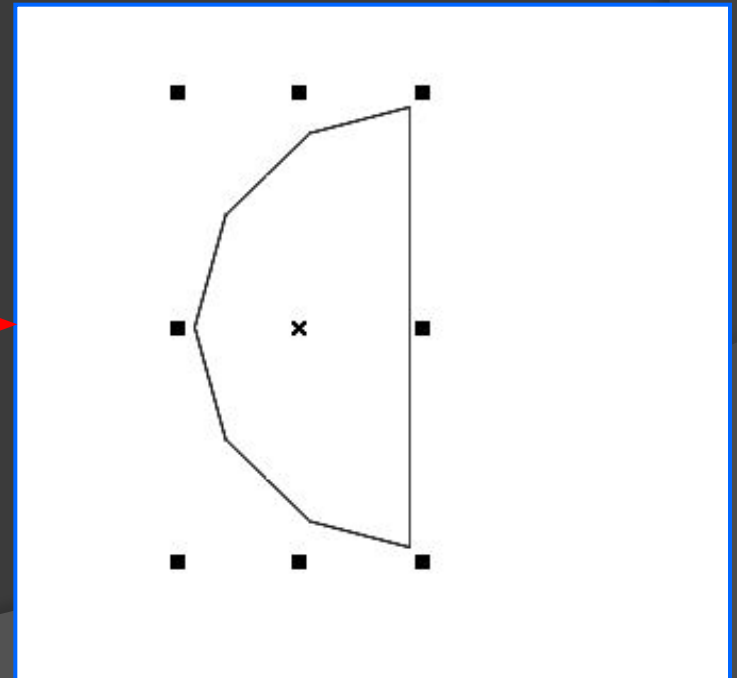
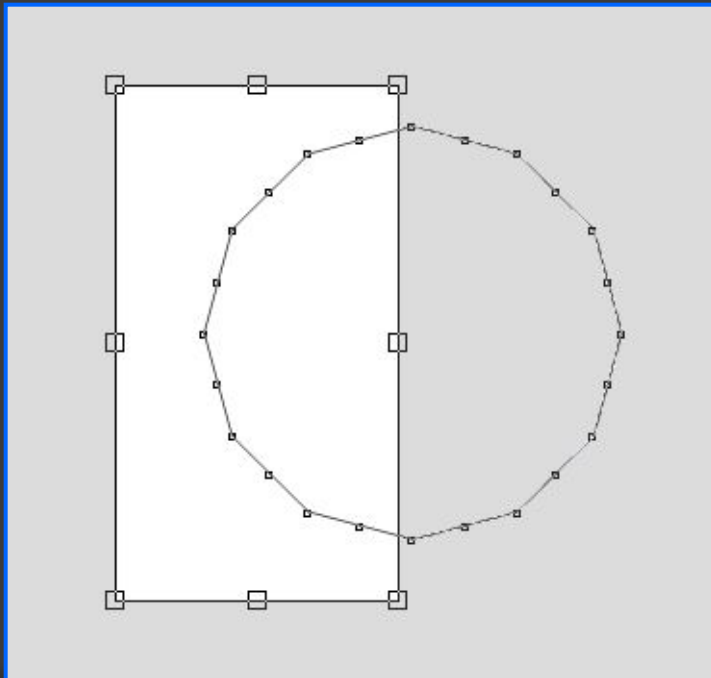


# Набор инструментов



→ **Обрезка**

позволяет удалить ненужные области в объектах.



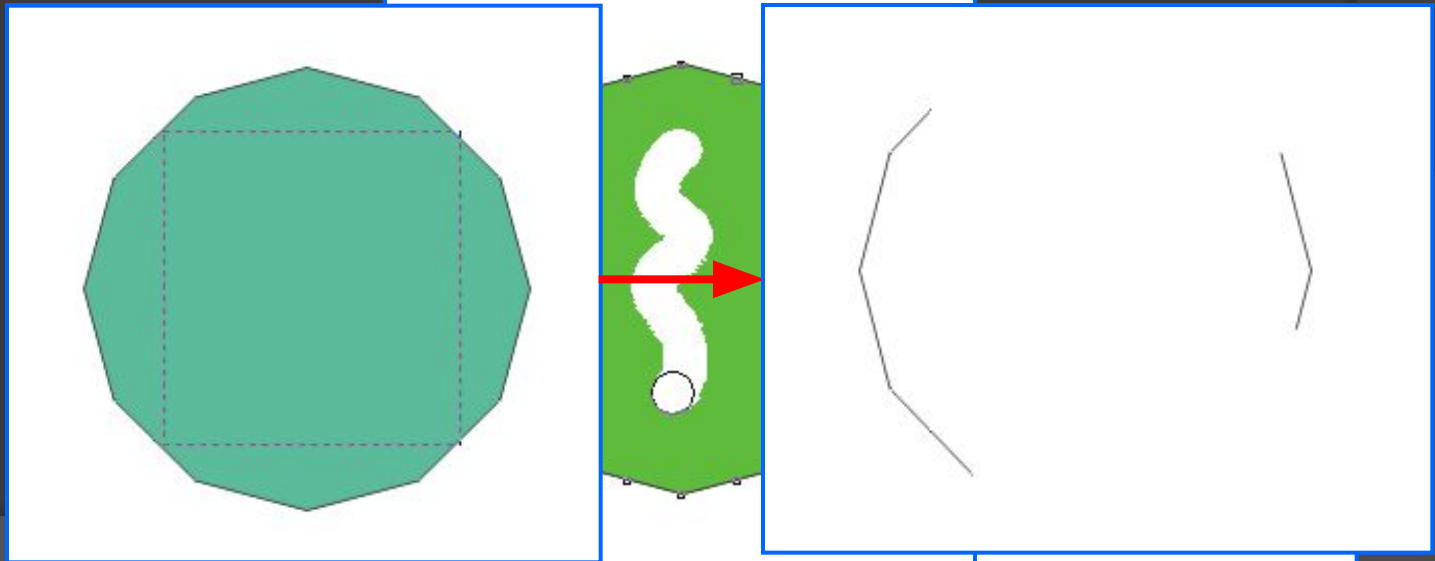


# Набор инструментов

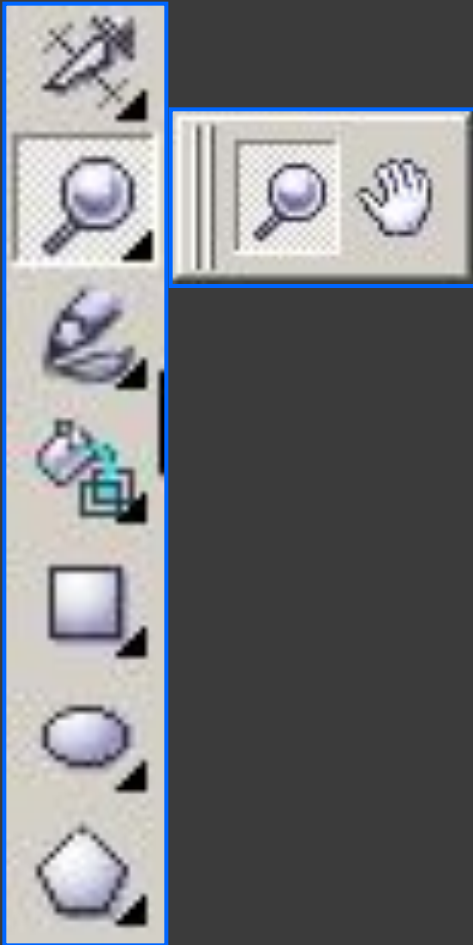


## Удаление виртуального сегмента

позволяет удалять группы объектов, позволяя удалять часть рисунка, находящиеся между пересечениями.



# Набор инструментов



## Масштаб

позволяет изменять степень увеличения в окне рисунка.

## Рука

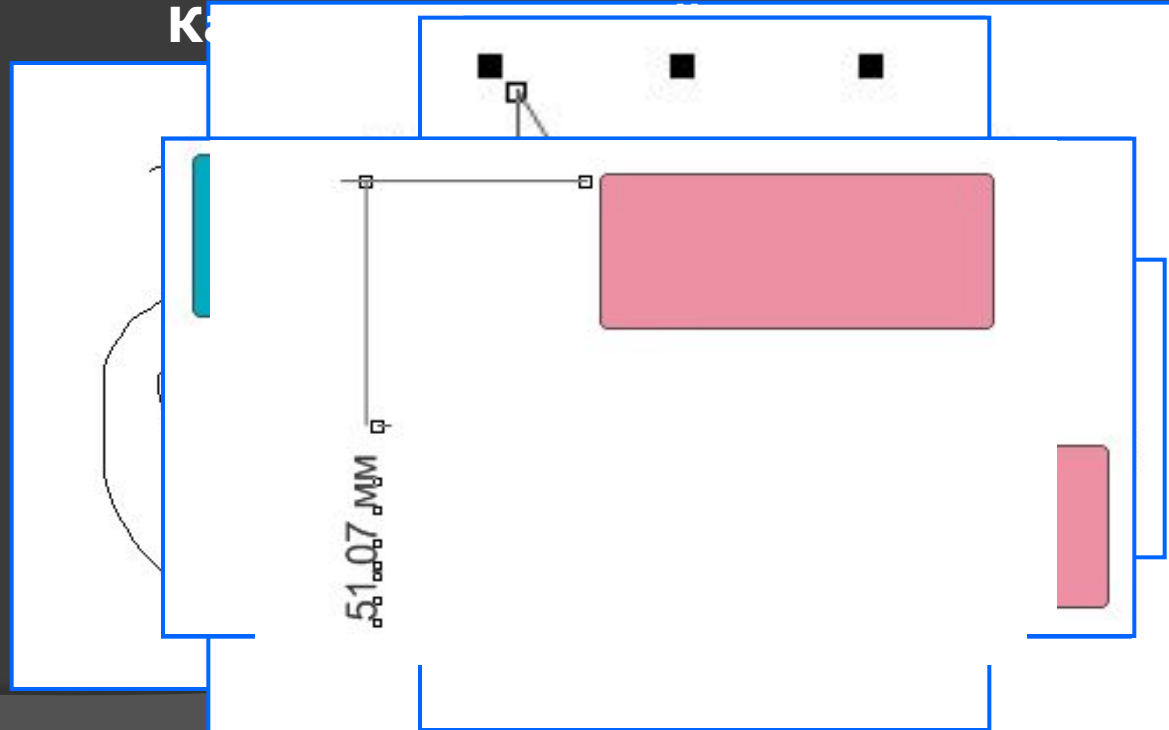
позволяет задавать видимую часть рисунка в окне рисования.

# Набор инструментов



## Кривая

позволяет рисовать кривую, которая определяется  
позволяет рисовать вертикальные  
позволяет рисовать горизонтальные  
объекты, которые можно использовать для создания

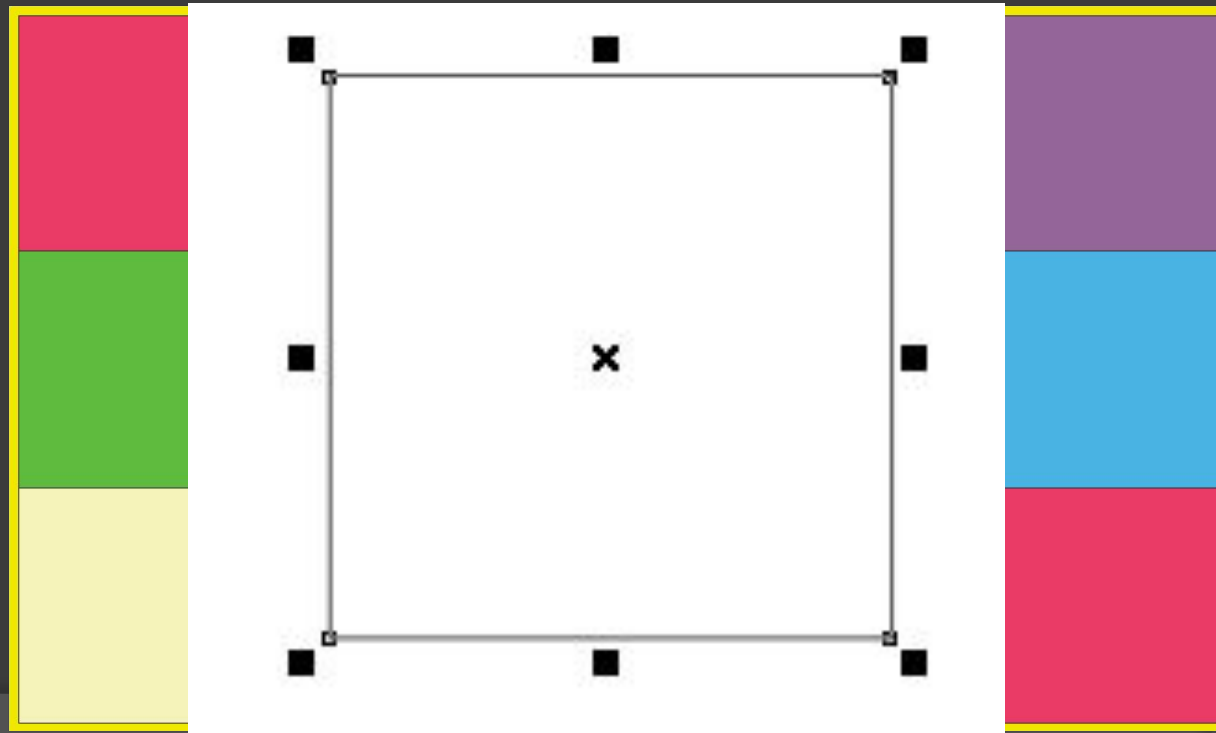


# Набор инструментов




## Интеллектуальные направляющие

позволяют создавать образы из независимых объектов, в основе лежат фигуры для жемизакривые.

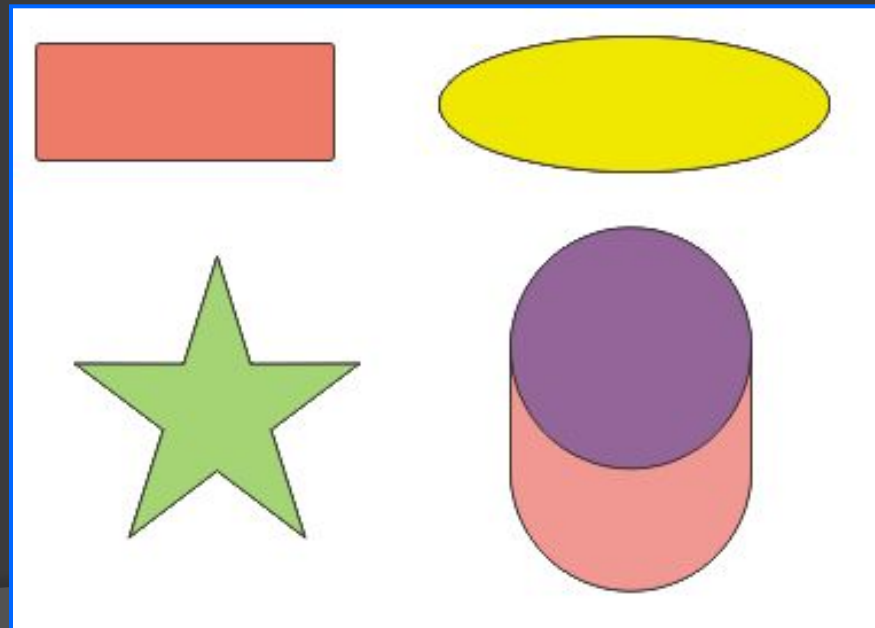


# Набор инструментов



## Автофигуры

Позволяют создавать готовые фигуры



# Набор инструментов



## Текст

позволяет вводить слова, как фигурный или простой текст, непосредственно на экране.

■ ■  
■ **всем привет** ■  
■ ■


■ ■  
■ *всем привет* ■  
■ ■

# Набор инструментов



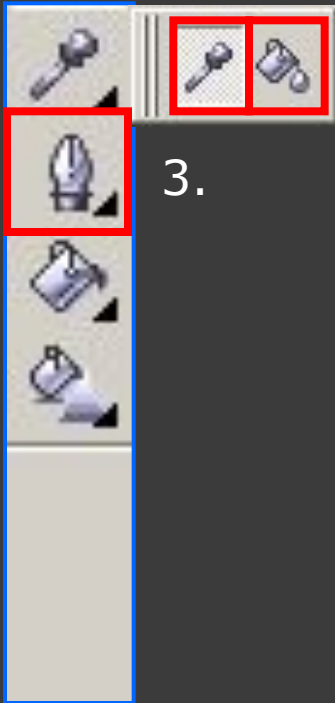
## Интерактивный контур

позволяет изменять форму объектов, позволяя изменять размер, форму, положение и ориентацию объектов. при сжатии и растяжении объектов. позволяет применять контур к объектам.



# Набор инструментов

1. 2.

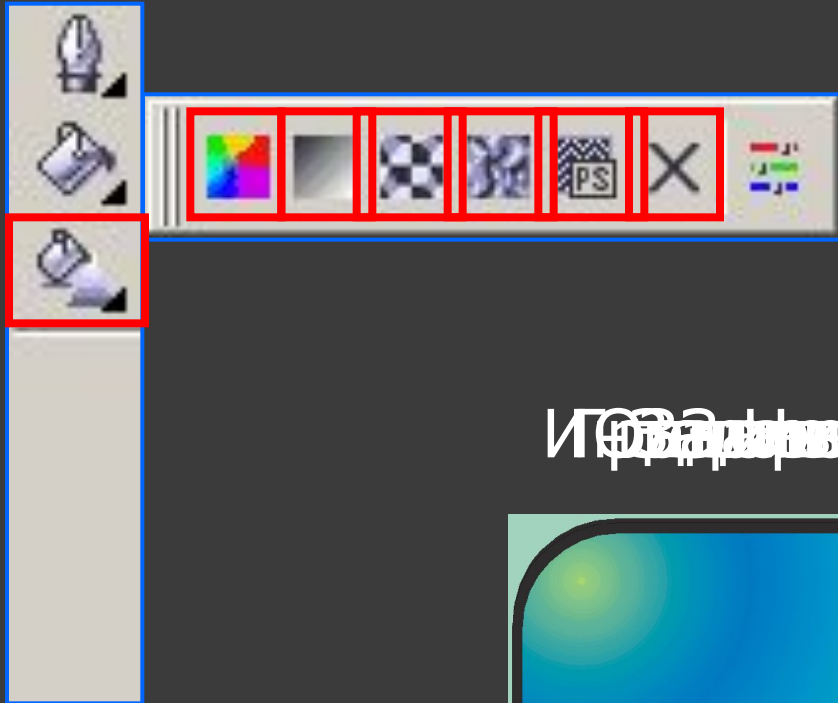


3.

1. Инструмент **Пипетка** позволяет выбрать и скопировать свойства объекта, например заливку, толщину линии, размер и эффекты в окне рисования.
2. Инструмент **Ковш** позволяет применять свойства объекта, например заливку, толщину линии, размер и эффекты в окне рисования после выбора этих свойств с помощью инструмента **Пипетка**
3. Инструмент **Абрис** позволяет задать свойства абриса.



# Набор инструментов



Инструмент **Заливка** позволяет задавать свойства заливки.

Использование инструмента

