

Возможности программы «1С:Зарплата и управление персоналом 8» редакции 3 по взаимодействию с ФСС по проектам:

**«Электронный больничный»
и
«Прямые выплаты»**

Взаимодействие с ФСС в программе

- Подключение взаимодействия с ФСС
- Электронный листок нетрудоспособности
- Пилотный проект ФСС «Прямые выплаты»



Сертификаты обмена с ФСС

- При использовании сервиса «1С-Отчетность»
 - с подключенным направлением «ФСС»
 - настройки и сертификаты, необходимые для обмена, устанавливаются автоматически.
- Если сервис «1С-Отчетность» не используется
 - обмен с ФСС тоже возможен,
 - но необходимо произвести настройки вручную
 - при ручных настройках сертификаты ФСС необходимо поддерживать в актуальном состоянии, обновлять с сайтов-источников.



Настройка обмена с ФСС вручную

- Установить на компьютере сертификаты ФСС и сертификат ответственного лица организации (страхователя).
- Установить КриптоПро CSP или ViPNet CSP
- Указать сертификаты в настройках 1С.


















Подробнее о настройке обмена с ФСС можно прочитать в ИС 1С:ИТС по ссылке: <https://its.1c.ru/db/elreps#content:15:1>

Необходимые сертификаты

Сертификат	Наименование в настройках 1С	Хранилище сертификата	Ссылка на скачивание	Примечание
Сертификаты головного удостоверяющего центра	Не указывается в настройках	Доверенные корневые центры сертификации	https://e-trust.gosuslugi.ru/MainCA	Рекомендуется установить все
Корневой сертификат УЦ ФСС РФ	Не указывается в настройках	Промежуточные центры сертификации	https://e-trust.gosuslugi.ru/CA/View?ogrn=1027739443236	Рекомендуется установить все
Сертификат открытого ключа подписи уполномоченного лица ФСС РФ для шифрования отчета и проверки квитанции	Сертификат ФСС	Другие пользователи	http://fss.ru/ru/fund/download/282307/index.shtml ("Квалифицированный сертификат открытого ключа подписи уполномоченного лица для подписи квитанции о приеме расчета ГОСТ Р 34.10-2001", для всех сертификатов страхователя выпущенных после 31.12.2018 г. – "Квалифицированный сертификат открытого ключа подписи уполномоченного лица для подписи квитанции о приеме расчета ГОСТ Р 34.10-2012")	Новости об обновлении сертификата публикуются на http://f4.fss.ru/
Сертификат открытого ключа подписи уполномоченного лица ФСС РФ для ЭЛН	Сертификат ФСС ЭЛН	Другие пользователи	https://lk.fss.ru/elc.html («Сертификат уполномоченного лица 2019 (алгоритм ГОСТ Р 34.11–2001/34.10–2001)», для всех сертификатов страхователя выпущенных после 31.12.2018 г. – «Сертификат уполномоченного лица 2019 (алгоритм ГОСТ Р 34.11–2012/34.10–2012)»)	Установленные вручную сертификаты необходимо периодически обновлять

Настройки криптозащиты компьютера:

<https://its.1c.ru/db/elreps#content:34:1>



Главная > Инструкции по учету в программах 1С > Руководство по использованию сервиса "1С-Отчетность" в 1С:Бухгалтерии 8 > Работа с ключами и настройка криптографии > Установка программы-криптопровайдера ViPNet CSP

Руководство по использованию сервиса "1С-Отчетность"

- О сервисе "1С-Отчетность"
- Подключение к электронному документообороту
- Продление и изменение настроек подключения к 1С-Отчетности
- Работа с ключами и настройка криптографии**
 - Установка программы-криптопровайдера ViPNet CSP**
 - Сдача отчетности с другого компьютера
 - Перенос ключей ViPNet CSP
 - Перенос ключей КриптоПро CSP
- Диагностика и архивация
- Отчетность в налоговые органы и Росстат
- Отчетность в Фонд социального страхования
 - Отправка отчета 4-ФСС
 - Формирование и отправка реестра больничных листов в ФСС
 - Установка и настройка сертификатов обмена с ФСС
- Отчетность в Пенсионный фонд Российской Федерации
- Отчетность в Росалкогольрегулирование
- Отправка отчетности в Росприроднадзор
- Отправка отчетности в Минобороны
- Отчетность в Федеральную таможенную службу
- Получение ответа по отчетности ФСС/ПАР/ППН/ФТС, если он не был получен автоматически
- Онлайн-проверка регламентированных отчетов
- Отправка отчетности НФО в Банк России
- Информационное взаимодействие с контролирующими

< Назад

Установка программы-криптопровайдера ViPNet CSP

Дата публикации 19.01.2018

ViPNet CSP - это бесплатный российский криптопровайдер, сертифицированный ФСБ России как средство криптографической защиты информации (СКЗИ) и электронной подписи. Является разработкой компании "ИнфоТеКС".

Внимание

При подготовке заявления на подключение к сервису "1С-Отчетность" криптопровайдер ViPNet CSP устанавливается автоматически на одном из шагов мастера подключения, поэтому отдельно устанавливать его не требуется.

Установка программы-криптопровайдера ViPNet CSP, описанная в этой статье, требуется только при подключении дополнительного (нового) рабочего места к прежней учетной записи 1С-Отчетности. Подробнее об этом см. [здесь](#).

Чтобы использовать программу-криптопровайдер ViPNet CSP на своем компьютере, необходимо выполнить следующие действия:

- Оформить заявку на получение ссылки и серийного номера на бесплатный дистрибутив ViPNet CSP на сайте "ИнфоТеКС".
- Скачать дистрибутив по ссылке, указанной в полученном письме, и установить программу.
- Зарегистрировать программу, следуя инструкциям помощника регистрации.

Оформление заявки на получение бесплатного дистрибутива ViPNet CSP

Чтобы сформировать заявку на получение программы-криптопровайдера ViPNet CSP:

- Перейдите на сайт компании "ИнфоТеКС" по адресу: <http://www.infotecs.ru/product/vipnet-csp.html>.
- В нижней части открывшейся страницы нажмите кнопку "Загрузить документацию и ПО" (рис. 1).

Подключение сертификатов в программе

[КОПИЯ] Задача 1 / Зарплата и управление персоналом, редакция 3.1 (1С:Предприятие)

ГипроРыба ООО (Организация)

Записать и закрыть

Настройки организации

Главное Основные сведения Адреса и телефоны Коды Фонды **ЗДО** Учетная политика и другие настройки

Заявление на подключение к 1С-Отчетности

[Список заявлений](#)

Электронный документооборот с налоговыми органами, ПФР и Росстатом: [Не используется](#)

Электронный документооборот с ФСС: [Включен](#)

Настройки обмена с ФСС - [КОПИЯ] Задача 1 / Зарплата и управление персоналом, редакция 3.1 (1С:Предприятие)

Настройки обмена с ФСС

Записать и закрыть Записать Еще ▾

Организация: ООО "ГипроРыба"

☒ Использовать электронный документооборот с органами ФСС

Сертификат страхователя: ...

Сертификат ФСС: ...

Сертификат ФСС ЭЛН/ПОВЭД: ...

В случае подключения 1С-Отчетности по организации, настройка и последующее обновление сертификатов ФСС будут производиться автоматически, без участия пользователя.

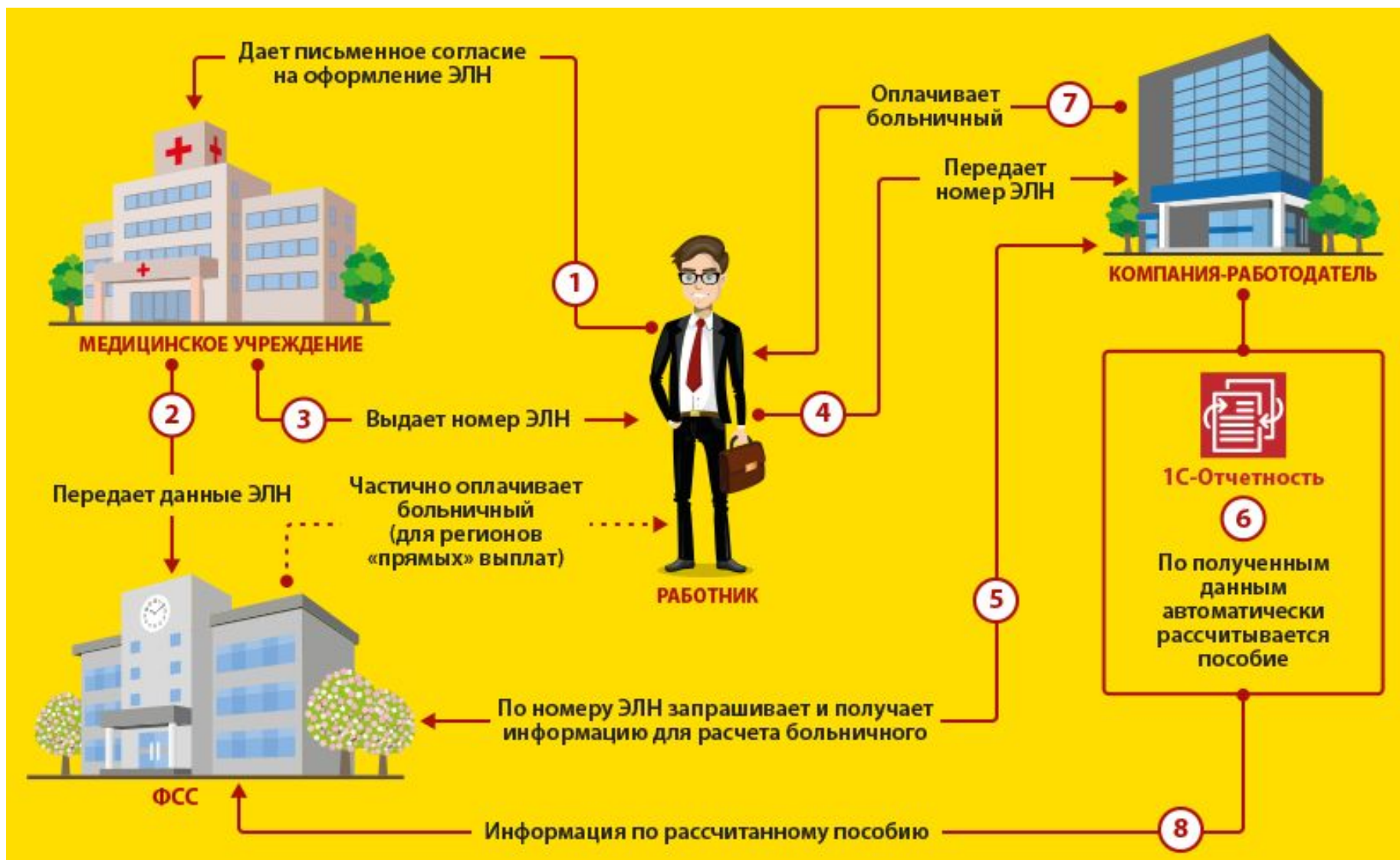
Подключиться к 1С-Отчетности сейчас

Электронный больничный

- Подключение взаимодействия с ФСС в программе
- Электронный листок нетрудоспособности
- Пилотный проект ФСС «Прямые выплаты»
- Поправки в положения
Федерального закона от 29.12.2006 № 255-ФЗ
«Об обязательном социальном страховании на
случай временной нетрудоспособности и в связи
с материнством»
о введении ЭЛН внесены
Федеральным законом от 01.05.2017 № 86-ФЗ.



Взаимодействие по обмену сведениями в целях формирования ЭЛН



Общая схема работы с ЭЛН

- Обмен электронными листками нетрудоспособности с ФСС заключается в следующем:
- лечебное учреждение при выдаче сотруднику листка нетрудоспособности отправляет всю информацию о нем в ФСС;
- работодатель при предъявлении сотрудником этого больничного
 - получает по номеру листка все его данные из ФСС непосредственно из программы;
- по полученным данным в программе автоматически рассчитывается пособие;
- работодатель отправляет информацию по рассчитанным листкам нетрудоспособности обратно в ФСС.

Настройки компьютера

БУХ.1С®
интернет-ресурс для бухгалтеров
Добавить в закладки

Производственный календарь
Лекции по налогам и 1С
Книги по программам 1С

Программы для учета и управления
Поддержка 1С
Купить 1С:Предприятие

НовостиСтатьиВопросы и ответыВидеоФорумРубрикатор

Главная » Материалы

«1С:ЗУП 8» (ред. 3): как подключить электронный листок нетрудоспособности (+ видео)?

22.08.2017 6032

Бухгалтерский ДЗЕН

Как в программе «1С:Зарплата и управление персоналом 8» редакции 3 подключить нетрудоспособности?

Видеоролик выполнен в программе «1С:Зарплата и управление персоналом 8» версия 3.1.3.



БУХ.1С®
интернет-ресурс для бухгалтеров
Добавить в закладки

Производственный календарь
Лекции по налогам и 1С
Книги по программам 1С

Программы для учета и управления
Поддержка 1С
Купить 1С:Предприятие

НовостиСтатьиВопросы и ответыВидеоФорумРубрикатор

Главная » Материалы

"1С:ЗУП 8" (ред.3.1): как работать с электронными больничными (+видео)

22.06.2017 16768

Бухгалтерский ДЗЕН

Как работать с электронным листком нетрудоспособности и осуществлять информационный обмен с органами ФСС в программе "1С:Зарплата и управление персоналом 8"?

Видеоролик выполнен в программе "1С:Зарплата и управление персоналом 8" (ред. 3) с версии 3.1.2.293.

Получение ЭЛН по номеру

← → ☆

Больничный лист 0000-000001 от 27.10.2019 *

Провести и закрыть

Записать

Провести

Выплатить

Создать на основании ▾

Печать ▾

Месяц: Октябрь 2019

📅

 Организация: ГипроРыба ООО

📄

Сотрудник:

Номер ЛН: 233223

🔄

Получить из ФСС

Загрузить из файла

Главное

Оплата

Начислено (подробно)

☐ Является продолжением листка нетрудоспособности: [Выбрать листок нетрудоспособности...](#)

Причина нетрудоспособности:

Освобождение от работы с: по:

☒ Учитывать заработок предыдущих страхователей

☐ Рассчитать зарплату за Октябрь 2019 ? ☐ Доплачивать до 0,00 % среднего заработка за время нетрудоспособности

Начислено

Удержано

Средний заработок

🔄

Всего: 0,00 НДФЛ: 0,00 0,00

за счет работ.: 0,00

⚠️ Документ не рассчитан

за счет ФСС: 0,00

Выплата: С зарплатой ▾ Планируемая дата выплаты: 13.11.2019

📅

Корректировка выплаты: 0,00

📅

 ?

Получение ЭЛН по номеру

← → ☆ **Больничный лист 0000-000001 от 27.10.2019 ***

Провести и закрыть Записать Провести Выплатить Создать на основании Печать

Месяц: Октябрь 2019 Организация: ГипроРыба ООО

Сотрудник: Горбунков С.С.

Номер ЛН: 233223 Получить из ФСС Загрузить из файла

Главное Оплата Начислено (подробно) **Заполнены данные ЛН**

☐ Является продолжением листка нетрудоспособности: [Выбрать листок нетрудоспособности...](#)

Причина нетрудоспособности: (01, 02, 10, 11) Заболевание или травма (кроме травм на произи

Освобождение от работы с: 11.10.2019 по: 21.10.2019 11 дн.

☐ Учитывать заработок предыдущих страхователей

☐ Рассчитать зарплату за Октябрь 2019 ? ☐ Доплачивать до 0,00 % среднего заработка за время нетрудоспособности

Начислено **Удержано** **Средний заработок**

Всего: 4 079,35 НДФЛ: 530,00 0,00

за счет работ.: 1 112,55

за счет ФСС: 2 966,80

? Пособие рассчитывается с использованием среднедневного заработка из МПОТ: 370,85 р....

Выплата: С зарплатой Планируемая дата выплаты: 13.11.2019

Корректировка выплаты: 0,00 ?

1С-Отчетность

Обновить

Новое

Отчеты

Уведомления

Письма

Сверки

ЕГРЮЛ

Входящие

Личные кабинеты

Настройки

По всем организациям

По всем видам отчетов

За все периоды

Создать

Загрузить

Проверка

Печать

Отправить

Выгрузить

Наименование

Период

Вид

Состояние

Расчет по страховым взносам

2018 г.

К/1

В работе

Виды отчетов (1С:Предприятие)

Виды отчетов

Выбрать

★ Избранные (6)

Все (43)

По категориям

По получателям

Без группировки

Поиск (Ctrl+Alt+F)

Вид

Категория

⊕ ФНС

⊕ ПФР

⊖ ФСС

4-ФСС

Отчетность в фонды

Подтверждение вида деятельности

Отчетность в фонды

Реестр сведений, необходимых для назначения и выплаты...

Пилотный проект ФСС

Реестр ЭЛН для отправки в ФСС

ЭЛН

Запись реестра ЭЛН

← →

Сведения о листке нетрудоспособности 126887214765 из реестра... ×

Листок нетрудоспособности: Больничный лист 0000-000001 от 21.06.2017 ▼ 🔗 Номер: 126887214765

Сотрудник: Горбунков Семен Семенович ▼ 🔗

СНИЛС: 000-000-600 15 ИНН:

Страховой стаж, лет: 11 месяцев: 5

Страховой стаж расширенный, лет: 0 месяцев: 0

Оплата

Оплачиваемый период с: 20.06.2017 📅 по: 23.06.2017 📅

Оплата за счет ФСС с: 23.06.2017 📅 по: 23.06.2017 📅

Условия исчисления: ▼ ▼ ▼

Средний дневной заработок: 739,73 📅

База для расчета среднего заработка: 540 000,00 📅

Сумма оплаты за счет работодателя: 2 219,19 📅

Сумма оплаты за счет ФСС: 739,73 📅

Дополнительно

Приступить к работе С: 24.06.2017 📅

Акт формы Н-1 от: - . . 📅

Дата начала работы в организации: - . . 📅

Вид занятости: Основное место работы ▼

Хэш: A9C4F692077878B6026013AD41EAAA86

Отправка реестра ЭЛН

← →

Реестр ЭЛН для отправки в ФСС (создание) *

×

Провести и закрыть

Записать

Провести

Обновить вторичные данные

Отправить реестр в ФСС

Выгрузить ▾

Еще ▾

Организация: ООО "Современные техни ▾ ↗

Дата: 22.06.2017 📅

Номер:

Статус документа: В работе ▾

Ответственный: malg@1C.ru ▾ ↗

Сведения о страхователе

Рег. номер ФСС: 1111111111

Доп. код:

Код подчиненности: 11111

Руководитель: Горбунков Семен Семенович ▾ ↗

Главный бухгалтер: Горбунков Семен Семенович ▾ ↗

Добавить

↑ ↓

Заполнить

Еще ▾

Листок нетрудоспособности	№ ЛН	Сотрудник
Больничный лист 0000-000001 от 21.06.2017	126887214765	Горбунков Семен Семенович

Частично принятые реестры ЭЛН

Добавить ↑ ↓ Заполнить

Листок нетрудоспособности	№ ЛН
Больничный лист 003П-000049 от 29.06.2018	

Ошибка:

Направленные данные страхователя содержат исправления, но не указаны причина и обоснование исправлений.

Комментарий:

Сообщения:

- При обмене с ФСС возникли ошибки. Ответ ФСС: Найдены ошибки при выполнении форматно-логических проверок
- Направленные данные страхователя содержат исправления, но не указаны причина и обоснование исправлений.
- Направленные данные страхователя содержат исправления, но не указаны причина и обоснование исправлений.
- Направленные данные страхователя содержат исправления, но не указаны причина и обоснование исправлений.
- Направленные данные страхователя содержат исправления, но не указаны причина и обоснование исправлений.

Состояние ЭЛН сохраняется в отдельности для каждого ЭЛН:

- Принят ФСС
- Не принят ФСС
- Не заполнено (пока ЭЛН не отправлен)

Реестр ЭЛН

Сотрудник	№ ЛН	Листок нетрудоспособности
Состояние	Комментарий к состоянию	
<u>Колымин Петр Иванович</u> Принят ФСС	<u>280860904174</u>	Больничный лист 0000-000020 от 31.08.2017
<u>Габровская Светлана Марковна</u> Принят ФСС	<u>910004625601</u>	Больничный лист 0000-000011 от 24.05.2017
<u>Рязанова Елена Борисовна</u> Не принят ФСС	<u>300489082941</u> ORA-20015: Не удалось определить состояние ЭЛН.	Больничный лист 0000-000022 от 07.11.2017

Ограничение строк в реестре ЭЛН

- требование ФСС – не более 30 строк в одном реестре ЭЛН.

Заполнить


Подобрать

Добавить

↑

↓

Сотрудник	№ ЛН
Рязанова Елена Борисовна	312939139955
Рязанова Елена Борисовна	339625773627
Базин Антон Владимирович	339755157392
Рязанова Елена Борисовна	339734073776
Рязанова Елена Борисовна	340362231995
Рязанова Елена Борисовна	340485529000
Ваньков Александр Матвеевич	063e8e3bdc81
Матвиевский Григорий Маркович	222b793b4627

 Достигнуто ограничение в 30 ЭЛН (техническое ограничение ФСС).

Создать следующий реестр

Электронный больничный

- Электронный больничный лист
- Пилотный проект ФСС «Прямые выплаты»



Взаимодействие с ФСС в программе

- Подключение взаимодействия с ФСС
- Электронный листок нетрудоспособности
- Пилотный проект ФСС «Прямые выплаты»



Пилотный проект ФСС

- В 2011 году новая система выплат была опробована в регионах:
 - Нижегородская область,
 - Карачаево-Черкесская Республика.
- **В 2019 году** - Республика Ингушетия, Республика Марий Эл, Республика Хакасия, Чеченская Республика, Чувашская Республика, Камчатский край, Владимирская, Псковская и Смоленская области, Ненецкий и Чукотский автономные округа, Забайкальский край, Архангельская, Воронежская, Ивановская, Мурманская, Пензенская, Рязанская, Сахалинская и Тульская области.
- **С 1 января 2020 года** - Республика Коми, Республика Саха (Якутия), Удмуртская Республика, Иркутская, Кировская, Кемеровская, Оренбургская, Саратовская и Тверская области, Ямало-Ненецкий автономный округ.
- **С 1 июля 2020 года** - Республика Башкортостан, Республика Дагестан, Красноярский и Ставропольский края, Волгоградская, Ленинградская, Тюменская и Ярославская области.

Пособия, выплачиваемые напрямую из ФСС РФ:

- пособие по временной нетрудоспособности;
- пособие по временной нетрудоспособности в связи с несчастным случаем на производстве или профессиональным заболеванием;
- пособие по беременности и родам;
- единовременное пособие женщинам, вставшим на учет в медицинских учреждениях в ранние сроки беременности;
- единовременное пособие при рождении ребенка;
- ежемесячное пособие по уходу за ребенком до 1,5 лет;
- оплата дополнительного отпуска на весь период лечения и проезда к месту лечения и обратно.
- Пособие по временной нетрудоспособности за первые три дня назначается и выплачивается работодателем за счет собственных средств. С четвертого дня больничный оплачивает ФСС РФ.

Пособия, выплачиваемые работодателем, а потом возмещаемые из ФСС РФ:

- социальное пособие на погребение;
- оплата четырех дополнительных выходных дней одному из родителей (опекуну, попечителю) для ухода за детьми-инвалидами.
- Также работодатель производит расходы на предупредительные меры по сокращению производственного травматизма и профессиональных заболеваний работников, а затем фонд их возмещает ([Положение](#), утв. постановлением Правительства РФ от 21.04.2011 № 294).



Подключение к пилотному проекту ФСС в программе

1С [КОПИЯ] Задача 1 / Зарплата и управление персоналом, р... (1С:Предприятие)

ГипроРыба ООО (Организация)

Записать

Главное

Ответствен

Учетная по

Резервы от

Бухучет и

ГипроРыба ООО: Учетная политика * (1С:Предприятие)

ГипроРыба ООО: Учетная политика *

Записать и закрыть

Отмена

Страховые взносы

НДФЛ

Пособия ФСС

Расчет зарплаты

☒ Подтверждаю, что организация зарегистрирована в регионе с прямой выплатой пособий через ФСС

Внимание. КПП организации соответствует региону прямых выплат. Нажмите [Изменить регистрацию](#) чтобы уточнить КПП.

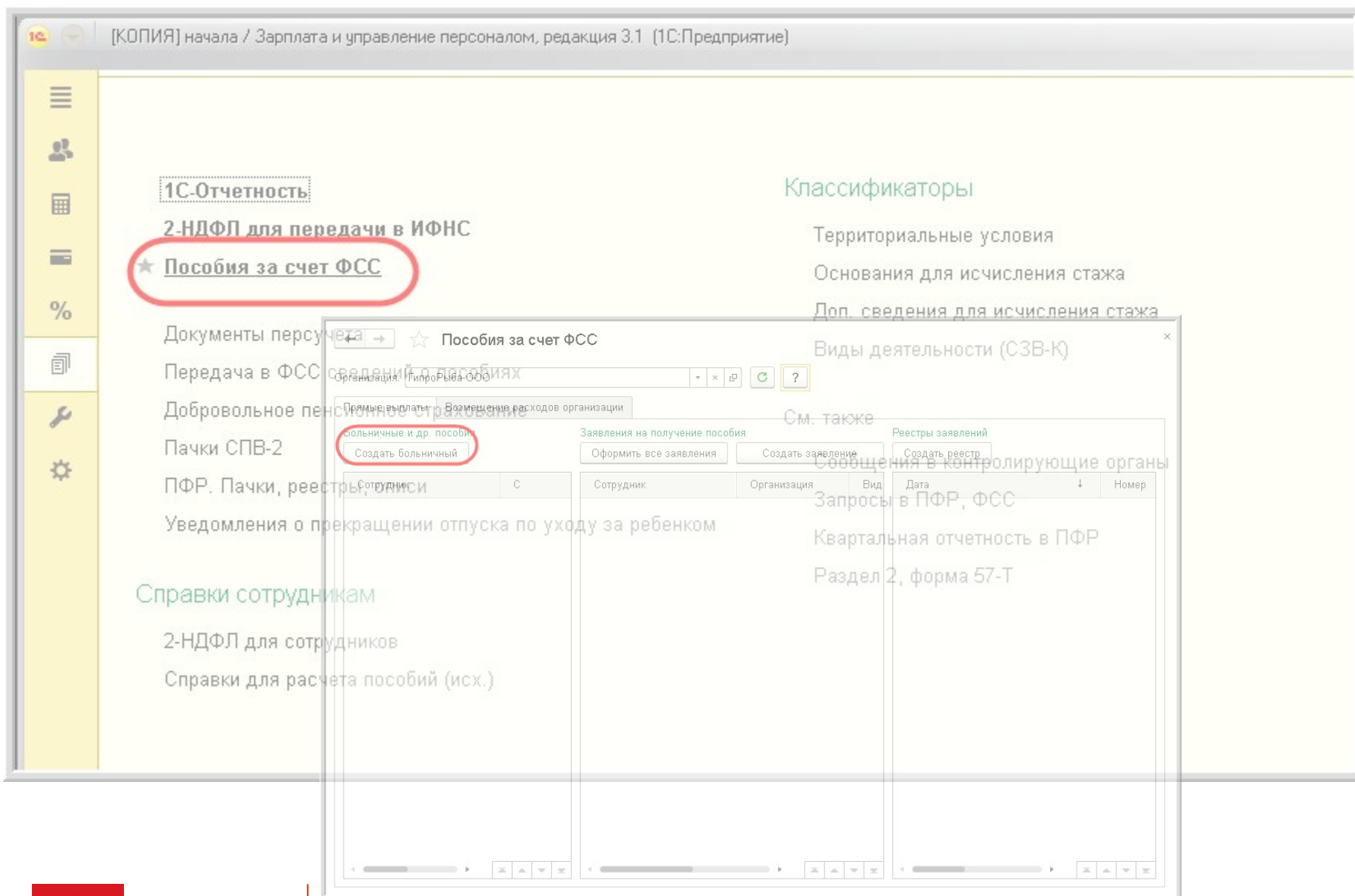
☒ Выплата пособий передана в ФСС с: 01.01.2020

☐ Пособия выплачиваются страхователем

Доплата за дни нетрудоспособности

Работодатель доплачивает до: 0 % среднего заработка ?

Рабочее место



Организация: ГипроРыба ООО

Прямые выплаты Возмещение расходов организации

Больничные и др. пособия

Создать больничный

Провести и закрыть

Оформить все заявления

Записать

Провести

Создать заявление

Выплатить

Создать реестр

Создать

Сотрудник

Месяц:

Июль 2018

Организация: ГипроРыба ООО

Сотрудник: Горбунков С.С.

Номер ЛН: 1

Получить из ФСС

Загрузить из файла

Главное

Оплата

Начислено (подробно)

Пилотный проект ФСС

☐ Является продолжением листка нетрудоспособности: [Выбрать листок нетрудоспособности...](#)

Причина нетрудоспособности: (01, 02, 10, 11) Заболевание или травма (кроме травм на произи

Освобождение от работы с: 09.07.2018 по: 23.07.2018 15 дн.

☒ Учитывать заработок предыдущих страхователей

☐ Рассчитать зарплату за Июль 2018 ?

Начислено

Удержано

Средний заработок

Всего:

5 979,45

НДФЛ:

777,00

1 993,15

за счет работ.:

5 979,45

Использованы данные о заре
2016, 2017 г.

за счет ФСС:

0,00

Выплата:

С зарплатой

Дата выплаты: 05.08.2018

← →

☆ Пособия за счет ФСС

✕

Организация: ГипроРыба ООО

Прямые выплаты Возмещение расходов организации

Больничные и др. пособия

Заявления на получение пособия

Реестры заявлений

Создать больничный

Оформить все заявления

Создать заявление

Создать реестр

← Сотрудник ☆ Больничный лист 0000-0000002 от 23.07.2018

Провести и закрыть

Записать

Провести

Выплатить

Создать на основании

Печать

Еще

?

Месяц: Июль 2018

Организация: ГипроРыба ООО

Дата: 23.07.2018

Номер: 0000-0000002

Сотрудник: Горбунков С.С.

Номер ЛН: 1

Получить из ФСС

Загрузить из файла

Главное

Оплата

Начислено (подробно)

Пилотный проект ФСС

Отменить исправления

Еще

N	Начисление	Результат	В том числе за счет федерального ...	Отработано (оплачено)	Период
1	Больничный за счет работодателя	5 979,45		3,00 дн.	09.07.2018
2	Больничный			12,00 дн.	12.07.2018

Организация: ГипроРыба ООО

Прямые выплаты Возмещение расходов организации

Больничные и др. пособия

Создать больничный

☆ Больничный лист 0000-000002 от 23.07.2018

Реестры заявлений

Оформить все заявления

Создать заявление

Создать реестр

Провести и закрыть

Записать
Сотрудник

Провести

Выплатить
Организация

Вид

Дата

Создать на основ

Сотрудник

Месяц: Июль 2018



Организация: ГипроРыба ООО

Сотрудник: Горбунков С.С.

Номер ЛН: 1

Получить из ФСС

Загрузить из файла

Главное

Оплата

Начислено (подробно)

Пилотный проект ФСС

Если вы планируете подавать реестр сведений в ФСС в электронном виде, необходимо ввести дополнительные данные

Заполнить данные для реестра сведений, передаваемого в ФСС

Для оплаты пособия необходимо передать в ФСС заявление работника на выплату пособия

Ввести заявление сотрудника на выплату пособия

Заявление сотрудника в ФСС на выплату пособия (создание) *

Провести и закрыть

Записать

Провести



Отменить

Организация: Крон-Ц Дата: 24.06.2019

Сотрудник: Захаркин Савелий Петрович Включено в:

Вид пособия: Пособие по временной нетрудоспособности

Основание: Больничный лист 0000-000001 от 25.05.2019

Получатель Способ выплаты Прилагаемые документы Сведения о месте р

Выплатить пособие: На карту МИР На банковский счет Почтовым переводом

Карта МИР: 220012*****9010

Сведения о счете

Банк: ПАО СБЕРБАНК БИК: 044525225

Наименование банка: ПАО СБЕРБАНК

Счет получателя №: 82331383497121876100

Банковские карты контрагентов

Дополнительные условия

Мир: Да; Держатель карты: Захаркин Савелий Петрович

Выбрать

Создать



Поиск (Ctrl+F)



Еще

Держатель карты	Номер карты	Имя держателя карты	Срок действия	Мир
Захаркин Савели...	220012*****9010	SAVELIY ZAKHARKIN	07/26	✓

☆ 220012*****9010 (Банковская карта контрагента)

Записать и закрыть

Записать

Еще

Держатель карты: Захаркин Савелий Петрович

Номер карты: 2200 12** **** 9010

Срок действия: 07 / 26

Имя держателя карты: SAVELIY ZAKHARKIN

☒ Карта платежной системы «Мир» ?

☐ Международная платежная карта ?

☐ Карта больше не используется

Комментарий:

Ответственный: Орлова Е.Н. (Нач. отд. рз)

Реестр сведений для прямых выплат

← → ☆ **Реестр сведений, необходимых для назначения и выплаты пособий РХ00-000001 от 22.07.2019 *** ×

Провести и закрыть Обновить вторичные данные

В работе Отправьте отчет через [1С-Отчетность](#) - самый удобный способ сдачи отчетности.

Организация: Дата: Номер:

Вид реестра: Статус документа:

Сведения, необходимые для назначения пособия

N	Сотрудник	Заявление / Первичный документ
1	Мучнов Семен Андреевич	Заявление сотрудника на выплату пособия Больничный лист РХ00-000002 от 22.07.2019

Основное Освобождение от работы Особые причины Оплата пособия **Извещение из ФСС / Отказ**

☒ Извещение о представлении недостающих сведений в ФСС;
Решение об отказе в назначении пособия
Номер: Дата:

Комментарий: Ответственный:

Подробно о подготовке и отправке реестра сведений для прямых выплат

- В ИС 1С:ИТС по ссылке <https://its.1c.ru/db/staff1c#content:34834:zup30>

Справка **1С:ЗУП 3** 1С:БП 3.0

Назад 0

Формирование реестра сведений для назначения и выплаты пособий в пилотном проекте в программе "1С:Зарплата и управление персоналом 8" (редакция 3)

Дата публикации 26.08.2019 Используемая версия 3.1.1.0

Если на выплату пособий по временной нетрудоспособности (за исключением пособий в связи с несчастным случаем на производстве или профессиональным заболеванием), по беременности и родам, единовременного пособия женщинам, вставшим на учет в медицинских учреждениях в ранние сроки беременности, в ФСС РФ передается реестр сведений в электронном виде (Приложение № 1 к приказу ФСС РФ от 24.11.2017 № 579, порядок заполнения реестра Приложение № 2 к приказу ФСС РФ от 24.11.2017 № 579), то наряду с внесением данных для реестра в заявлении на выплату пособия (рис. 7) необходимо на закладке Пилотный проект ФСС документа Больничный лист по ссылке Заполнить данные для реестра сведений, передаваемого в ФСС внести еще дополнительные сведения для реестра.

По ссылке открывается форма Ввод данных листка нетрудоспособности (рис. 1). Форма состоит из двух закладок – Освобождение от работы и Особые причины нетрудоспособности. На первой закладке укажите данные о медицинской организации, враче, периоде освобождения от работы и т.д. Есть возможность информацию о медицинских организациях вносить в справочник и потом выбирать такую организацию из уже заполненного справочника, а не вносить сведения заново вручную. Коды адресов по КЛАДР заполняются автоматически на основании данных адресного классификатора (он должен быть загружен).

На второй закладке укажите особые причины нетрудоспособности, например, уход за больным членом семьи, нарушение режима и т.д. Данные на этих закладках заполняются на основании листка нетрудоспособности, предоставленного сотрудником. Если организация участвует в проекте ЭЛН, то эти данные заполнятся с сервера ФСС РФ автоматически. Подробнее об электронном больничном читайте [здесь](#).

Рис. 1

Больничный лист РХ00-000002 от 22.07.2019

Провести и закрыть Записать Провести Выплатить Создать на основании Печать Еще ?

Месяц Июль 2019 Организация ООО Русские хлеба Дата 22.07.2019 Номер РХ00-000002

Сотрудник Мучнов Сергей Андреевич

Номер ГИ 565452111211 Получить из ФСС Загрузить из файла

Главное Оплата Начислено (подробно) Пилотный проект ФСС

Если вы планируете подавать реестр сведений в ФСС в электронном виде, необходимо ввести дополнительные данные

Заполнить данные для реестра сведений, передаваемого в ФСС

Для оплаты пособия для периода нетрудоспособности * (1С:Зарплата)

Ввод данных листка нетрудоспособности *

Освобождение от работы Особые причины нетрудоспособности

Дата выдачи 09.07.2019 дубликат

Причина нетрудоспособности 01 - заболевание деп. код код изм.

Медицинская организация Горбольница № 5 ОГРН 987654321212345 Адрес 115533 Москва г. Андропова п.

Медицинские организации (1С:Зарплата)

Медицинские организации

Выбрать Создать Поиск (Ctrl+F) Еще ?

Наименование ОГРН Адрес

- Спасибо за внимание

