

ИНФОРМАЦИОННАЯ работа профсоюза

**Хакасская республиканская организация
Профсоюза работников здравоохранения**

2019

ЧТО ТАКОЕ ИНФОРМАЦИОННАЯ РАБОТА?

Примеры:

Создание сайта организации

Создание группы в социальных сетях

Разработка информационного объявления

Рассылка

Донесение информации до сотрудников через профоргов

Разработка и изготовление продукции с логотипом

Регулярная актуализация информации на профсоюзном стенде

- Информационно-методическое обеспечение деятельности профкома
- Организация обратной связи: анкетирование, опросы, приём заявлений
- Ведение базы данных (членов профсоюза, партнёров, социальные карты групп)
- Техническое обеспечение организации
- Повышение компьютерной грамотности

Ни один из примеров не является информационной работой. Да, косвенно связан каждый, но не напрямую. Здесь примеры организационной работы и отдельно – обучение профактива

А ЧТО ИЗ ЭТОГО ЯВЛЯЕТСЯ ИНФОРМАЦИОННОЙ РАБОТОЙ?

Информационная работа – это комплекс организационных, издательских, технических, исследовательских и других мероприятий, направленных на объективное и полное отражение сущности и задач деятельности профсоюзов, проводимой ими работе по защите социально-экономических прав работников, популяризацию профсоюзных идей, создание положительного имиджа Профсоюза и усиление мотивации профсоюзного членства.

- Просвещение
- ▶ Информирование
- ▶ Мотивация профсоюзного членства
- ▶ Создание положительного имиджа

ЗАДАЧИ ИНФОРМАЦИОННОЙ РАБОТЫ

Принципы информационной работы

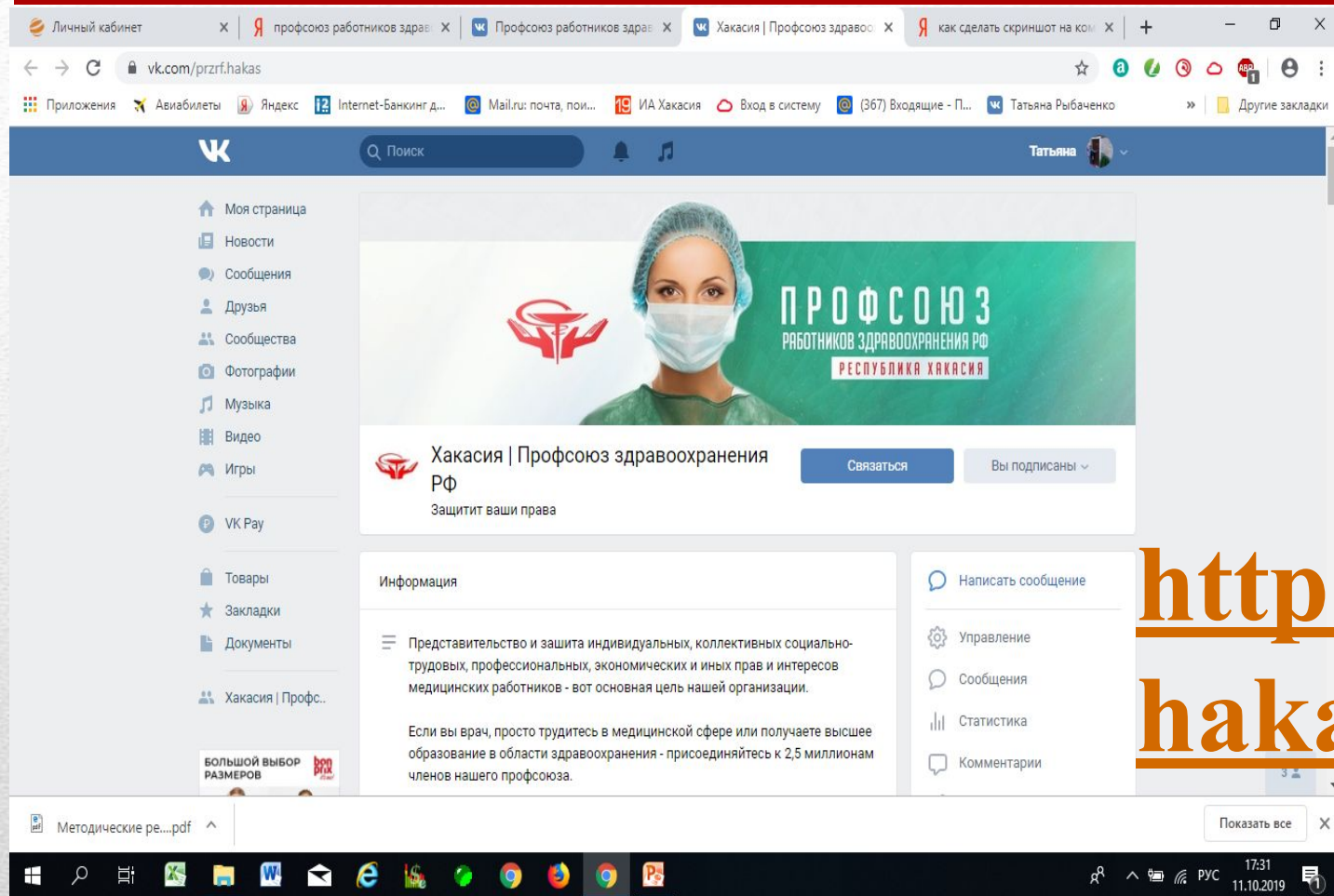
- Гласность и открытость
 - Объективность и полнота
 - Доступность
 - Актуальность и оперативность
 - Чёткость и структурированность
 - Лаконичность
 - Разнообразие
 - Ритмичность и регулярность
 - Узкая направленность
-

Методы и формы информационной работы

- Межличностная коммуникация (публичные выступления, распространение информации через профсоюзную структуру, контактная информация и обратная связь)
 - Объявления (афиши, записи в вк)
 - Информационные стенды
 - Печатные материалы (буклеты, листовки)
 - Сайт профсоюзной организации
 - Группа в социальных сетях (ЛВ, ПС, КС)
 - Интернет-пространство
 - СМИ
 - Рассылки (смс или в мессенжерах)
 - Мультимедиа-материалы (гимн, видеоролики)
 - Фирменный стиль (логотип, цвета)
 - Мероприятия и акции (лекции по адаптации)
-

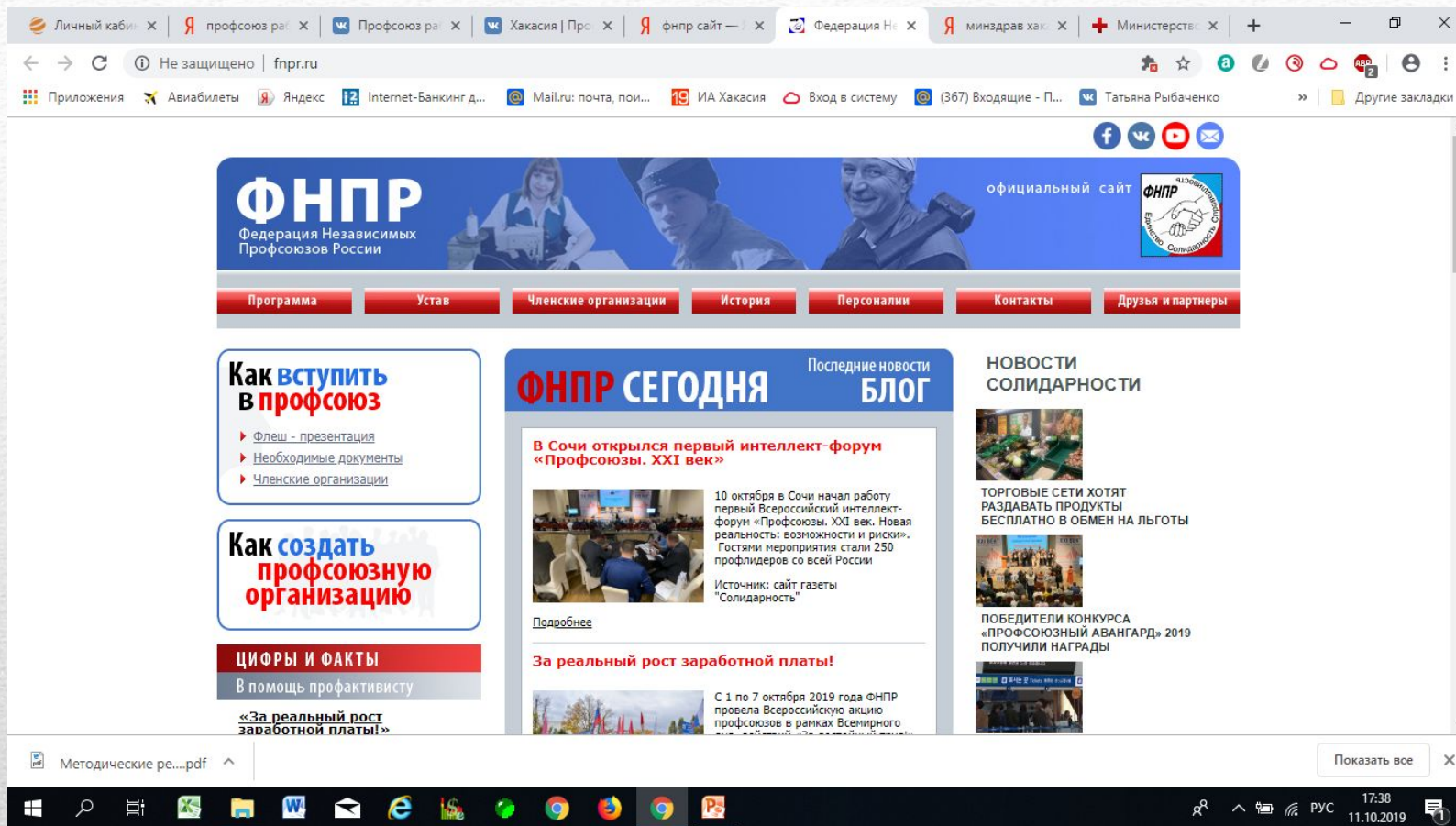
Использование социальных сетей, как инструмент продвижения идей Профсоюза





<https://vk.com/przrf.hakas>

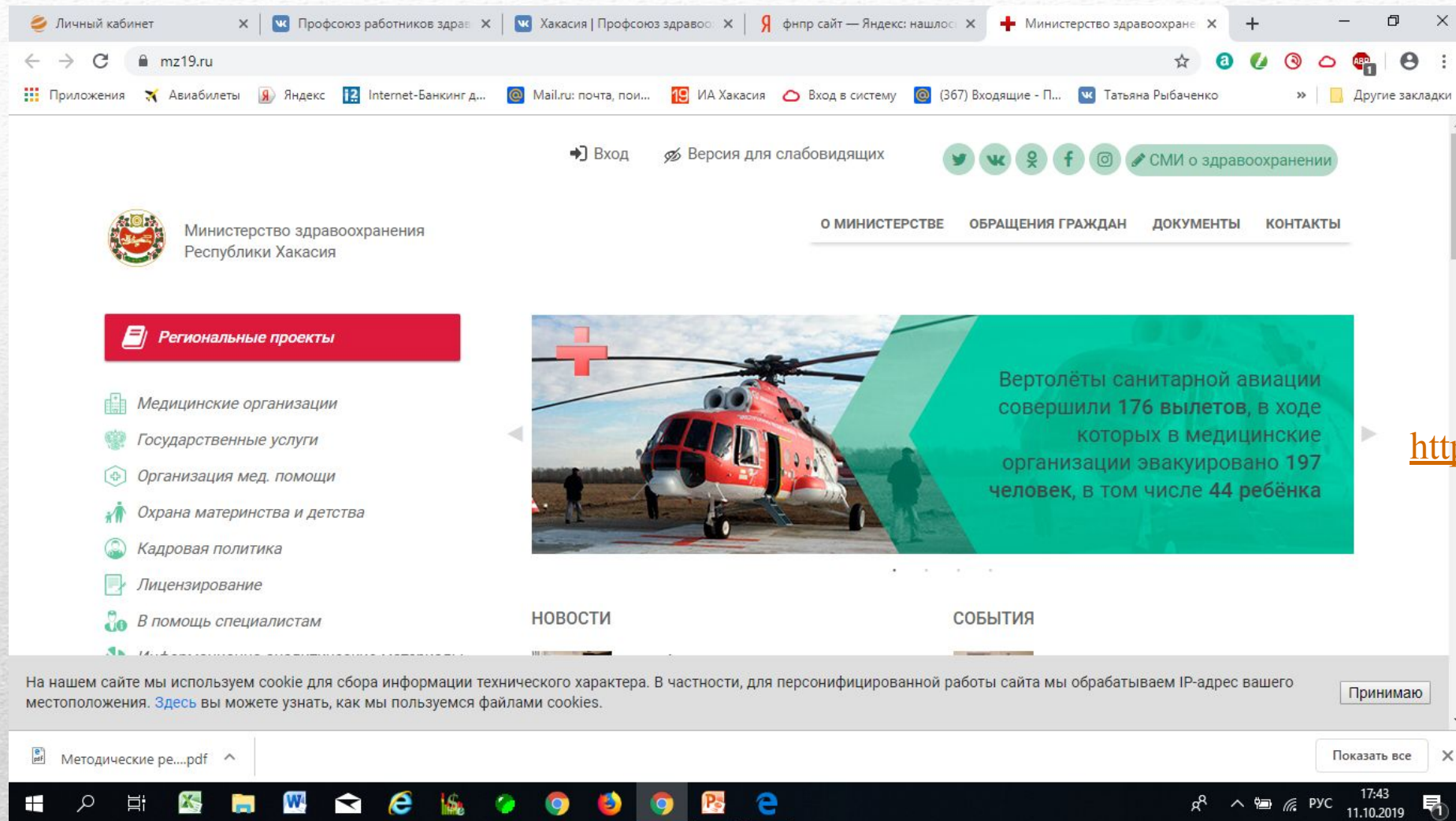




www.fnpr.ru/

Федерация независимых профсоюзов
России





<https://mz19.ru/>

Министерство здравоохранения Республики Хакасия

- **Шаг №1 Создание сообщества ППО**

(Практическое пособие по работе в социальных сетях)

Создание и регистрация Личной страницы ВКОНТАКТЕ

В меню сайта откройте раздел «Группы».

В самом верху страницы **нажмите «Создать сообщество»**, выбираем «Публичная страница», в поле вводим название организации,

Например: Аскиз/ Районная больница/ Профсоюз

Абакан/ городская больница/ Профсоюз

Абаза/Городская больница/Профсоюз

Боград/Районная больница/Профсоюз

Создание сообщества Первичной Профсоюзной Организации

• Шаг №2 Наполнение сообщества ППО

В самом верху страницы вам необходимо **указать СТАТУС : Защитит ваши права.**

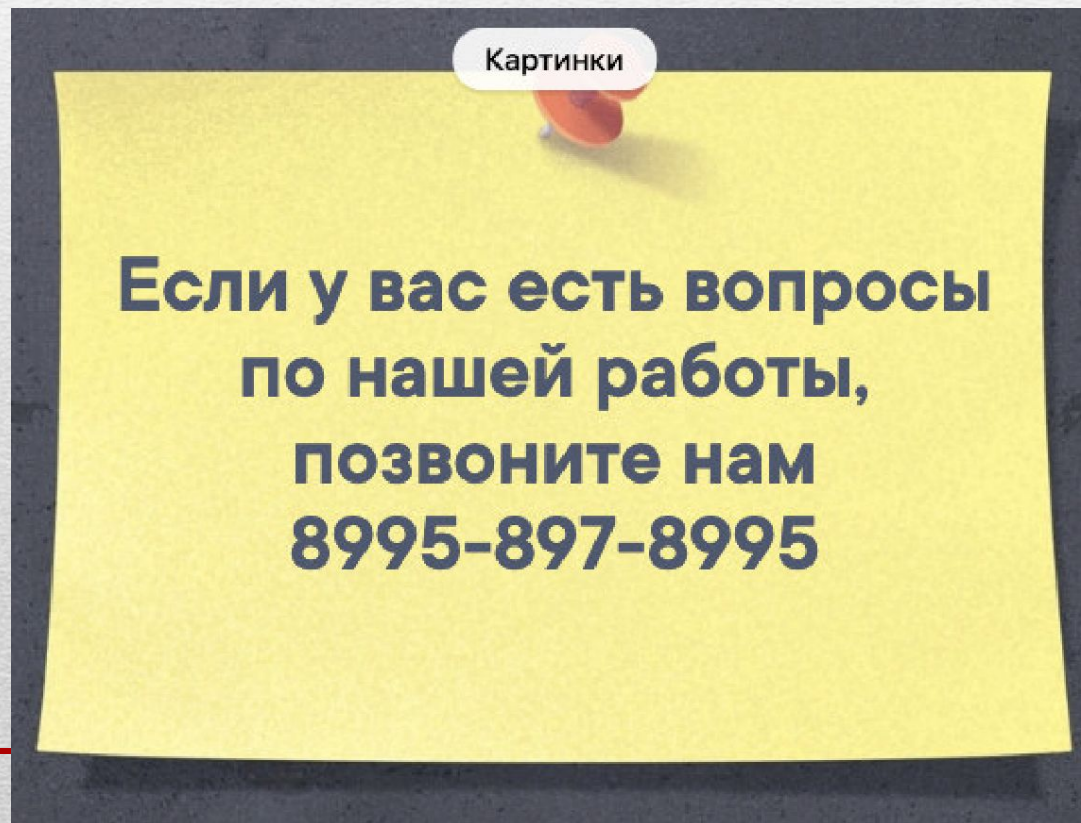
Далее нажмите «Добавить описание» и напишите **Представительство и защита индивидуальных и коллективных социально-трудовых, профессиональных, экономических и иных прав и интересов медицинских работников- вот истинная цель нашей организации. *Если вы врач, просто трудитесь в медицинской организации –присоединяйтесь к 2,5 миллионам членов нашего профсоюза.*Только вместе .мы сумеем обеспечить эффективную правовую защиту для каждого медицинского работника.**

Справа вверху найдите **раздел «Контакты»** и нажмите **«Ред.»** перед вами откроется окно, наведите на человека, и появится шестеренка, нажмите на нее- внесите контакты председателя ППО, номер телефона, адрес электронной почты.

Создаем первый пост:

Указываем контакты вашей ППО: **Если у вас есть вопросы по нашей работе позвоните нам: 8-3902-**

Далее нажмите на букву **А** в левом нижнем углу – в радужном кружочке внизу есть меню, вы можете выбрать любой фон для оформления.



• Шаг №3 Оформление сообщества ППО

Профсоюз работников здравоохранения Города
Защитит ваши права

Информация

Представительство и защита индивидуальных, коллективных социально-трудовых, профессиональных, экономических и иных прав и интересов медицинских работников – вот основная цель нашей организации.

Если вы врач, просто трудитесь в медицинской сфере или получаете высшее образование в области здравоохранения – присоединяйтесь к 2,5 миллионам членов нашего профсоюза.

Только вместе мы сумеем обеспечить эффективную правовую защиту для каждого медицинского работника!



Расскажите о своём сообществе

Поделитесь новостями или расскажите что-нибудь о Вашем сообществе новым посетителям.



Что у Вас нового?



Записи сообщества



Профсоюз работников здравоохранения Города
две минуты назад



Если у вас есть
вопросы по нашей
работе, звоните нам
8995-897-8995



Загрузить фотографию

Вы подписаны ▾



Управление



Статистика



Комментарии



События



Реклама сообщества



Включить уведомления



Рассказать друзьям



Ещё



Загрузить фотографию



Подписчики 1



Алекс

Контакты 1

ред.



Алекс Волков
Ответственный по
коммуникациям,
отвечаю на вопросы,



Добавить ссылку



Добавить видеозапись

• Домашнее задание

1. Подписаться на сообщество ХАКАСИЯ/ПРОФСОЮЗ ЗДРАВООХРАНЕНИЯ РФ; на сообщество Профсоюз работников здравоохранения РФ
 2. В адрес сообщества ХАКАСИЯ/ПРОФСОЮЗ ЗДРАВООХРАНЕНИЯ РФ отправить ссылку ВАШЕЙ группы/ сообщества ВКОНТАКТЕ
 3. Разместить информацию о наличии группы/ сообщества ВКОНТАКТЕ на информационном стенде вашей организации
 4. Разослать друзьям/подписчикам личной страницы информацию о сообществе с приглашением подписаться в группу.
 5. Новости вашего лечебного учреждения и профкома в обязательном порядке размещать в сообществе.
 6. 1 пост в день – план по работе в сообществе.
-

Спасибо за ВНИМАНИЕ

Спасибо за ВНИМАНИЕ
