

10 класс

Урок №40

Дата: 05.02

Тема:

Подключение к интернету

Цель урока:

Познакомить со способами
подключения к Интернету.


© Данилов Николай Сергеевич

учитель информатики МБОУ СОШ №18
Курганинского района Краснодарского края

(рисунки взяты с Интернета)




1. Dial-up подключение по телефонной линии



Скорость: до 56 кбит/с

2. ADSL подключение по телефонной линии

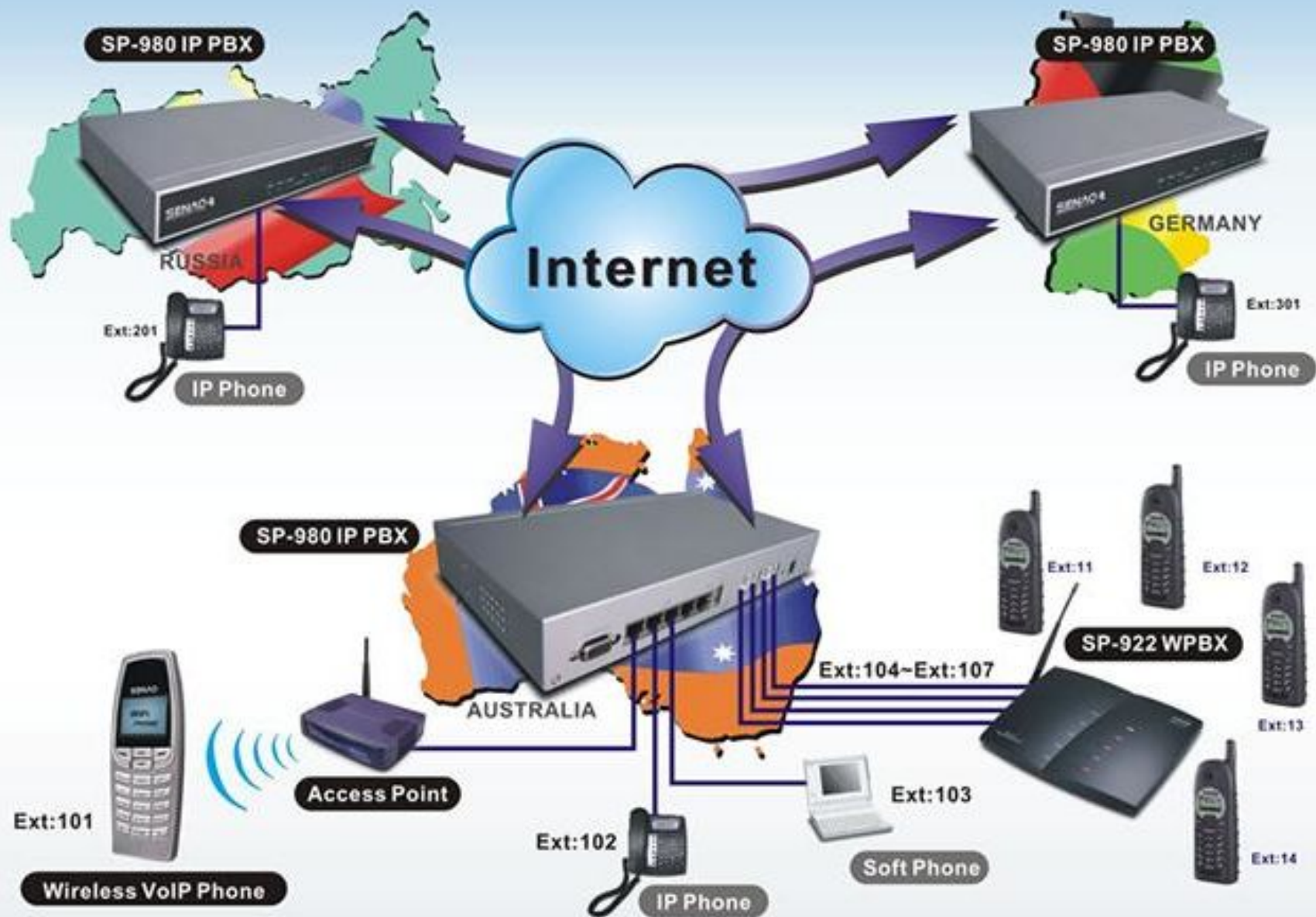


Телефонный столб
© А. Матвеев / Фотобанк Лори



Исходящая скорость: от 128 кбит/с до 1,2 Мбит/с

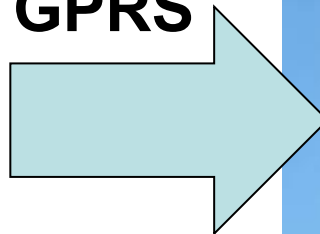
Входящая скорость: от 128 кбит/с до 8 Мбит/с



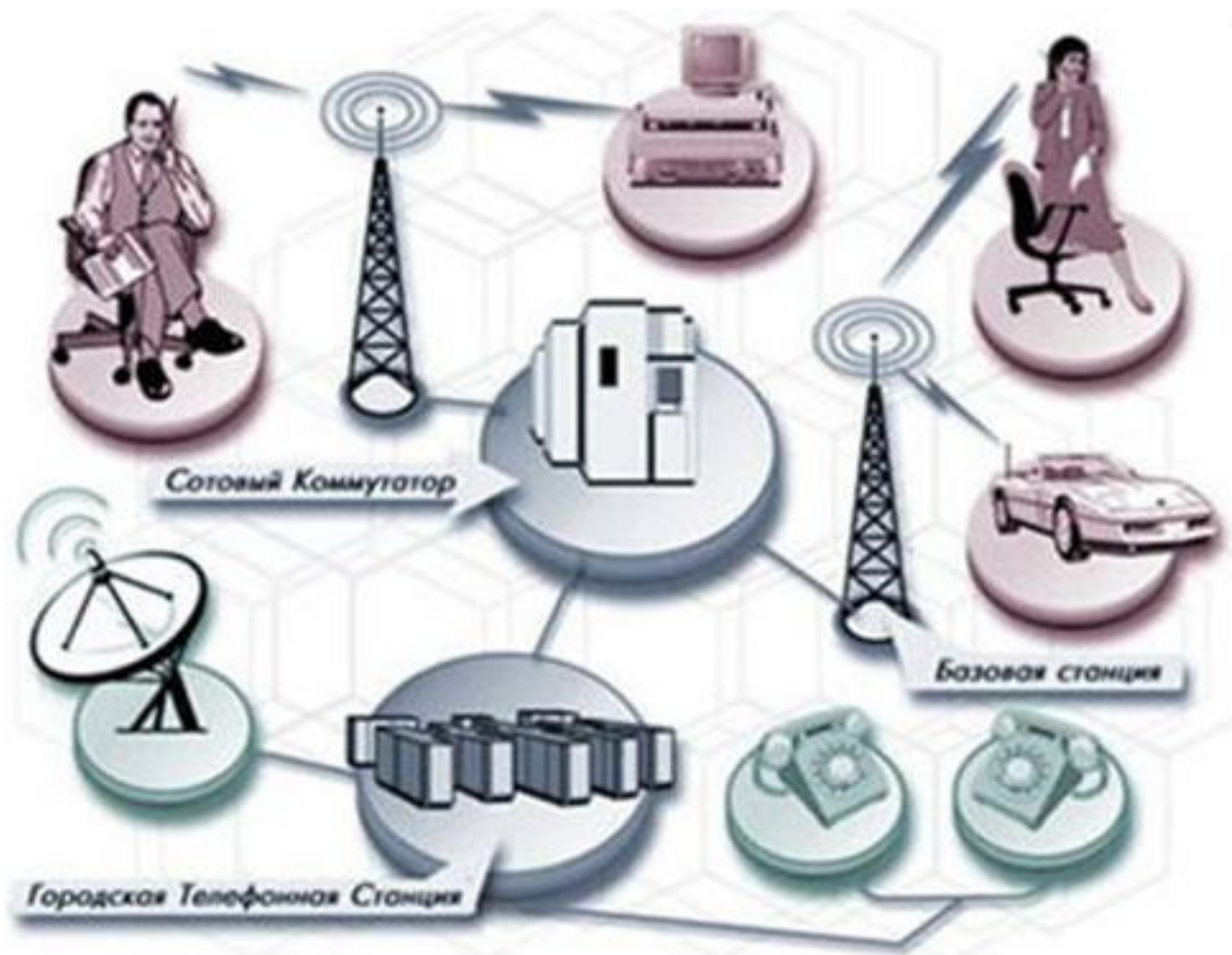
3. Подключение с помощью мобильного телефона



GPRS



Скорость: до 384 Кбит/с



4. Беспроводное Wi-Fi подключение



Скорость: до 54 Мбит/с

How WiFi Phones Work




5. Подключение по локальной сети



Скорость: несколько Мбит/с

6. Подключение по оптоволоконной сети



Скорость: до десятков Гбит/с

7. Подключение по спутниковому каналу



Скорость: до десятков Мбит/с



Домашнее задание

п.2.3

