

Компьютерный практикум по алгебре в среде

MATLAB

Макаров Сергей Львович, smakarov@hse.ru

<http://serjmak.com/2students/matlab>



2 модуля, 36 часов практических занятий (8 занятий/заданий всего), 78 часов самостоятельной работы

2 модуль: 18 часов практических занятий (ПЗ) = 4 занятия, контрольная работа (тест, или КР1) в конце модуля.

3 модуль: 18 часов практических занятий = 4 занятия, контрольная работа (тест, или КР2) и экзамен (Э) в конце модуля.

Результирующая оценка = $0,7 \cdot \text{Накопленная оценка} + 0,3 \cdot \text{Э}$

Накопленная оценка = $0,3 \cdot \text{КР1} + 0,3 \cdot \text{КР2} + 0,4 \cdot \text{ПЗ}$

Оценка за практику $\text{ПЗ} = \frac{1}{8} * \sum \text{ПЗ}_i$, где ПЗ_i - оценка за i-е ПЗ: $\text{ПЗ}_i = 10 \cdot N_i / M_i$, где M_i - количество пунктов (задач) в ПЗ_i , N_i - количество решённых пунктов.

Если Накопленная оценка = 10 (с округлением), то Э = 10 (автомат).

Все оценки (Накоп, Э, КР1, КР2, ПЗ, ПЗ_i – по 10-балльной шкале, округляются обычным способом: 4,5 = 5, 4,4 = 4)

Компьютерный практикум по алгебре в среде MATLAB



Если студент не успевает закончить работу на практическом занятии, он может доделать её дома. В оценке работы на практических занятиях учитывается оригинальность, корректность и полнота выполнения каждого из пунктов практического занятия.

Каждое из 8 практических занятий состоит из нескольких пунктов. Количество этих пунктов может быть разным - 10, 12, 7 и т.д.

За каждый правильно решённый пункт даётся 1 балл. В случае частичного решения пункта практического занятия (решён наполовину, на треть и т.д.) за него выставляется соответствующая дробная оценка, или неполный балл. Например, если практическое занятие состоит из 7 пунктов, а студент решил только 5, оценка за выполнение этого практического занятия будет равна 5 по 10-балльной шкале.

Если студент на практическом занятии, на контрольной работе или на экзамене списал решение задания у другого студента, любезно предоставившего своё решение, обоим студентам (троим, четверым и т.д. - были случаи), согласно правилам НИУ

Компьютерный практикум по алгебре в среде MATLAB



Теоретическое описание и практическое знакомство с интегрированной математической системой MATLAB.

Системы линейных и матричных уравнений.

Векторная алгебра. Векторы и операции над ними.

Базис, координаты векторов в базисе. Декартова система координат. Скалярное произведение векторов.

Векторное, смешанное, внешнее произведение векторов. Альтернативные системы координат.

Задачи на векторы. QR-разложение. Системы с плохо обусловленными матрицами. Переопределённые и недоопределённые системы.

Собственные числа и векторы матриц.

Прямые и итерационные методы решения СЛАУ.

Разреженные матрицы.

ПО

Matlab версии не ниже **R2014a**.


Компьютерный практикум по алгебре в среде MATLAB


Практическое занятие 1

<http://serjmak.com/2students/matlab/seminar1.ppt>

Темы

Теоретическое описание и практическое знакомство с интегрированной математической системой MatLab. Настройка среды, синтаксис. Виды вычислений: символьные, численные. Символьные вычисления: алгебра, решение алгебраических уравнений, линейная алгебра. Графики функций.






MATLAB: определение


MATLAB (сокращение от англ. «*Matrix Laboratory*») - пакет **прикладных программ** для решения задач технической вычислений и одноимённый **язык программирования** используемый в этом пакете. **MATLAB** используют более 1 000 000 инженерных и научных работников, он работает на большинстве современных операционных систем, включая Linux, Mac OS, Solaris (начиная с версии R2010b поддержка Solaris прекращена) и Microsoft Windows.

Последняя версия: R2021b (MATLAB Version 9.11)


Сайт: <http://mathworks.com>

Язык MATLAB является высокоуровневым интерпретируемым языком программирования, включающим основанные на матрицах структуры данных, широкий спектр функций, интегрированную среду разработки, объектно-ориентированные возможности и интерфейсы к программам, написанным на других языках программирования.






MATLAB: функции и скрипты




Программы, написанные на MATLAB, бывают двух типов - **функции** и **скрипты**. Функции имеют входные и выходные аргументы, а также собственное рабочее пространство для хранения промежуточных результатов вычислений и переменных. Скрипты же используют общее рабочее пространство. Как скрипты, так и функции сохраняются в виде текстовых файлов и компилируются в машинный код динамически. Существует также возможность сохранять так называемые *pre-parsed* программы — функции и скрипты, обработанные в вид, удобный для машинного исполнения. В общем случае такие программы выполняются быстрее обычных, особенно если функция содержит команды построения графиков.

Основной особенностью языка MATLAB являются его широкие возможности по работе с матрицами, которые создатели языка выразили в лозунге «думай векторно» (*Think vectorized*).



MATLAB: применение




Математика и вычисления: матрицы и линейная алгебра, многочлены и интерполяция, математическая статистика и анализ данных, обработка данных, дифференциальные уравнения, разреженные матрицы, целочисленная арифметика и т.д.)


Разработка алгоритмов: MATLAB предоставляет удобные средства для разработки алгоритмов, включая высокоуровневые с использованием концепций объектно-ориентированного программирования.

Визуализация данных: в составе пакета MATLAB имеется большое количество функций для построения графиков, в том числе трёхмерных, визуального анализа данных и создания анимированных роликов. Встроенная среда разработки позволяет создавать графические интерфейсы пользователя.

Независимые приложения: программы MATLAB, как консольные, так и с графическим интерфейсом пользователя, могут быть собраны с помощью компоненты *MATLAB Compiler* в независимые от MATLAB исполняемые приложения или динамические библиотеки, для запуска которых на других




















MATLAB: применение




Внешние интерфейсы: Пакет MATLAB включает различные интерфейсы для получения доступа к внешним подпрограммам, написанным на других языках программирования, данным, клиентам и серверам, общающимся через технологии Component Object Model или Dynamic Data Exchange, а также периферийным устройствам, которые взаимодействуют напрямую с MATLAB. Многие из этих возможностей известны под названием MATLAB API.

Среди интерфейсов: COM, .NET, DDE, web-services, COM port, MEX files,


 Control Systems	 Data Science	 Deep Learning	 GPU Computing
 Image Processing and Computer Vision	 Machine Learning	 MATLAB Essentials	 Mixed-Signal Systems
 Power Electronics Control Design	 Predictive Maintenance	 Quantitative Finance and Risk Management	 Robotics
 Signal Processing	 Simscape Essentials	 Simulink Essentials	 Wireless Communications




MATLAB: установка



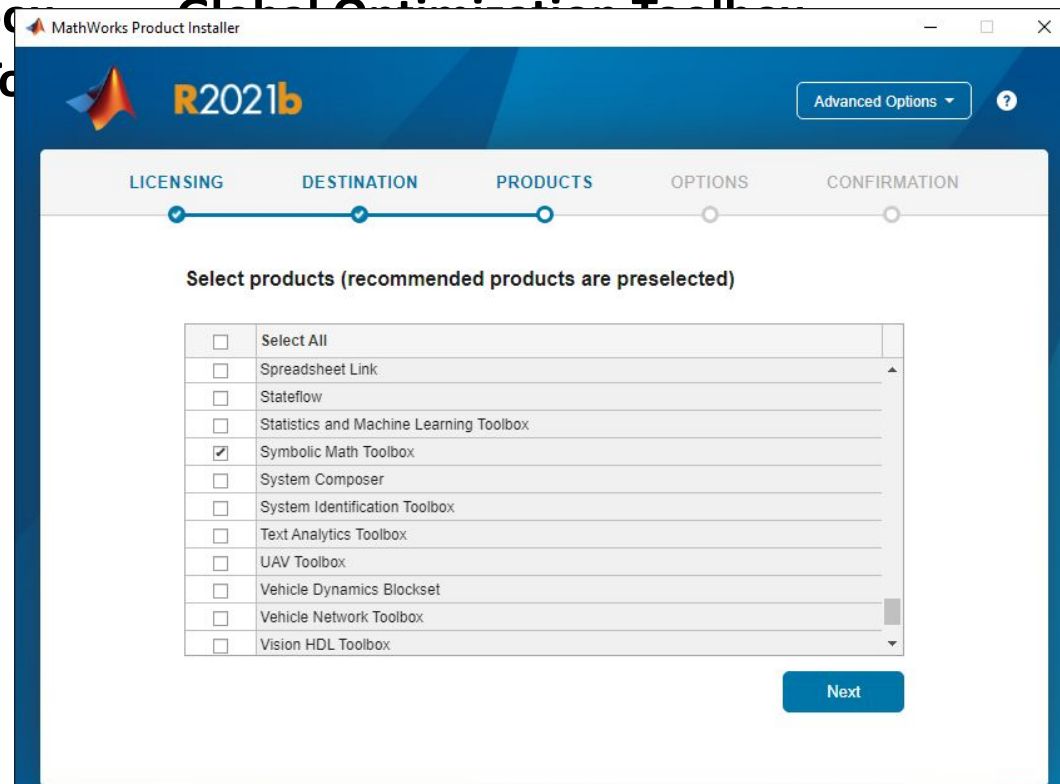
- 1) <https://www.mathworks.com/academia/tah-support-program/eligibility.html> - заполните 2 поля: HSE и yourhseemailacc@edu.hse.ru (обязательно укажите адрес именно hseшной почты!)
- 2) На указанный адрес придёт письмо о том, что MATLAB у университета есть:
Congratulations! Based on the email address you provided, we have determined that your university/institution has an active MATLAB and Simulink Campus-Wide License.
To get started with MATLAB and Simulink, you will need a [MathWorks account](#).
Enjoy!
Your friends at MathWorks
- 3) Собственно, надо нажать на ссылку и создать аккаунт на mathworks.com.




MATLAB: установка




- 4) При установке MathWorks Product Installer на этапе установки Products спросит у Вас, какие пакеты устанавливать. Будет очень длинный список устанавливаемых пакетов, разделённый по категориям применения со слайда 8. Можно установить вообще всё, если есть много места на жёстком диске, но нам для занятий нужен сам MATLAB и следующие пакеты: **Symbolic Math Toolbox** + **Optimization Tool** ТОМ, ЧТО ОНИ





MATLAB: изучение



Можно, конечно, читать старые книжки по старым версиям. А можно пройти tutorial на сайте (do u speak english?): MATLAB

Learn MATLAB Now

Learn core MATLAB functionality with this free, interactive, self-paced course.

» [Get Started](#)

<https://www.mathworks.com/> -> Academia -> Learn the Basics -> MATLAB Tutorials -> MATLAB Onramp -> (Sign in to take course) -> Start course -> Launch.

My Courses

Launch

MATLAB Onramp (0%) ⚙

[Certificate / Progress Report](#)

Unlimited access

Launch


Deep Learning Onramp (0%) ⚙

[Certificate / Progress Report](#)


Unlimited access



Ready to get more out of MATLAB? Continue building your MATLAB skills with [MATLAB Fundamentals](#)



MATLAB: задание 1



пройти ВЕСЬ курс MATLAB Onramp отсюда:

https://matlabacademy.mathworks.com/?s_tid=dl_mlac

и прислать мне на почту (smakarov@hse.ru) **ссылку на соответствующий сертификат** о прохождении курса на 100%.

(<https://matlabacademy.mathworks.com/details/matlab-onramp/gettingstarted> -> Certificate -> Copy the link)

Это задание на 2 пары, учитывая вводную лекцию. Кроме того, это задание учитывается **по обоим курсам**: матану и алгебре в MATLAB. \o/

Далее – **в связи с ограничениями по проведению занятий на следующей неделе (с 30 октября по 7 ноября) занятий у нас не будет даже в онлайн формате**, но Вы можете зайти на сайт матана (<http://serjmak.com/2students/matlabma/>) и самостоятельно сделать семинар 2, который там появится через неделю и к которому будет выложена видеолекция рядом (запись) на том же сайте

Источники



- 1) MATLAB [Электронный ресурс] / Википедия, последнее обновление страницы – 16 октября 2021. – URL: <https://ru.wikipedia.org/wiki/MATLAB>
- 2) Официальный сайт MATLAB [Электронный ресурс] / The MathWorks, Inc., 1994-2021. – URL: <https://www.mathworks.com/>