



# ЛОГИКА



Логика – наука о мышлении и его формах.

**СЛОВО  
ПАЦАНА**




# ЗАКОНЫ

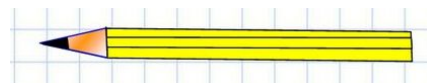
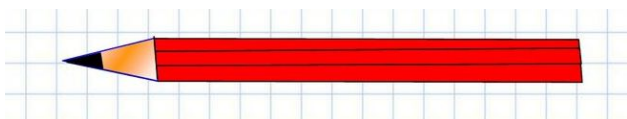
## ЛОГИКИ

**Закон тождества** - любая мысль (рассуждение) обязательно должна быть ясной, точной, простой.

**Закон противоречия** - если одно суждение что-то утверждает, а другое то же самое отрицает об одном и том же объекте, в одно и то же время и в одном и том же отношении, то они не могут быть одновременно истинными.



**Закон исключенного третьего** - суждения бывают противоположными и противоречащими.





Фокусник вынес на арену три коробки (с надписями, как на рисунке) и объявил, что зрители увидят кроликов, голубей и собак.

Вопрос:

Из какой коробки фокусник достанет кроликов, если известно, что все надписи неверны?

Коля, Боря, Вова, Юра заняли первые четыре места в соревнованиях.

На вопрос, какие места они заняли, трое ответили:

Коля ни 1-е, ни 4-е;

Боря -2-е;

Вова – ни 4-е.

Какие места заняли мальчики?

### **Задача на логику:**

Дед Правдиш (всегда говорит правду) и Дед Вруниш (всегда говорит неправду) обсуждают число.

Вруниш: Число нечётное.

Правдиш: В этом двузначном числе цифра десятков на 2 больше цифры единиц.

Вруниш: В нём есть такая же цифра, как в числе 24.

**Вопрос:** Какое число они обсуждают?

В чашке, стакане, кувшине и банке находятся молоко, лимонад, квас, и вода.

- ☐ Известно, что вода и молоко находятся не в чашке;
- ☐ сосуд с лимонадом стоит между кувшином и сосудом с квасом;
- ☐ в банке не лимонад и не вода; стакан стоит около банки и сосуда с молоком.

В каком сосуде какая жидкость?

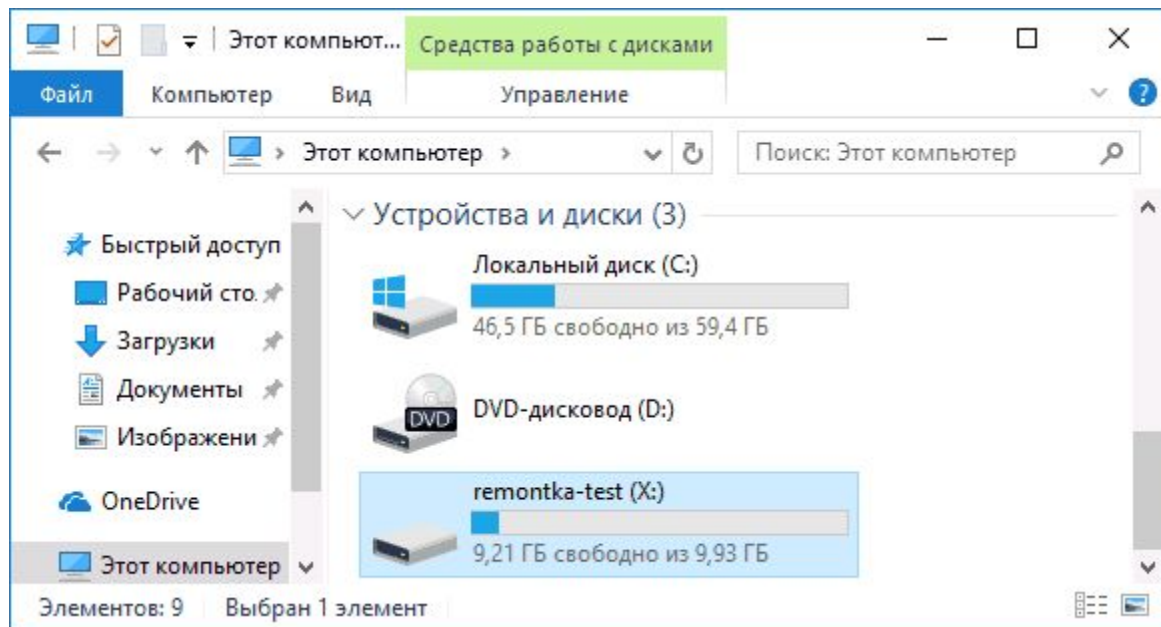
# Файлы



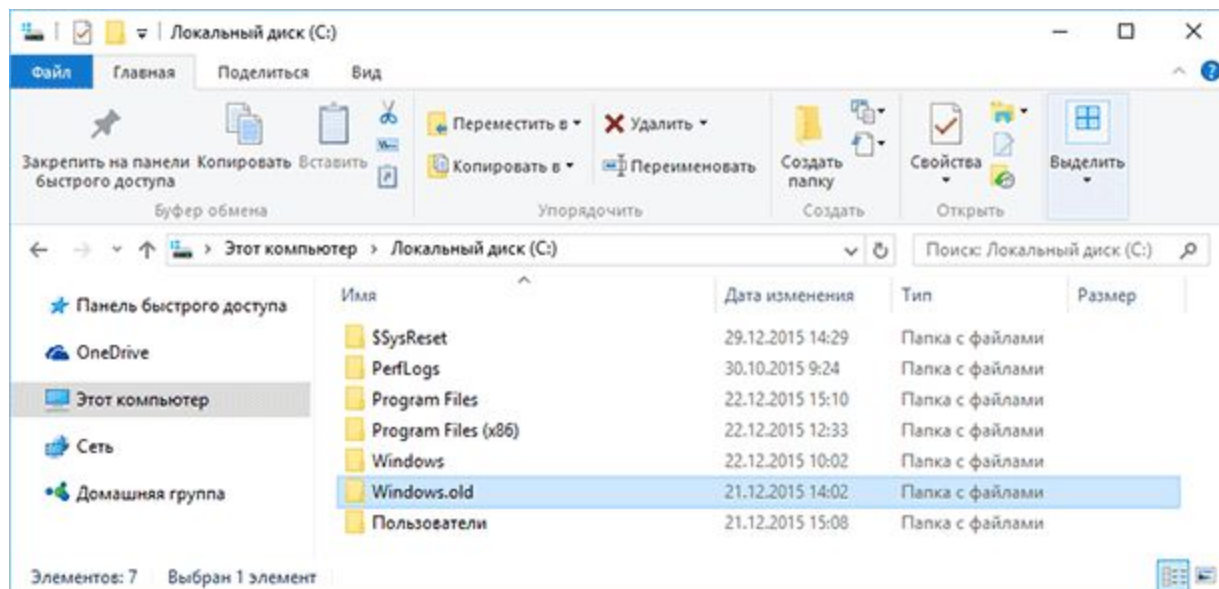


| <b>Тип файла</b>                                    | <b>Расширение</b>           |
|---|-----------------------------|
| Исполняемые программы                               | exe, com                    |
| Текстовые файлы                                     | txt, rtf,                   |
| Графические файлы                                   | bmp, gif, jpg, png, pds     |
| Web-страницы  | htm, html                   |
| Звуковые файлы                                      | wav, mp3, midi, kar,<br>ogg |
| Видеофайлы  | avi, mpeg                   |
| Код (текст) программы на<br>языках программирования | bas, pas, cpp               |

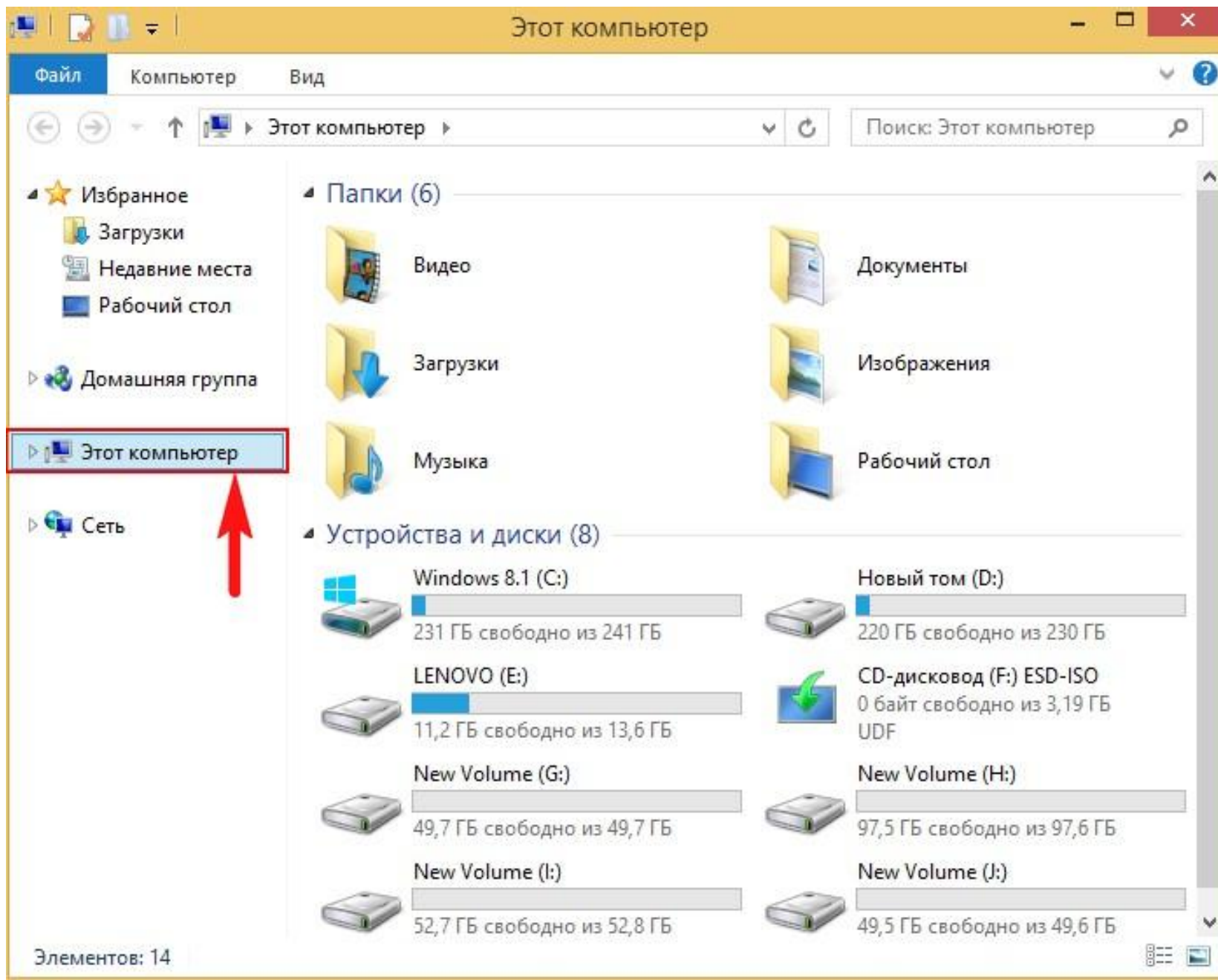


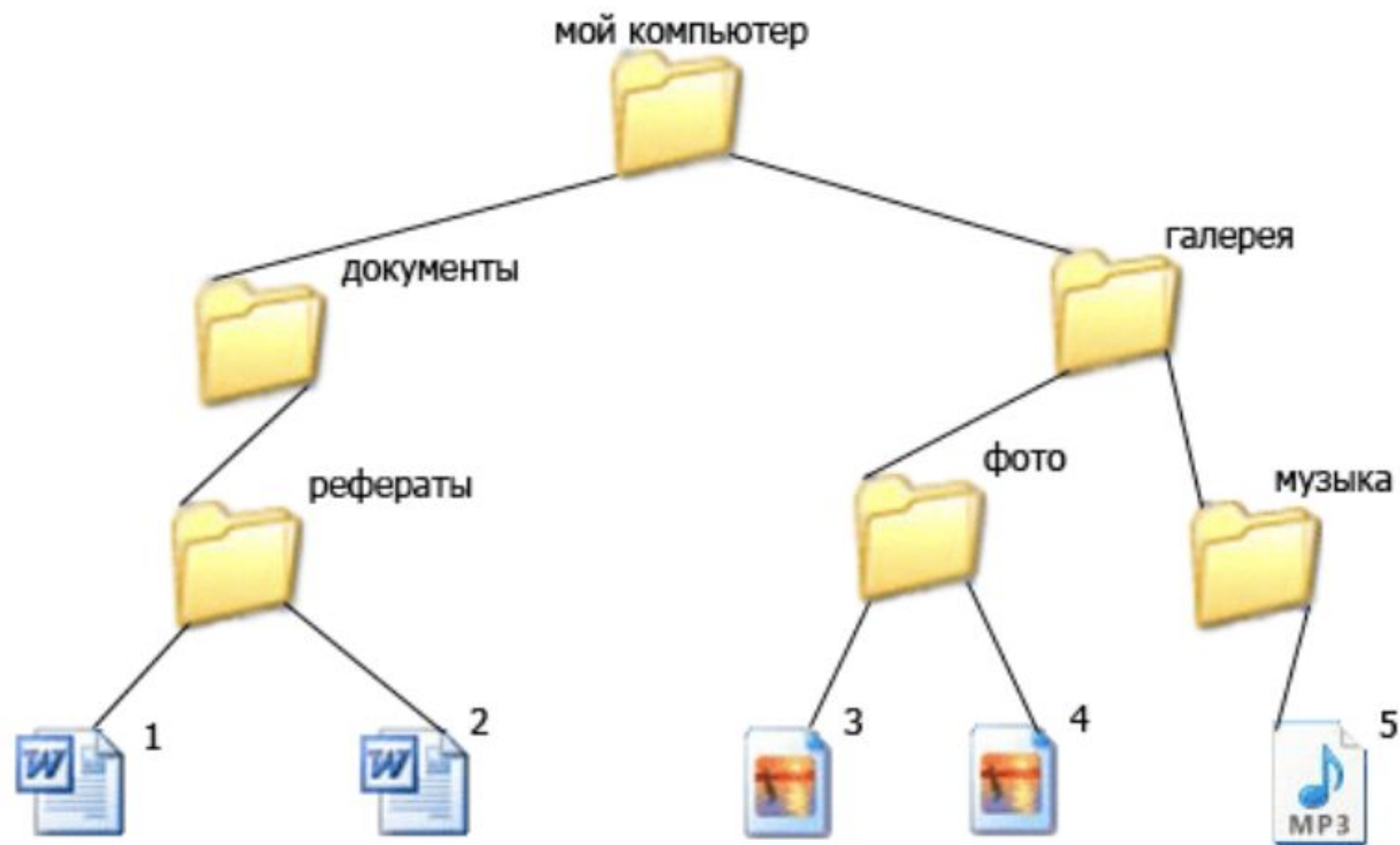


ДИСК



Файлы  
и  
папки





## Операции над файлами и каталогами (папками):

- ☐ создание; (Ctrl + Shift + N)
- ☐ копирование (копия файла помещается в другой каталог); (Ctrl + C)
- ☐ перемещение (сам файл перемещается в другой каталог); (Ctrl + V)
- ☐ удаление (запись о файле удаляется из каталога); (Shift + Del)
- ☐ переименование (изменяется имя файла). (F2)

Для работы с файловой системы создайте свою личную папку на рабочем столе с именем - “Фамилия Имя”.

В своей папке создайте многоуровневую систему:

- 1.В своей папке создайте папку **Водоемы**;
- 2.В папке **Водоемы** создайте 2 папки: **Озера, Реки**;
- 3.В каждую из папок сохраните по 3 изображения соответствующих водоемов;
- 4.В папке **Озера** создайте еще две папки: **Рыбы и Растения**;
- 5.В папке Рыбы создайте **рыба.txt** - и напишите, что такое рыба?
- 6.В папку Рыбы сохраните из интернета 3 изображения рыб, живущих в озере;
- 7.В папку Растения сохраните из интернета 3 изображения растений озера.