



# КАК ПОЛЬЗОВАТЬСЯ POWER POINT

КАК ПОЛЬЗОВАТЬСЯ ПРОГРАММОЙ POWER POINT

# ЧТО ТАКОЕ POWER POINT




Power Point – программа подготовки презентаций и просмотра презентаций.

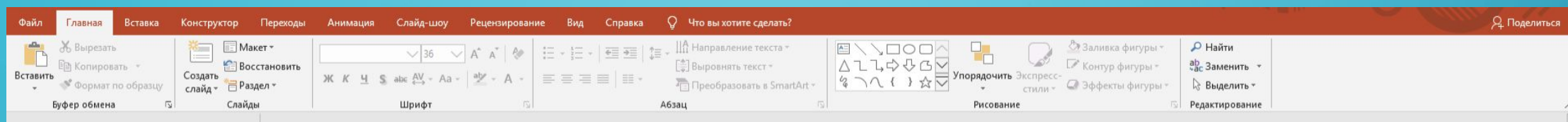
Слайд – часть слайд-шоу или то, что Вы сейчас видите.





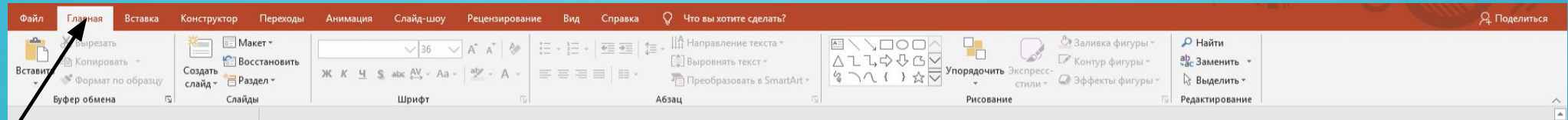
# **ПЛАН:**

- 1. ВЕРХНЯЯ ПАНЕЛЬ.**
  - 2. СОХРАНЕНИЕ.**
  - 3. ЧАСТЫЕ ОШИБКИ.**
- 
- 
- 

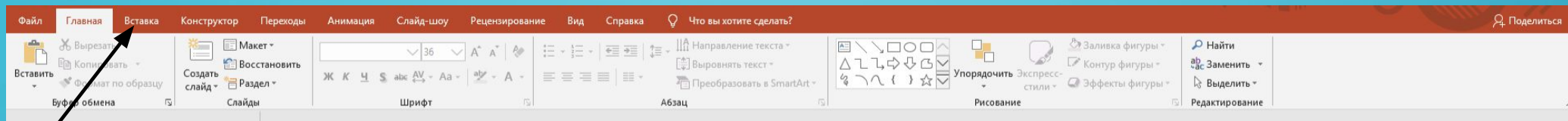


# 1. ВЕРХНЯЯ ПАНЕЛЬ.

Верхняя панель – место, где есть основные параметры Power Point.

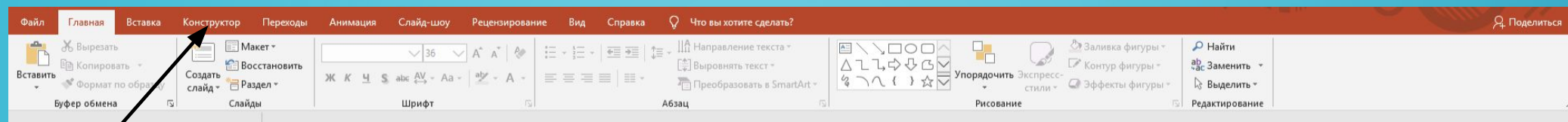


**ГЛАВНАЯ – МЕСТО, ГДЕ ЕСТЬ ВСЕ  
НЕОБХОДИМОЕ.  
( ШРИФТЫ, РАЗМЕР, СТИЛЬ ТЕКСТА И  
СИМВОЛОВ)**

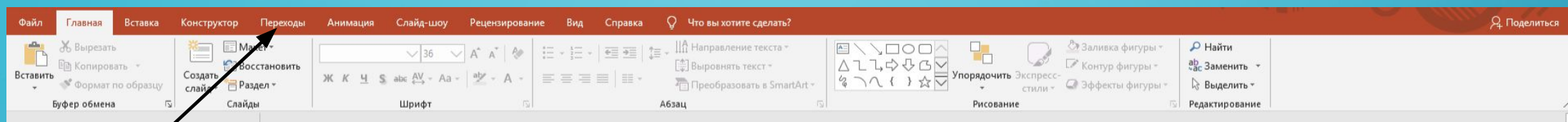


**ВСТАВКА – МЕСТО, ГДЕ МОЖНО  
ВСТАВИТЬ ФОТО, ДИАГРАММЫ,  
ТАБЛИЦЫ.**



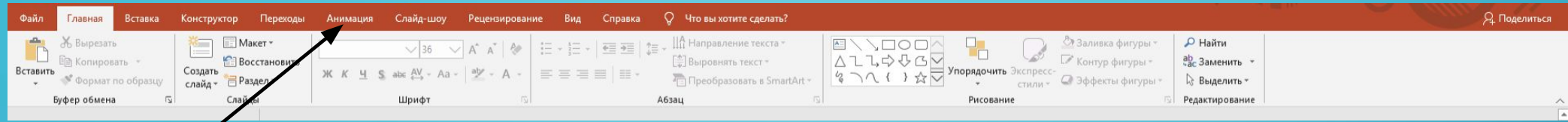


**КОНСТРУКТОР – ТО МЕСТО, ГДЕ ВЫ  
МОЖЕТЕ ВЫБРАТЬ СТИЛЬ(ФОН) СВОЕЙ  
ПРЕЗЕНТАЦИИ.**

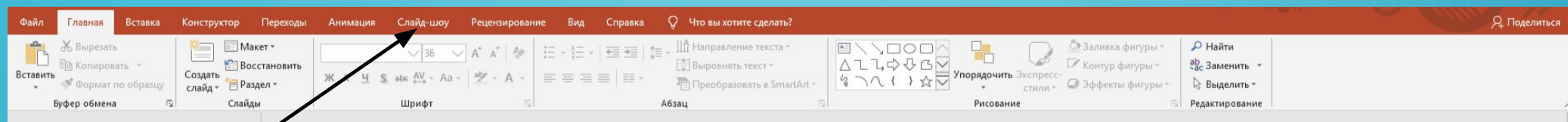


**ПЕРЕХОДЫ – МЕСТО, ГДЕ ВЫ МОЖЕТЕ  
ВЫБРАТЬ ПЕРЕХОД МЕЖДУ СЛАЙДАМИ.**

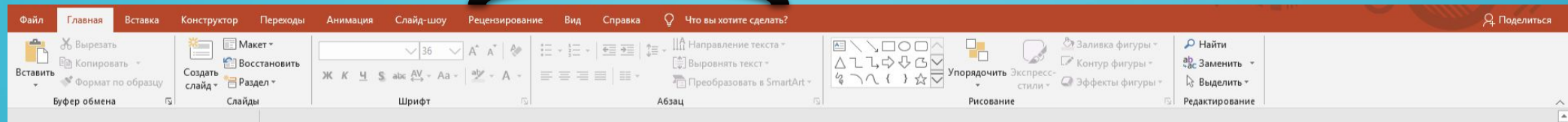




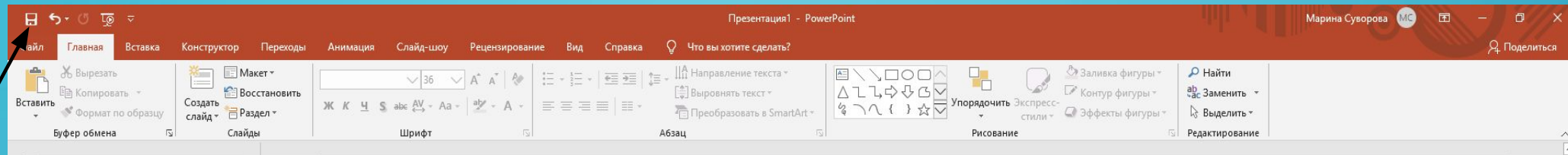
**АНИМАЦИЯ – МЕСТО, ГДЕ ВЫ МОЖЕТЕ  
ДОБАВИТЬ ДВИЖЕНИЯ ЛЮБОЙ ФИГУРЕ.**



**СЛАЙД-ШОУ – МЕСТО, ГДЕ МОЖНО  
ВКЛЮЧАТЬ ПОКАЗ СЛАЙДОВ И ЗАДАВАТЬ  
ВРЕМЯ ПОКАЗА СЛАЙДА.**



ТО, ЧТО УКАЗАННО НА КАРТИНКЕ НЕ  
НУЖНО ДЛЯ СОЗДАНИЯ ПРЕЗЕНТАЦИИ.



**СОХРАНЕНИЕ – ОСТАВИТЬ В ПАМЯТИ ВАШЕГО  
УСТРОЙСТВА ВАШУ ПРЕЗЕНТАЦИЮ**

# ГЛАВНЫЕ ОШИБКИ:

## НЕ СОЧЕТАНИЕ ФОНА И ШРИФТА

**ЯРКАЯ И КРАСОЧНАЯ**  
**ПРЕЗЕНТАЦИЯ**

От которой рябит в глазах



# ВЫДЕЛЯЕТСЯ ОБЪЕКТ НЕПОДХОДЯЩИЙ ПО ТЕМЕ ПРЕЗЕНТАЦИИ





# СЛИШКОМ МНОГО ИНФОРМАЦИИ

Я Икар

Текущее состояние пассажирских авиаперевозок в России

## 1. Деформация маршрутной сети:

### 1.1. СССР:



- Принцип: каждый город с каждым
- Высокая частота сообщения
- Более 4000 пунктов полетов

### 1.2. Российская Федерация:



- Минус 990 (!) региональных аэропортов
- Секращение региональных авиаседей
- Концентрация на Москве

## 2. Отмирание прямых региональных связей и концентрация потоков на Москве:

1990г. → 2009г.



## 3. Деградация местных перевозок:

1990г. → 2009г.



# МАЛЕНЬКИЙ ШРИФТ И БОЛЬШОЙ НУДНЫЙ ТЕКСТ

## Много текста нечитаемого размера

- При подготовке к докладу, большое внимание стоит уделить подготовке презентации, потому как она является оберткой для ваших мыслей, которые вы собираетесь вещать на публику. Требования к презентации можно разделить на две группы: то что зависит от автора и то что зависит от площадки. С первой группой - все понятно "делай хорошо и будет хорошо", а со второй группой придется мириться (чаще всего это можно уточнить у организаторов, но нужно быть готовым ко всему) При подготовке к докладу, большое внимание стоит уделить подготовке презентации, потому как она является оберткой для ваших мыслей, которые вы собираетесь вещать на публику. Требования к презентации можно разделить на две группы: то что зависит от автора и то что зависит от площадки. С первой группой - все понятно "делай хорошо и будет хорошо", а со второй группой придется мириться (чаще всего это можно уточнить у организаторов, но нужно быть готовым ко всему) При подготовке к докладу, большое внимание стоит уделить подготовке презентации, потому как она является оберткой для ваших мыслей, которые вы собираетесь вещать на публику. Требования к презентации можно разделить на две группы: то что зависит от автора и то что зависит от площадки. С первой группой - все понятно "делай хорошо и будет хорошо", а со второй группой придется мириться (чаще всего это можно уточнить у организаторов, но нужно быть готовым ко всему) При подготовке к докладу, большое внимание стоит уделить подготовке презентации, потому как она является оберткой для ваших мыслей, которые вы собираетесь вещать на публику. Требования к презентации можно разделить на две группы: то что зависит от автора и то что зависит от площадки. С первой группой - все понятно "делай хорошо и будет хорошо", а со второй группой придется мириться (чаще всего это можно уточнить у организаторов, но нужно быть готовым ко всему) При подготовке к докладу, большое внимание стоит уделить подготовке презентации, потому как она является оберткой для ваших мыслей, которые вы собираетесь вещать на публику. Требования к презентации можно разделить на две группы: то что зависит от автора и то что зависит от площадки. С первой группой - все понятно "делай хорошо и будет хорошо", а со второй группой придется мириться (чаще всего это можно уточнить у организаторов, но нужно быть готовым ко всему)

# СЛИШКОМ МНОГО АНИМАЦИИ





**ЭТО ВСЁ! СПАСИБО ЗА ВНИМАНИЕ!**

