

Форматирование текстового документа



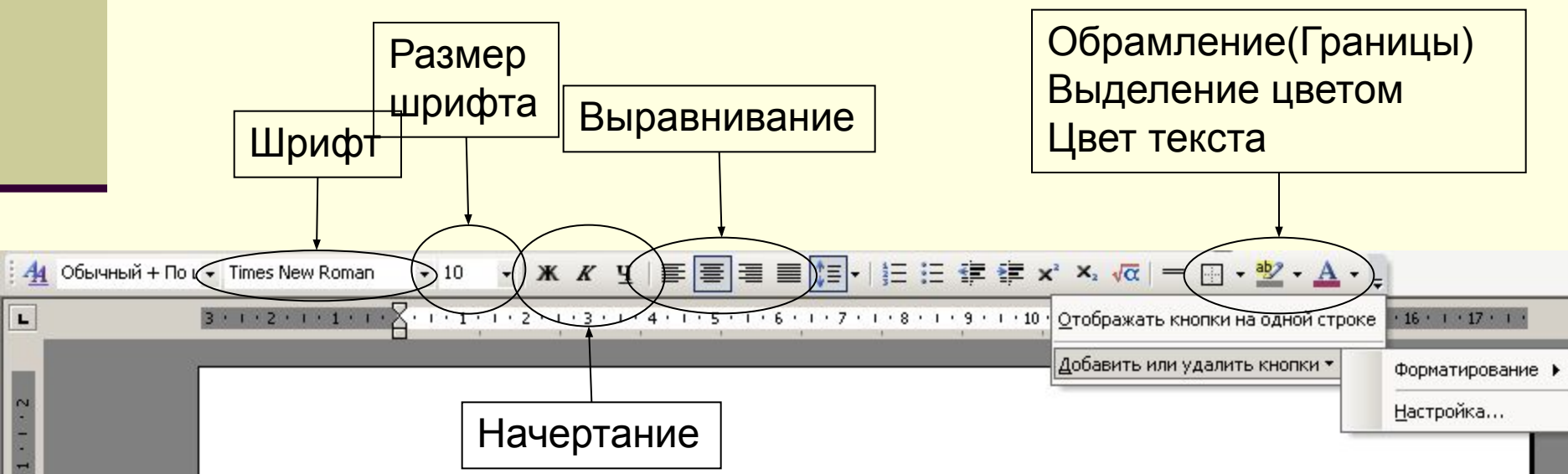
Форматирование символов и абзацев

Панель форматирования

Убрать или добавить панель:

Вид → Панели инструментов ► Форматирование

**Форматирование
символов**



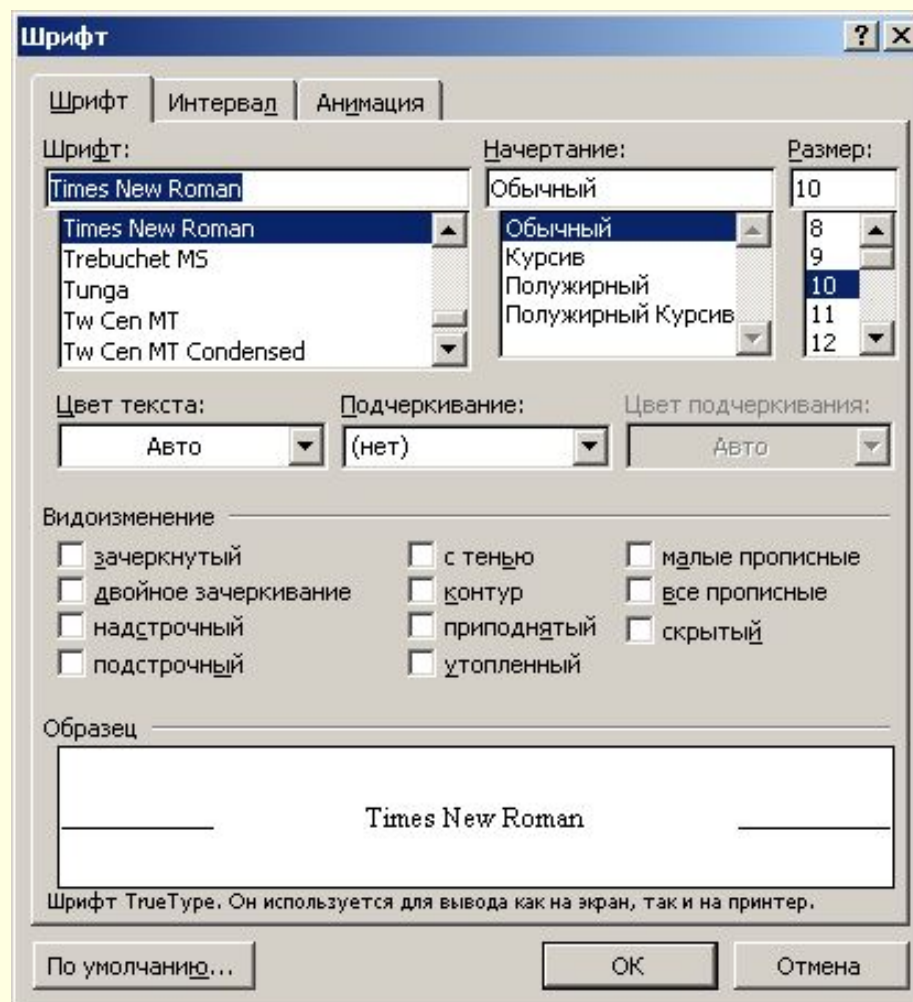
Форматирование символов

Настроить свойства символов можно:

Формат → Шрифт

Вкладка **Шрифт**

- Шрифт
- Размер шрифта
- Начертание
- Цвет текста
- Подчёркивание
- Цвет подчёркивания



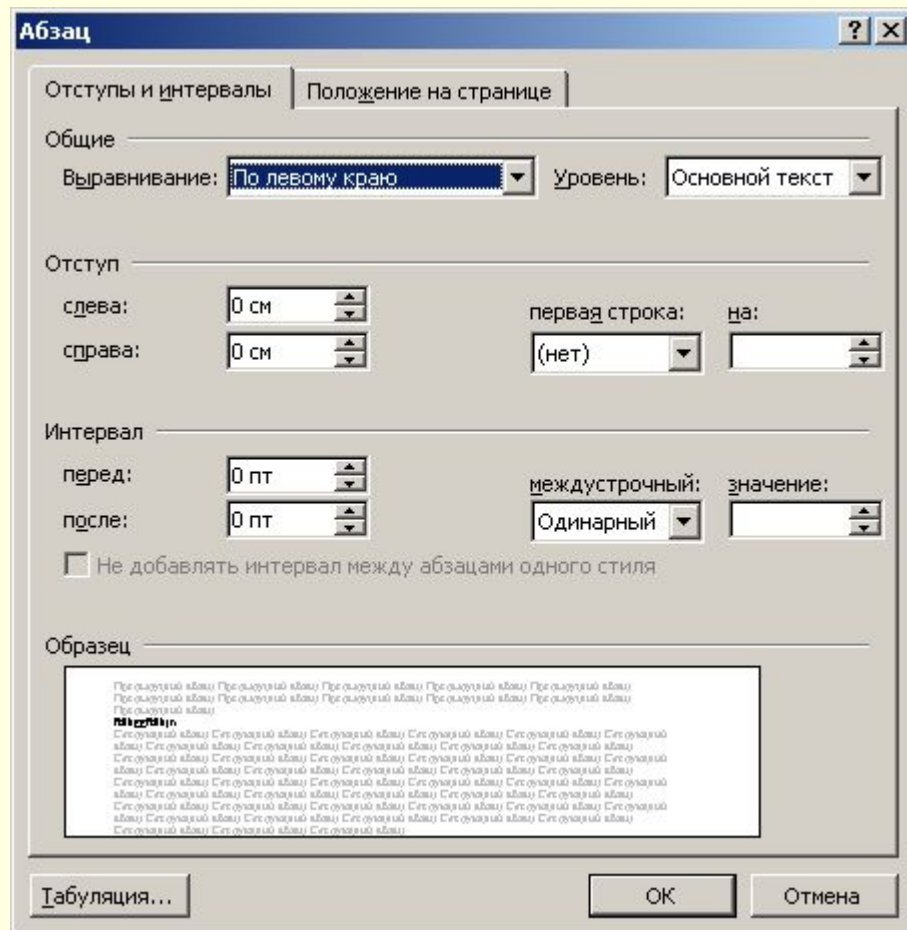
Форматирование абзацев

Для изменения основных свойств абзаца:

Формат → Абзац

Основные свойства абзаца

- ❖ Отступ слева, отступ справа
- ❖ Выравнивание
- ❖ Отступ первой строки
- ❖ Интервал перед, интервал после
- ❖ Межстрочное расстояние




Сделайте гимнастику для глаз

Сохраните результаты работы в папке **Мои**

документы / Рабочая / 7 класс

Имя файла: *Формат 7а (б, в) фамилия*



**Практическая
работа**

Урок окончен