

Редактирование текста: работа с фрагментами и поиском информации.

Фрагмент (блок) - это

последовательность

символов: слов, строк,


абзацев, страниц.

Буфер обмена - это


*специальная область памяти,
где находится копируемый
фрагмент.*




ПОДГОТОВКА ТЕКСТОВЫХ ДОКУМЕНТОВ



ВВОД



РЕДАКТИРОВАНИЕ



ФОРМАТИРОВАНИЕ

фрагмент

- ☒ СИМВОЛ
- ☒ СЛОВО
- ☒ СТРОКА
- ☒ ПРЕДЛОЖЕНИЕ
- ☒ АБЗАЦ
- ☒ ДОКУМЕНТ
- ☒ ПОСЛЕДОВАТЕЛЬНОСТЬ СИМВОЛОВ

операции с фрагментом

выделить

форматировать

переместить

удалить

копировать

вырезать

вставить

Удаление фрагмента

1 способ:

- Выделите фрагмент.
- Нажмите клавишу **Delete**.

2 способ:

- Выделите фрагмент.
- В меню **Правка** выполнить команду **Вырезать**.

Копирование фрагмента

1 способ:

- Выделите фрагмент.
- Выполнить в меню *Правка* команду *Копировать*.
- Установить курсор в позицию вставки.
- Выбрать в меню *Правка* команду *Вставить*.

2 способ:

Те же действия можно произвести с помощью кнопок на *панели инструментов*



Перемещение фрагмента

1 способ:

- Выделить фрагмент.
- Выполнить в меню *Правка* команду *Вырезать*.
- Установить курсор в позицию *Вставить*.

2 способ:

Те же действия можно произвести с помощью кнопок на *панели инструментов*



Поиск фрагмента

1 способ:

- В меню *Правка* выполнить команду *Найти*
- Ввести символ или слово для поиска

2 способ:

Те же действия можно произвести с помощью кнопки на *панели инструментов*



Замена фрагмента

- В меню *Правка* выполнить команду *Заменить*
- Ввести в текстовое поле *Что* слово, которое необходимо заменить, а в поле *Чем* – слово, на которое необходимо его заменить

Домашнее задание:

- §2.9 с.91-94, вопросы
- РТ: №46-48 с.79-81.