

Инструкция по выполнению домашних заданий учащимися, при дистанционном обучении

Заходим в дневник, смотрим задания, которые необходимо выполнить

Сетевой Город. Образование. Главная

18 марта 2020 г. - В системе работает 90

МБОУ "Средняя общеобразовательная школа № 45" (Кошелев)

Главная Расписание Отчеты Дневник Ресурсы Портфолио МСОКО

Просроченные задания 0 Задания из электронных курсов 0

29 неделя: 16.03.20 - 22.03.20

Понедельник, 16 марта 2020 г.

УРОК	ДОМАШНЕЕ ЗАДАНИЕ	ОЦЕНКА
1 Физкультура 08:00 - 08:40	не задано	5
2 Русский язык 08:50 - 09:30	повторить правила на стр 98,99,100,102	
3 Английский язык 09:50 - 10:30	Написать слова модуль 7 с и выучить их к диктанту: упр. 5 стр. 90 читать и написать о своем отдыхе	4
4 Математика 10:40 - 11:20	№834,848	
5 История 11:30 - 12:10	Подготовится к с.р. по параграфам 36-40	4
6 Русский язык 12:30 - 13:10	(файл прикреплен)сделать карточку на тему: Правписание гласных в падежных	

Четверг, 19 марта 2020 г.

УРОК	ДОМАШНЕЕ ЗАДАНИЕ	ОЦЕНКА
1 Математика 08:00 - 08:40	повторение пройденной темы	
2 Русский язык 08:50 - 09:30	повторить правила.	
3 Биология 09:50 - 10:30	устные сообщения (индивидуально)	
4 География 10:40 - 11:20		
5 Физкультура 11:30 - 12:10	не задано	
6 Английский язык 12:30 - 13:10	нет	

Пятница, 20 марта 2020 г.

УРОК	ДОМАШНЕЕ ЗАДАНИЕ	ОЦЕНКА
1 Русский язык 08:00 - 08:40	повторить правила.	
2 Литература 08:50 - 09:30	стр 115 пересказ	
3 Музыка 09:50 - 10:30	повторение пройденного материала	
4 История 10:40 - 11:20	Параграф 41	

Суббота, 21 марта 2020 г.

УРОК	ДОМАШНЕЕ ЗАДАНИЕ	ОЦЕНКА
1 Литература 08:00 - 08:40	стр 128 пересказ	
2 Английский язык 08:50 - 09:30	нет	
3 Изобразительное и... 09:50 - 10:30	Создать герб своей семьи, своего класса, герб школы. Принести пластилин	
4 Математика 10:40 - 11:20	повторение пройденной темы	

Активация Windows

Чтобы активировать Windows, перейдите к...

www.RealColor.ru

11:30 18.03.2020

Нажимаем на кнопку «Почта»

The screenshot shows the 'Сетевой Город. Образование' website for 'МБОУ "Средняя общеобразовательная школа № 45" (Кошелев)'. The page displays a calendar of lessons for the week of March 16-20, 2020. A red arrow points to the 'Почта' button in the top right corner of the page.

Сетевой Город. Образование
МБОУ "Средняя общеобразовательная школа № 45" (Кошелев)
18 марта 2020 г. - В системе работает 90
Выход

Главная Расписание Отчеты Дневник Ресурсы Портфолио МСОКО

Просроченные задания 0 Задания из электронных курсов 0

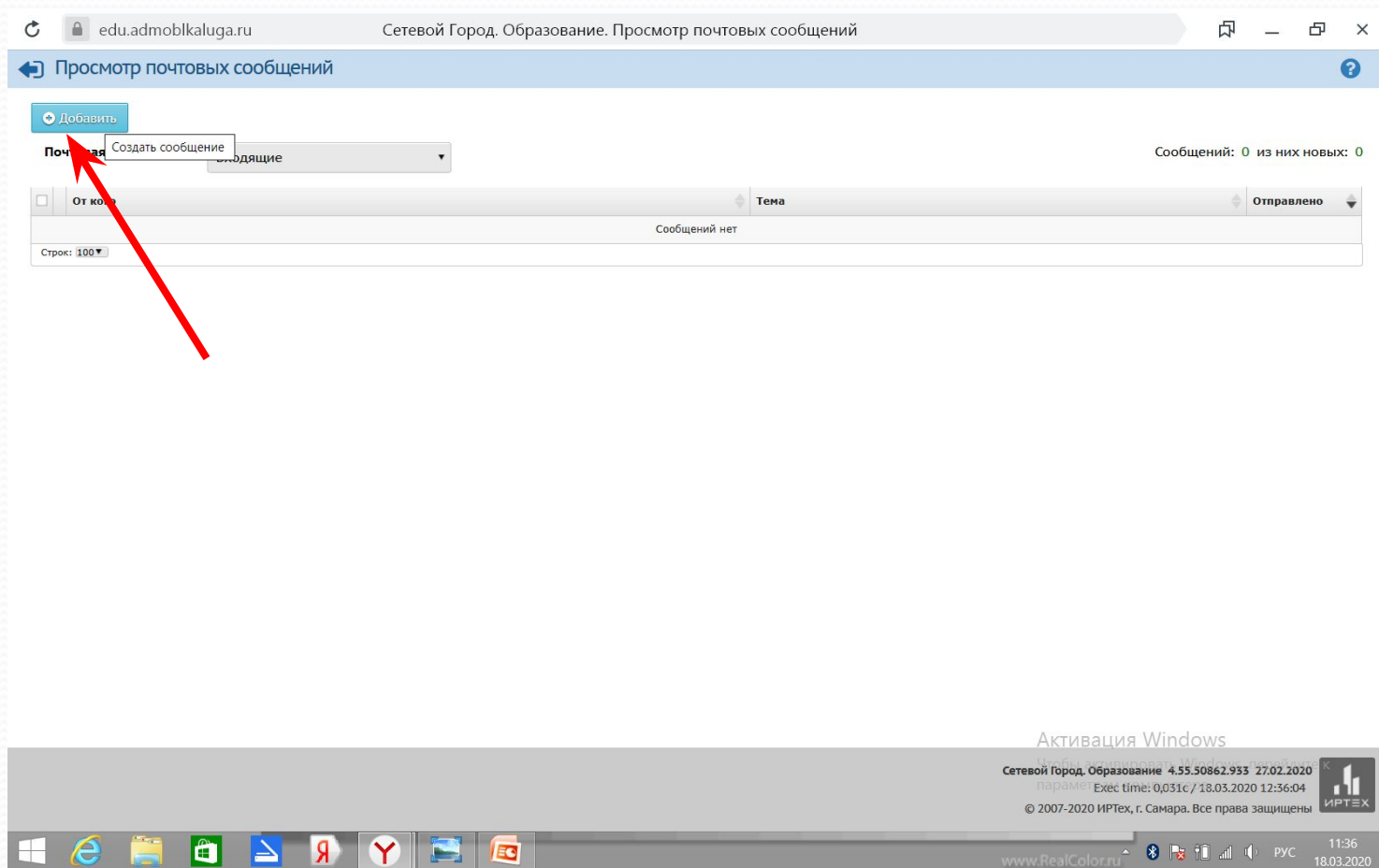
29 неделя: 16.03.20 - 22.03.20

УРОК	ДОМАШНЕЕ ЗАДАНИЕ	ОЦЕНКА
1 Физкультура 08:00 - 08:40	не задано	5
2 Русский язык 08:50 - 09:30	повторить правила на стр 98,99,100,102	
3 Английский язык 09:50 - 10:30	Написать слова модуль 7 с и выучить их к диктанту: упр. 5 стр. 90 читать и написать о своем отдыхе	4
4 Математика 10:40 - 11:20	№834,848	
5 История 11:30 - 12:10	Подготовится к с.р. по параграфам 36-40	4
6 Русский язык 12:30 - 13:10	(файл прикреплен)сделать карточку на тему: Правописание гласных в падежных	

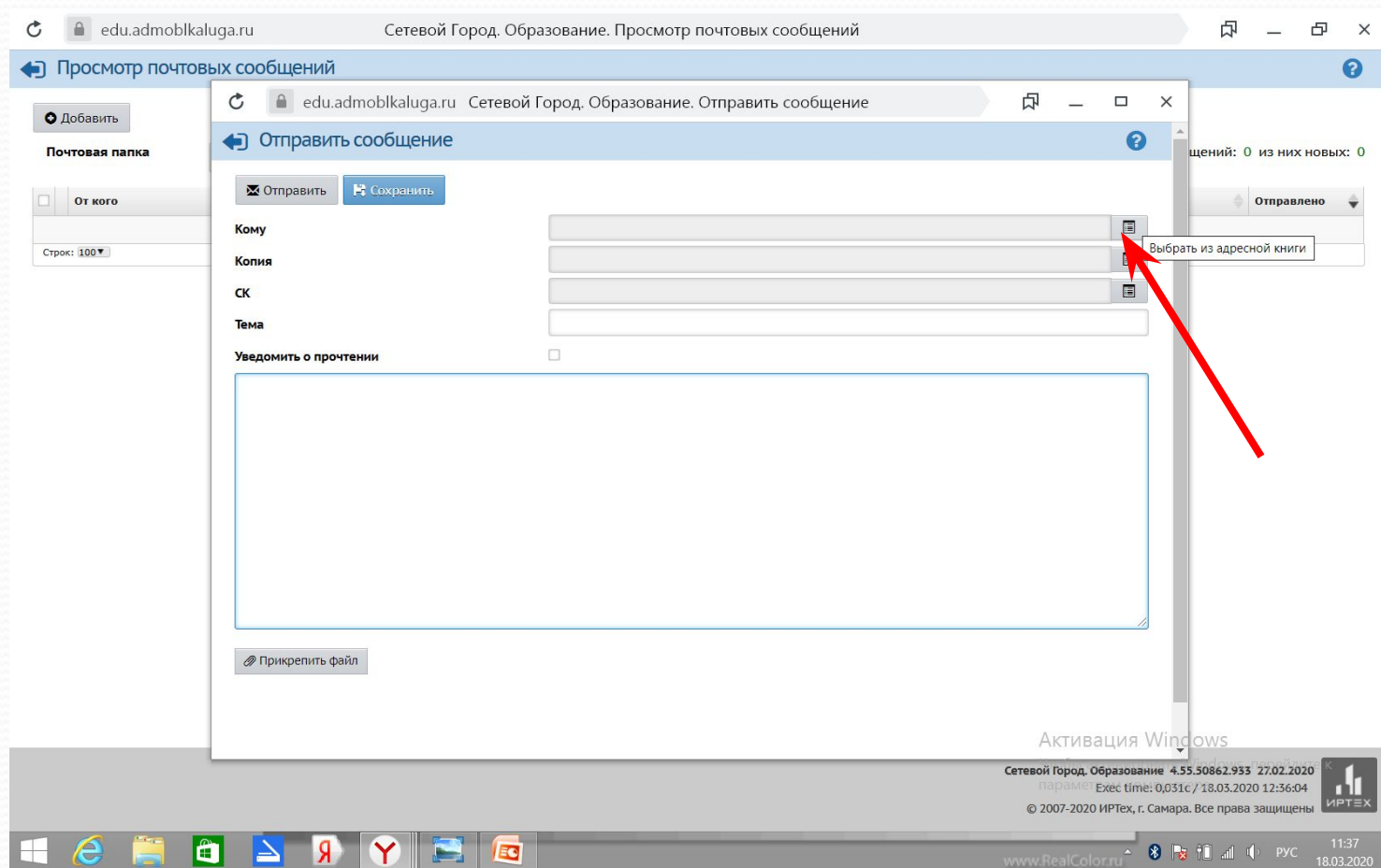
УРОК	ДОМАШНЕЕ ЗАДАНИЕ	ОЦЕНКА
1 Литература 08:00 - 08:40	стр 128 пересказ	
2 Английский язык 08:50 - 09:30	нет	
3 Изобразительное и... 09:50 - 10:30	Создать герб своей семьи, своего класса, герб школы. Принести пластилин	
4 Математика 10:40 - 11:20	повторение пройденной темы	

Активация Windows
Чтобы активировать Windows, перейдите к...

Нажимаем на кнопку «Добавить»



Выбираем кому отправляем сообщение



Выбираем вкладку «Группа -Учителя»

edu.admoblkaluga.ru Адресная книга

Выберите получателей из выпадающего списка 'Группа'

Тип организации

Текущая организация ▼

ОО

МБОУ "Средняя общеобразовательная школа № 45" (Кошелев)

Группа

Учителя ▼

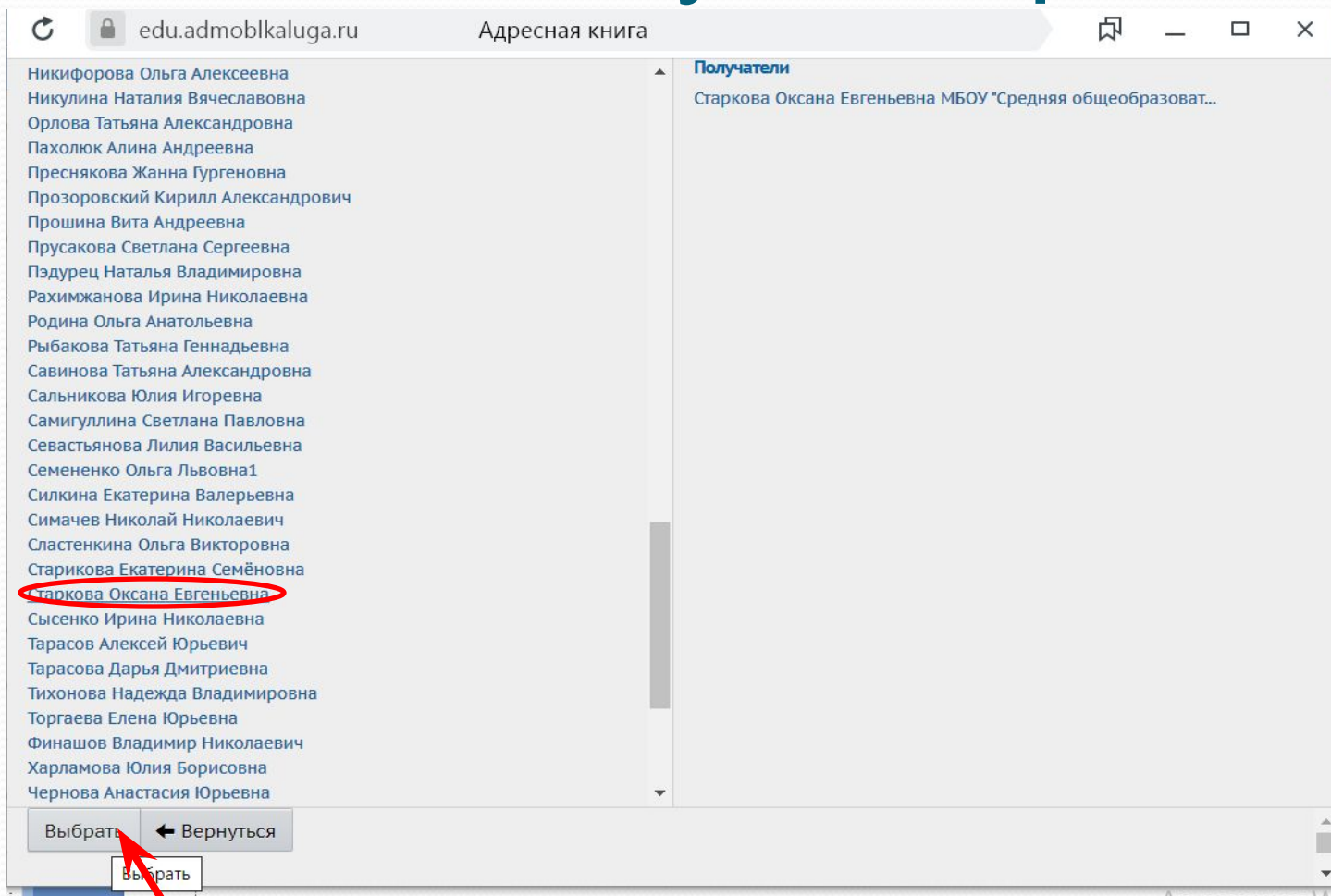
- Администраторы
- Завучи
- Учителя**
- Все сотрудники
- Родители
- Ученики
- классы

Балашова Людмила Александровна
Бархатова Юлия Францевна
Березкина Н. С.
Богунец Людмила Ивановна
Бочарова Валентина Антоновна
Буторина Анастасия Васильевна
Васильева Наталья Андреевна
Волкова Елена Николаевна
Волкова Кристина Николаевна
Гавриков Денис Юрьевич
Голубенко Валентина Владимировна
Грудина Анна Владимировна1
Дёмина Александра Николаевна
Лжафанова Лавна Вугановна

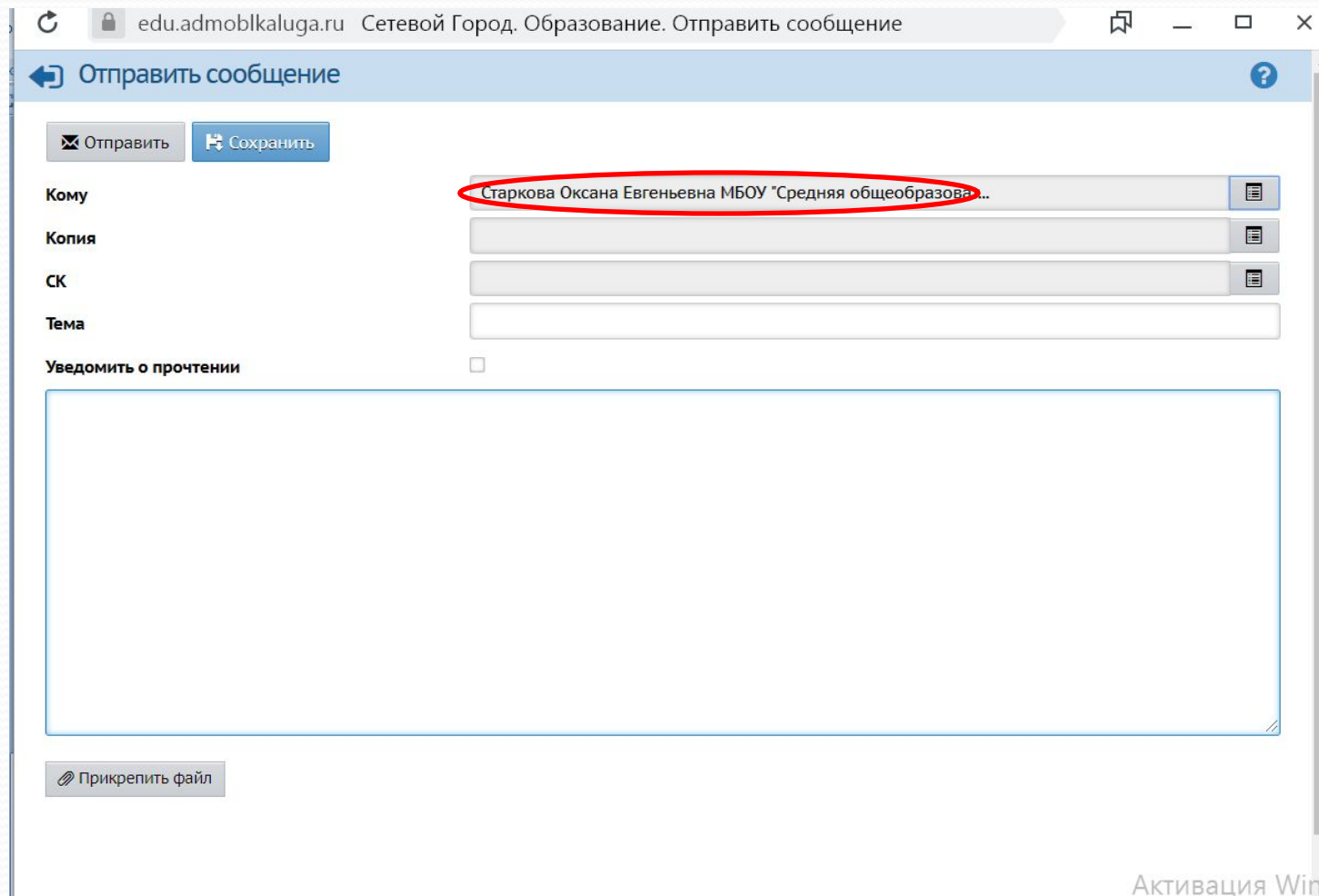
Получатели

Выбрать ← Вернуться

Выбираем из списка учителя и нажимаем кнопку «Выбрать»



В поле «Кому» появится фамилия учителя, кому отправляется сообщение



edu.admoblkaluga.ru Сетевой Город. Образование. Отправить сообщение

← Отправить сообщение ?

✉ Отправить Сохранить

Кому Старкова Оксана Евгеньевна МБОУ "Средняя общеобразова..."

Копия

СК

Тема

Уведомить о прочтении ☐

Прикрепить файл

Заполнить тему(класс, тему задания), поставить галочку о прочтении(желательно), написать в свободном поле сообщение или прикрепить файл

edu.admoblkaluga.ru Сетевой Город. Образование. Отправить сообщение

Отправить сообщение

Отправить Сохранить

Кому Старкова Оксана Евгеньевна МБОУ "Средняя общеобразоват...

Копия

СК

Тема Домашнее задание за

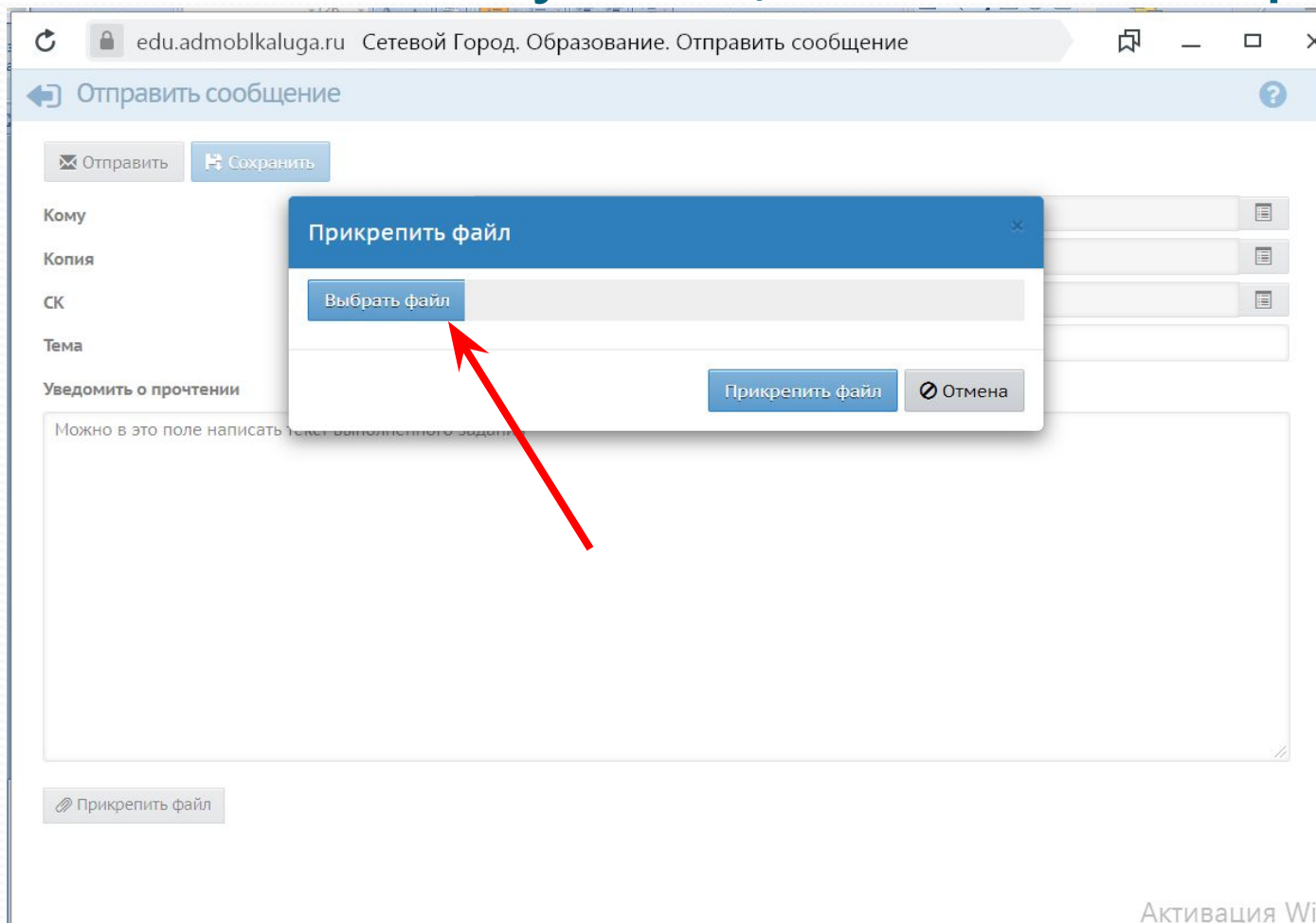
Уведомить о прочтении ☒

Можно в это поле написать текст выполненного задания

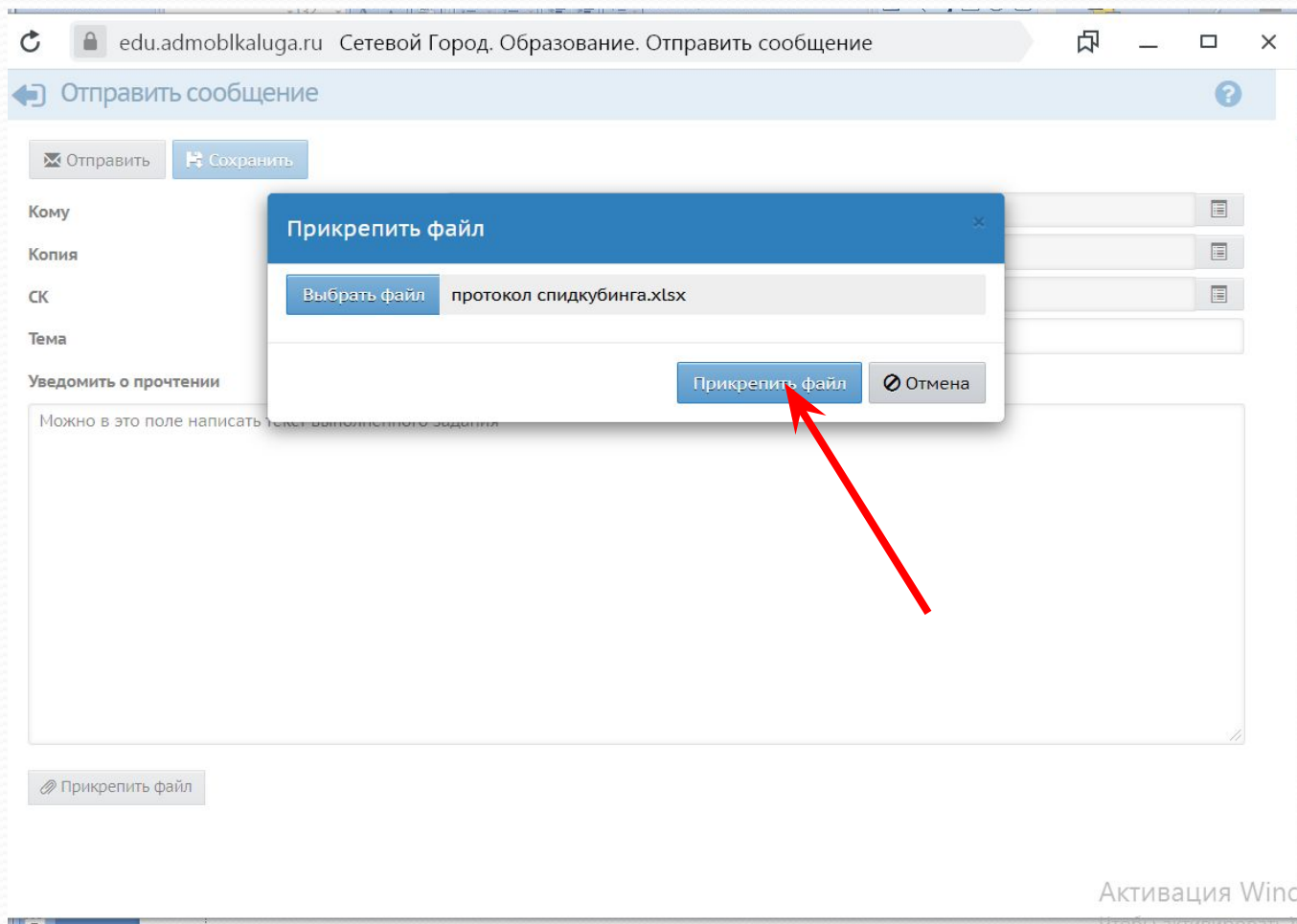
Прикрепить файл

Активация Windows

Выбрать файл с домашним заданием(фото или текстовый документ) на компьютере



Нажать кнопку «Прикрепить файл»



Нажать кнопку «Отправить»

The screenshot shows a web browser window with the address bar displaying `edu.admoblkaluga.ru` and the page title "Сетевой Город. Образование. Отправить сообщение". The page header is "Отправить сообщение".

At the top left, there are two buttons: "Отправить" (with an envelope icon) and "Сохранить" (with a floppy disk icon). A red arrow points to the "Отправить" button.

Below the buttons, there are labels on the left: "Кому", "Копия", "СК", "Тема", and "Уведомить о прочтении".

On the right, there are input fields: the first contains "Старкова Оксана Евгеньевна МБОУ 'Средняя общеобразоват...", the second is empty, the third is empty, and the fourth is empty. Each field has a small icon on the right.

Below the input fields, there is a checkbox for "Уведомить о прочтении".

Below the main form area, there is a button "Прикрепить файл" and a text input field containing "протокол спидкубинга.xlsx".

At the bottom right, there is a Windows activation watermark: "Активация Windows. Чтобы активировать Windows, перейдите к параметрам компьютера."

The Windows taskbar at the bottom shows the Start button, taskbar icons for Internet Explorer, File Explorer, Word, Outlook, and others, and the system tray with the date and time "12:13 18.03.2020".