


**Я ДОСЛІДЖУЮ**

**СВІТ**

**2**

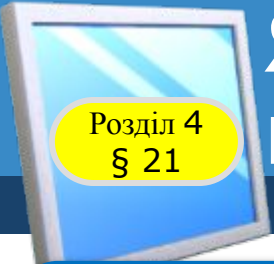
# Дії з об'єктами в графічному редакторі

За програмою нової української школи



**Урок 21**

***teach-inf.at.ua***



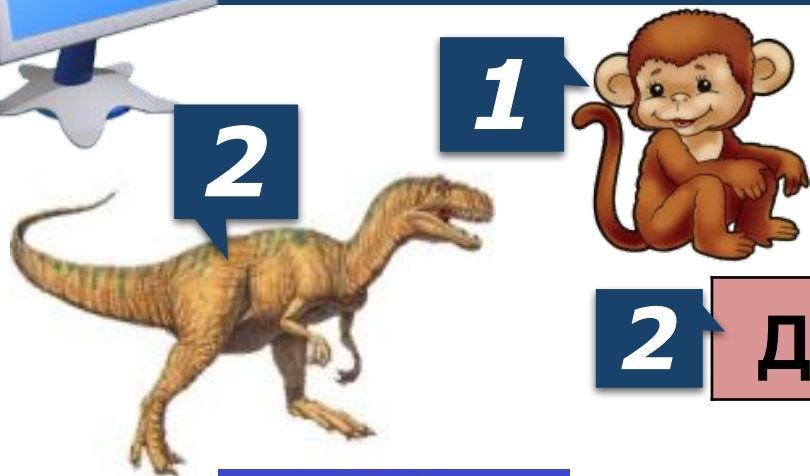
## ***Ти дізнаєшся:***

- для чого використовують штампи;***
- які дії можна виконувати з об'єктами в графічному редакторі.***

## ***Дотримуйся правил:***

***□ роботи з комп'ютером.***

# Розгадайте кросворд



Далі



# Як створити «аплікацію» на комп'ютері?



**Тобі з друзями вже доводилося створювати аплікації з природних і штучних матеріалів. При цьому використовували ручні інструменти та пристосування: ножиці, клей, пластилін тощо.**

**Виявляється, що  
поєднувати різні готові  
малюнки можна й у  
графічному редакторі.**

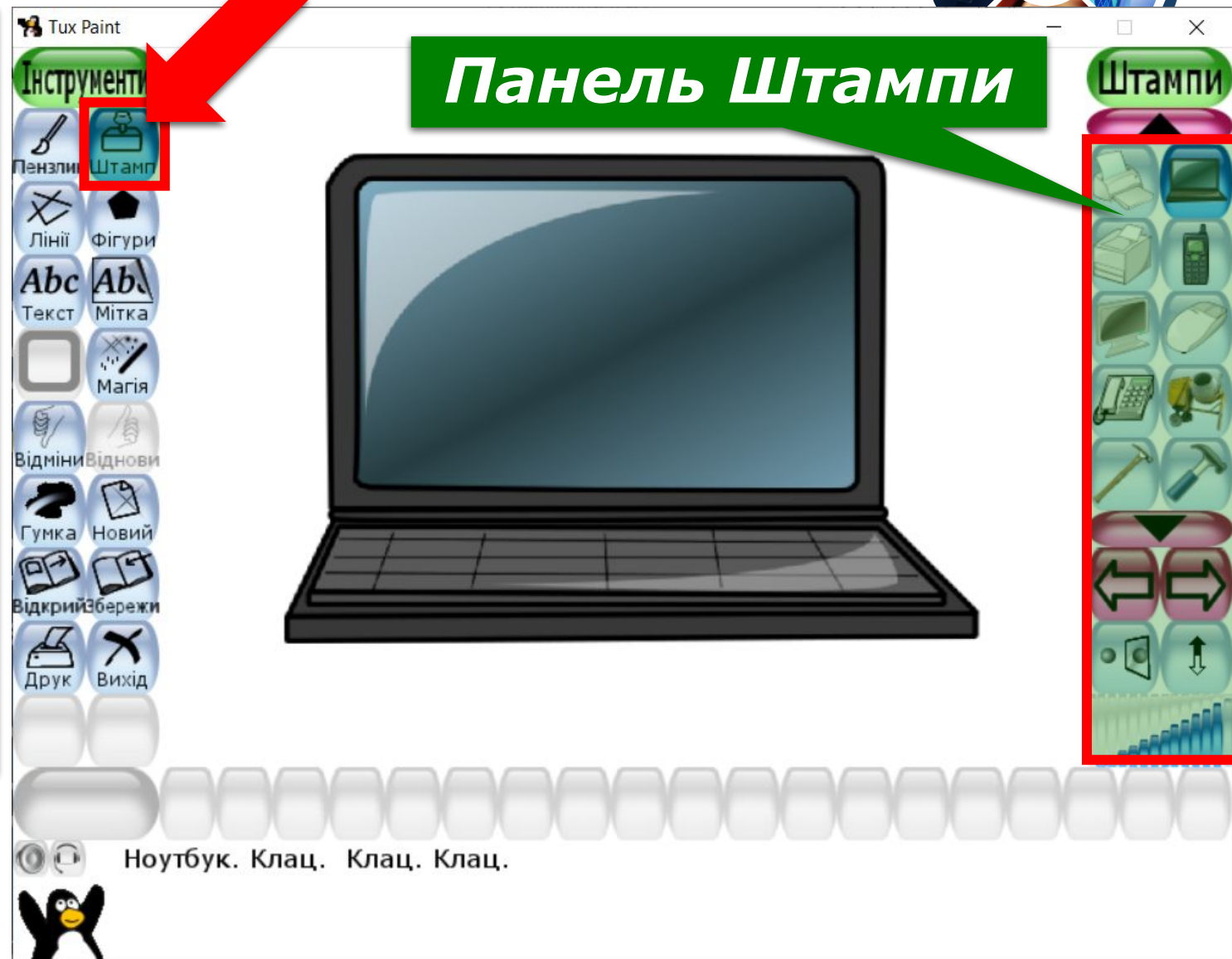


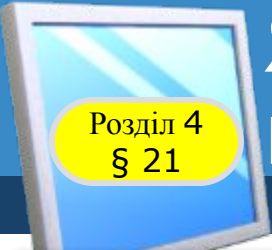
# Як створити «аплікацію» на комп'ютері?



Серед інструментів програми Тукс Пейнт є **штампи**.

Якщо обрати інструмент **Штамп** на панелі Інструменти, то праворуч з'являться ескізи тварин, рослин, будинків, транспорту й інших об'єктів.





# Як створити «аплікацію» на комп'ютері?



*Об'єкти об'єднані в групи, наприклад,*

**Їжа**

**Інструменти**

**Пристрої**


**Рослини**







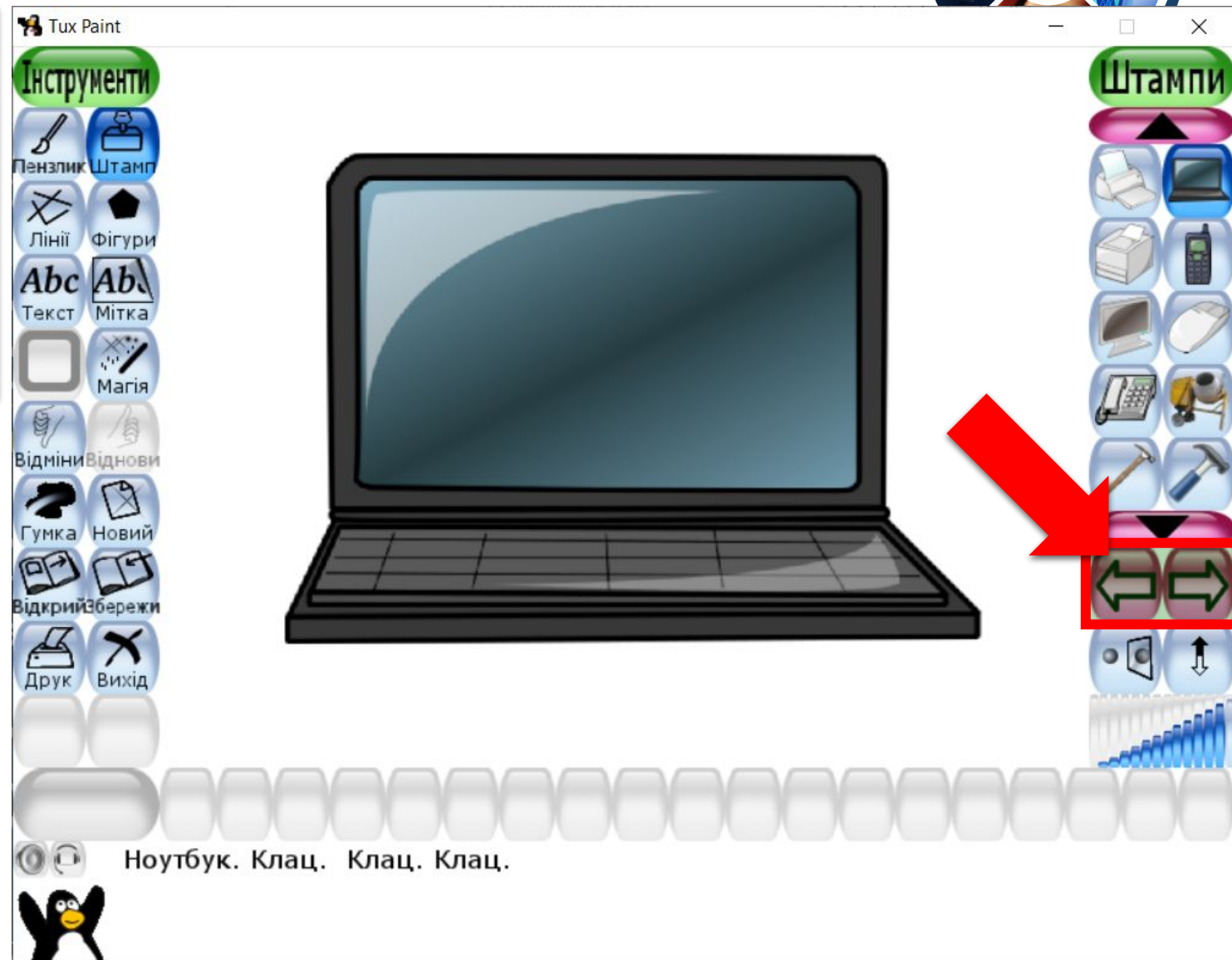
**Скільки груп ескізів малюнків можна використати в графічному редакторі Тукс Пейнт? Чому, на твою думку, ескізи малюнків об'єднано в групи?**



# Як створити «аплікацію» на комп'ютері?



**Перейти до іншої групи об'єктів можна за допомогою кнопок, що показані на зображенні.**




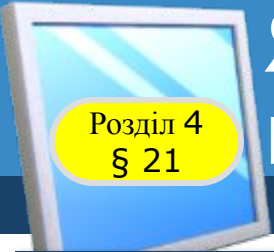


# Як створити «аплікацію» на комп'ютері?



**Назву першого ескізу,  
виділеного в групі,  
можна прочитати.  
Наприклад, коли в  
групі Тварини та птахи  
виділено жабку, то  
внизу вікна з'  
являється назва:**





# Як створити «аплікацію» на комп'ютері?





**Об'єкти можна змінювати:**

***повертати***

***збільшувати або  
зменшувати***

***деякі —  
розфарбовувати***



Для першого українського мультиплікаційного серіалу «**Лис Микита**», знятого за мотивами казки Івана Франка, було створено 450 тисяч комп'ютерних малюнків.








*Круглий, як куля,  
Зелений, як трава,*

*Червоний, як кров,  
Солодкий, як мед.*



***Відповідь:***

***Кавун***



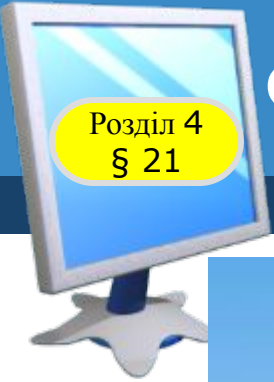
***Золотий пішов,  
А срібний прийшов.***



***Відповідь:***

***Сонце***

***Місця***



# Фізкультхвилинка








**Сторінка  
90**



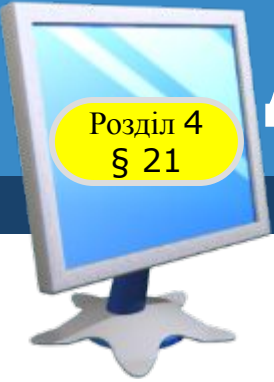


**На Робочому столі  
знайди значок і  
відкрий програму  
*Tux Paint*.**

**Обери шаблон Слон.  
Створи малюнок за  
зразком**







## Розмальовки на порталі Пустунчик

**Пустунчик**  
дитячий портал

Пошук на сайті

UKR [RUS](#)

[Регістрація](#) [Вхід](#)

[ІГРИ](#) [КІНОЗАЛ](#) [АУДІОТЕКА](#) [ТВОРЧІСТЬ](#) [ВІРТУАЛЬНА ШКОЛА](#) [СВЯТА](#) [ПЕРЕВІР СЕБЕ](#) [СКАЧАЙ](#) [КОНКУРСИ](#) [ЧАТ](#)

**ЖК iHome**  
Квартири 3 км от Киева, 43м.кв. 18700 у.е. Безпроцентная рассрочка на 3 года.

**Розмальовки**

[Останні](#) [Популярне](#)

- Пазли
- Розвивальні ігри
- Розмальовки**
- Аркадні ігри
- Рухливі ігри
- Ігри для дівчат
- Ігри для хлопчиків

**Тюлень-фокусник**  
1 0 1516

**Весела гра**  
0 0 988

**Казковий коник**  
1 0 1793




**Я ДОСЛІДЖУЮ**

**СВІТ**

**2**

**Дякую за увагу!**

**За новою програмою**



**Урок 21**

***teach-inf.at.ua***