

Dkl SoftWare Team 2006

Easy Director:

Автоматизация ресторанного бизнеса.

- Easy Director: MAX Edition версия 2.1

Презентация программы.

- Содержание.
- 1)Описание программы.
- 2)Разделение доступа в программе.
- 3)Наши предложения.
- 4)Глоссарий терминов.
- 5)Доп. скрин-шоты программы.
- 6)Стоимость базовых конфигураций программы.

Описание программы.

- Компания Dkl SoftWare имеет честь представить на рынке свою новую разработку Easy Director: MAX Edition-предназначенную для автоматизации ресторанного бизнеса и значительно упрощающую торговлю и учет продуктов в кафетериях и ресторанах.
- Плюсы:
 - 1)Наша программа имеет удобный и интуитивно понятный пользовательский интерфейс.
 - 2)Четкое разграничение доступа дает возможности полностью контролировать ситуацию в вашем деле.
 - 3)Ваши менеджеры не будут тратить время для изучения нашей программы, т.к мы работаем для вас и имеем достаточный опыт по внедрению нашей программы.
 - 4)С помощью отчетов нашей программы вы сможете легко контролировать себестоимость продуктов и положение на рынке продуктов питания.
 - 5)Возможности импорта и экспорта из распространенных программных продуктов(Microsoft Office, 1С Бухгалтерия) делает удобным ведение вашей бухгалтерии.

Схемы работы программы.

Локальная версия.

- Ситуация:Кафе(ресторан) находится в одном месте офис в другом. Контроль осуществляет один(или два человека(в дальнейшем менеджер по продажам.))
- 1)Клиент осуществляет заказ, официант заказ принимает и с помощью КПК(по средствам беспроводного соединения) или с помощью компьютера по артиклю отправляет заказ на скоростной принтер(установленный на кухне.)При выполнении заказа:
- А)Кассир с помощью своего интерфейса уведомляет официанта о выполненном заказе(рис №1).
- Б)Официант сам при помечает заказ как выполненный(рис №2)
- В)На кухне с помощью КПК(или компьютера) уведомляют официанта о выполненном заказе.
- Заказы разделяются с помощью разделения столиков (рис №3)
- Уведомление происходит при помощи звукового сигнала или при помощи заставки с именем официанта и номером столика.
- При расчете столика официант может рассчитать столик сам(в зависимости от настроек идет учет заработанного процента официанта) или же расчет проходит при помощи кассира.
- При заказе с собой кассир(бармен),выполняет заказ от своего отдела ,что позволяет ускорить работу(рис № 4).
- Кассир так же может вести учет не предвиденным расходам, или же создавать заявки на покупку продуктов(рис №5),вести учет бракованных продуктов.
- Менеджер в любое время может с помощью файла-ключа сохранять информацию о продажах и закупках на любой носитель информации.

- После синхронизации с менеджерской станцией учитывать кол-во бракованной продукции, себестоимость продуктов согласно ценам на рынке(по приходу рис №6) ,кол-во проданных блюд, ” популярных” блюд, контролировать работу официантов и кассиров. Так же вести четкий доход по отделам(бар, кухня и т.п.).
- Для введения этой схемы по минимуму в ваше заведения вам понадобится:
 - Два компьютера.
 - Один принтер чеков.
 - Один лазерный(с поддержкой сети).
 - Один флеш носитель размером не более 128 мегабайт.
 - А)Компьютер кассира, официанта может использоваться и официантом и кассиром(Вход осуществляется по паролю.).
 - Б)Компьютер менеджера(менеджерская станция.)
 - В)Принтер чеков для вывода чеков клиентам.
 - Г)Лазерный принтер с поддержкой сети установленный на кухне.
 - Д)Флеш носитель для переноса данных о продажах.
- Разделение по столикам- позволяет решать любые проблемы связанные с выполнением заказов, программа не позволит двум официантам выполнять на одном и том же столике разные заказы.

Главное окно интерфейс кассир + официант



Меню официанта

Меню официанта: Здравствуйте, Руслан

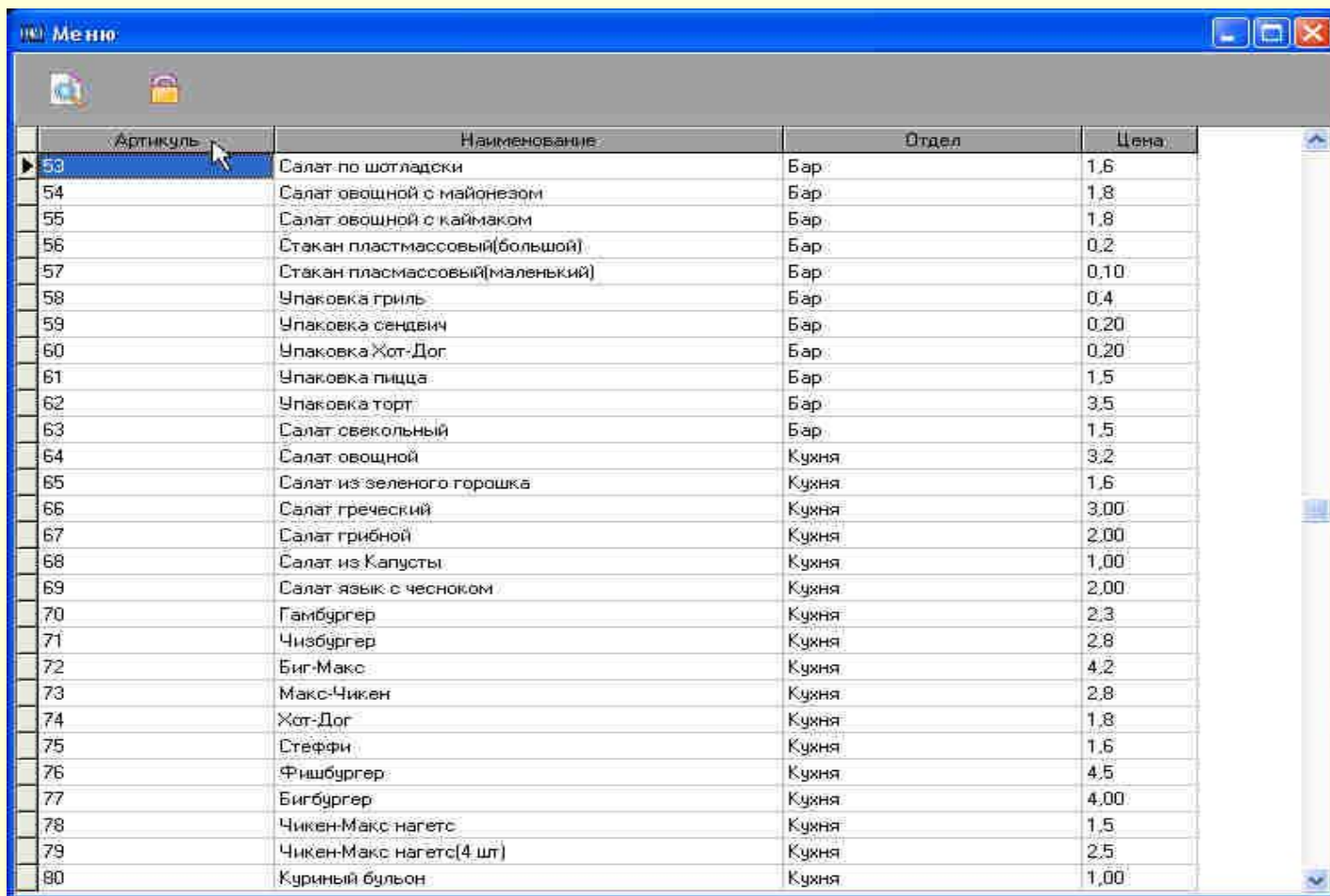
Датум	Наименование	Кол-во	Стоимость	Статус
21	Чай, черный	1	1	По выполнению
22	Шоколадный	1	0,4	Не выполнен

Стол №1
Стол №2
Стол №3
Стол №4
Стол №5
Стол №6
Стол №7
Стол №8
Стол №9
Стол №10
Стол №11
Стол №12
Стол №13
Стол №14
Стол №15
Стол №16
Стол №17
Стол №18
Стол №19
Стол №20
Стол №21
Стол №22

Артикул: 52
Кол-во: 1

Наименование: Сапат по шотландски
Кол-во: 1
Стоимость: 1,6
Стол №: Столик №7

Меню официанта подсказка по меню



Артикул	Наименование	Отдел	Цена
53	Салат по шотландски	Бар	1,6
54	Салат овощной с майонезом	Бар	1,8
55	Салат овощной с каймаком	Бар	1,8
56	Стакан пластмассовый(большой)	Бар	0,2
57	Стакан пластмассовый(маленький)	Бар	0,10
58	Упаковка гриль	Бар	0,4
59	Упаковка сэндвич	Бар	0,20
60	Упаковка Хот-Дог	Бар	0,20
61	Упаковка пицца	Бар	1,5
62	Упаковка торт	Бар	3,5
63	Салат свекольный	Бар	1,5
64	Салат овощной	Кухня	3,2
65	Салат из зеленого горошка	Кухня	1,6
66	Салат греческий	Кухня	3,00
67	Салат грибной	Кухня	2,00
68	Салат из Капусты	Кухня	1,00
69	Салат язык с чесноком	Кухня	2,00
70	Гамбургер	Кухня	2,3
71	Чизбургер	Кухня	2,8
72	Биг-Макс	Кухня	4,2
73	Макс-Чикен	Кухня	2,8
74	Хот-Дог	Кухня	1,8
75	Стеффи	Кухня	1,6
76	Фишбургер	Кухня	4,5
77	Бигбургер	Кухня	4,00
78	Чикен-Макс нагетс	Кухня	1,5
79	Чикен-Макс нагетс(4 шт)	Кухня	2,5
80	Куриный бульон	Кухня	1,00

Меню официанта (возможности)

Столик №1

Столик №2

Столик №3

Столик №4

Столик №5

Столик №6

Столик №7

Столик №8

Столик №9

Столик №10

Столик №11

Столик №12

Столик №13

Столик №14

Столик №15

Столик №16

Столик №17

Столик №18

Столик №19

Столик №20

Столик №21

Столик №22

Артикул	Наименование	Кол-во	Стоимость	Статус
21	Чайник черный	1	1	Выполнен
58	Упаковка гриль	1	0,4	Выполнен

Удалить из заказа F8
Расчитать столик F9
Просмотр заказов за день F6
Отправить заказ на кухню F7
Пометить как выполненный Enter
Аннулировать заказ

Артикул: 53

Кол-во: 1

Наименование: Салат по шотландски

Кол-во: 1

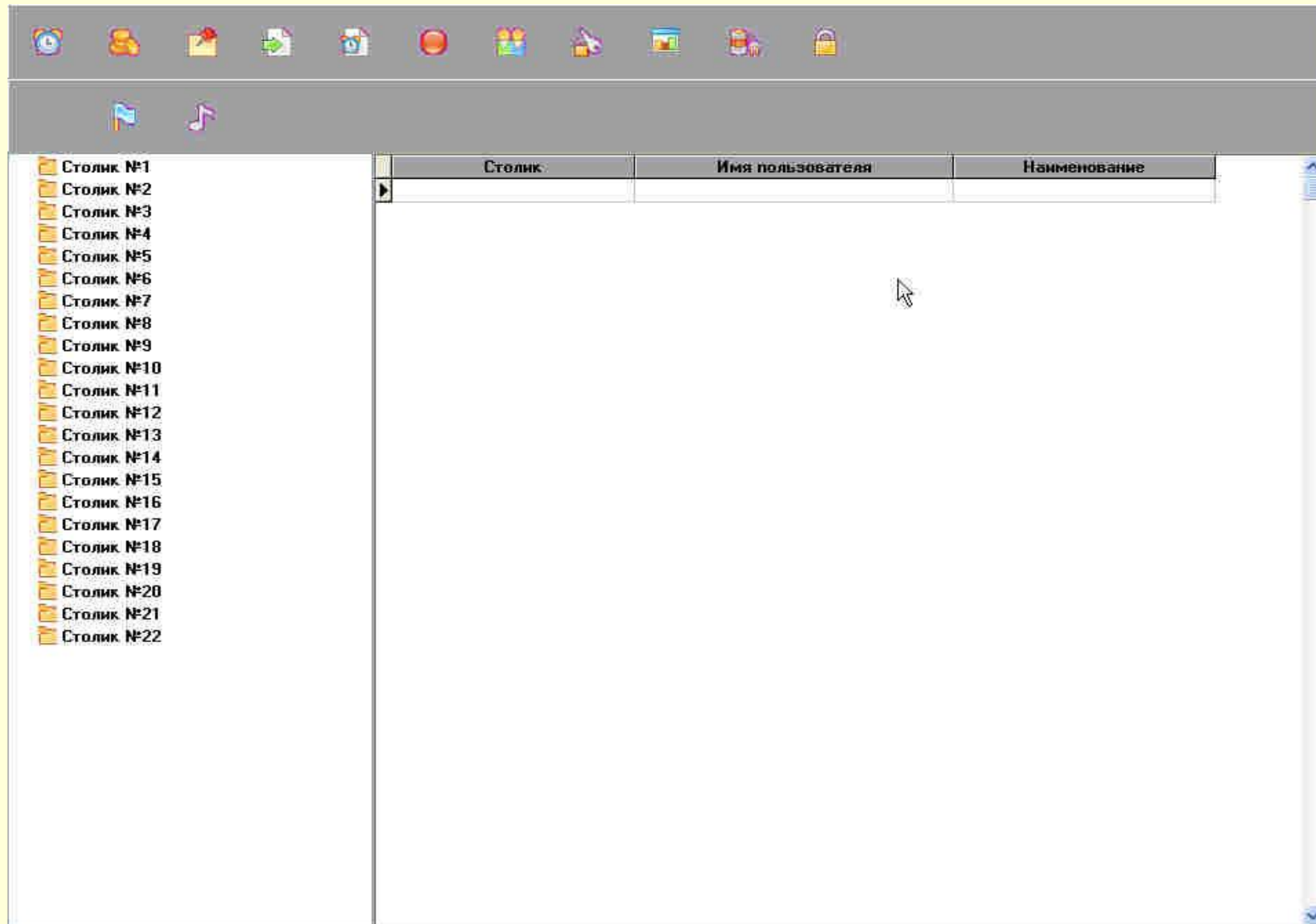
Стоимость: 1,6

Столик №: Столик №7

Возможности(pop-up меню)

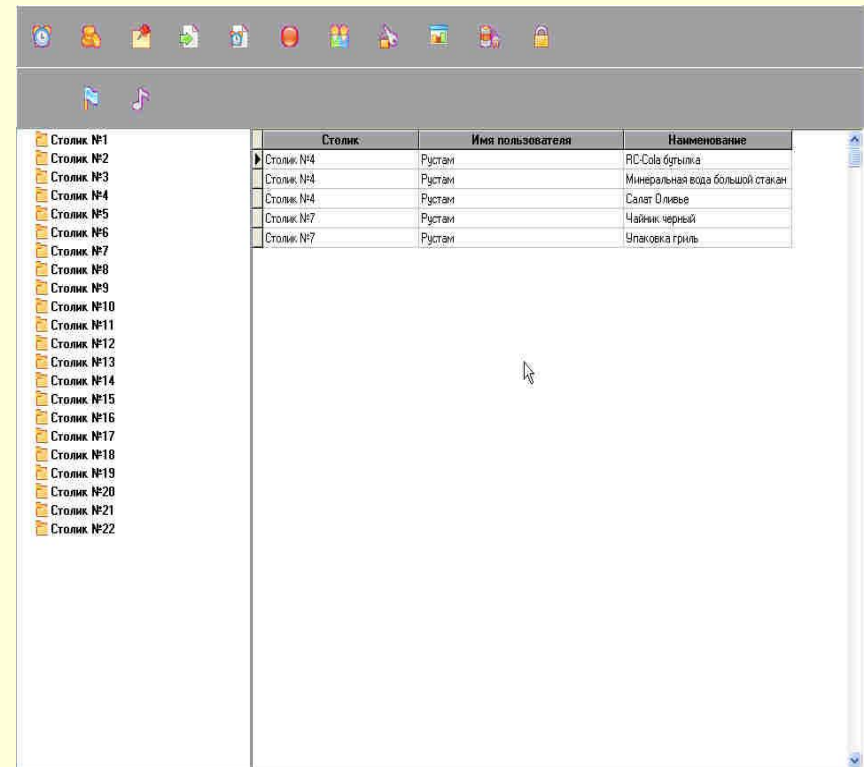
- Удаление из заказа удаляет блюдо из заказа и посылает на кухню уведомление если не прошло н-ое кол-во времени(пока кухня не успела взяться за заказ.)(стоимость блюда не учитывается при расчете столика.)
- Аннулирование заказа(отказ клиента от заказа)(стоимость блюда учитывается стоимость блюда при расчете столика)
- Просмотр заказов за день- если учет ведется на заработанном официантом проценте.
- Рассчитать столик - считается полная сумма заказа с печатью чека.
- Пометить заказ как выполненный- официант при получении блюда сам констатирует факт выполнения.
- Отправить заказ на кухню- если отключено авто-отправление заказов.

Меню кассира.



Меню кассира(базовые возможности.)

- Просмотр по официантам- при условии что кассир (бармен) выполняет работу по контролю за выполненными заказами.



Столик	Имя пользователя	Наименование
Столик №4	Рустам	RC-Cola бутылка
Столик №4	Рустам	Минеральная вода большой стакан
Столик №4	Рустам	Салат Оливье
Столик №7	Рустам	Чайник черный
Столик №7	Рустам	Упаковка гриль

Меню кассира(базовые возможности.)

- Просмотр по кассе- учитывает текущую сумму в зависимости от настроек контролирует текущее положение дел.

Сегодня: 27.07.2006 1:05:18

Всего за сегодня: 1.4

Различные расходы: 5

В кассе: -3.6

По официантам

Алина

Общая сумма: 0.0

7 процентов: 0.0

Хоз нужды 3%: 0.0

Готово Распечатать отчет

Показатель	Значение
Сегодня	27.07.2006 1:05:18
Всего за сегодня	1.4
Различные расходы	5
В кассе	-3.6
По официантам	Алина
Общая сумма	0.0
7 процентов	0.0
Хоз нужды 3%	0.0

Меню кассира(базовые возможности.)

- Заявка на продукты позволяет делать кассиру(бармену) заявки на нужные продукты по отделам. После чего согласно заявке оформлять приход.
- В зависимости от прав доступа.

Артикул:

Наименование:

Кол-во:

Отдел:

Toolbar: +, -, [Icon], [Icon], [Icon]

Артикул	Наименование	Кол-во

Меню кассира(базовые возможности.)

- Оформление бракованных продуктов согласно приходу продуктов и их сроку годности.
- В зависимости от настроек прав доступа.

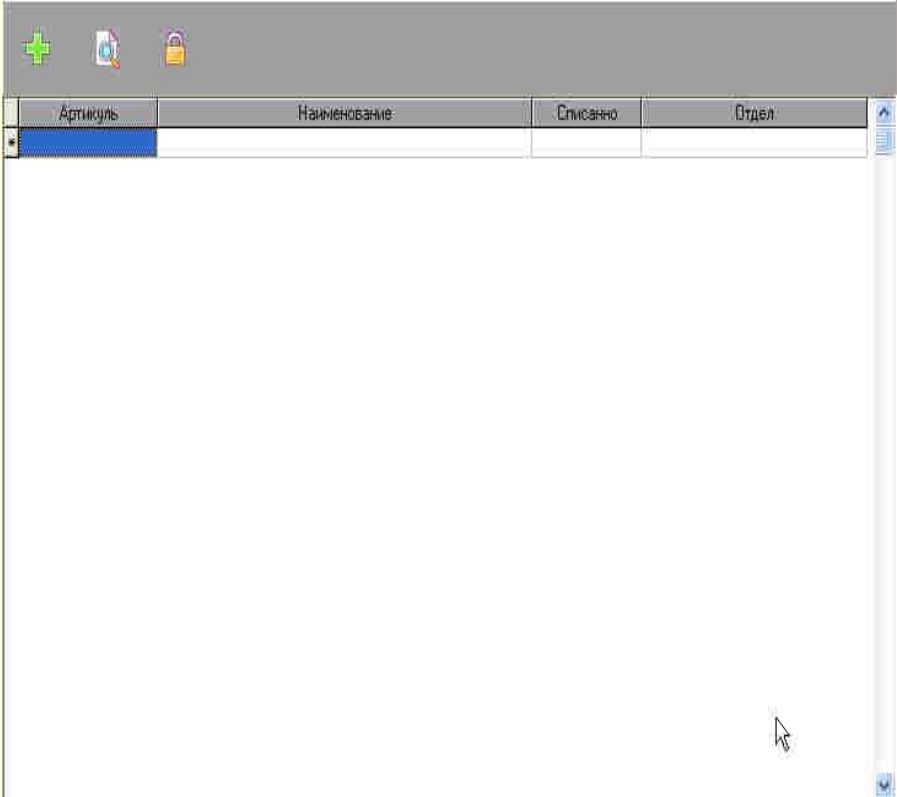
Кассир:

Готово

Артикул	Наименование	Кол-во	Брак	Дата прихода	Отдел

Меню кассира(базовые возможности.)

- Списание продуктов
-оформление
списания продуктов.
При добавлении
списания
обязательно
включается пометка
о причинах
списания.

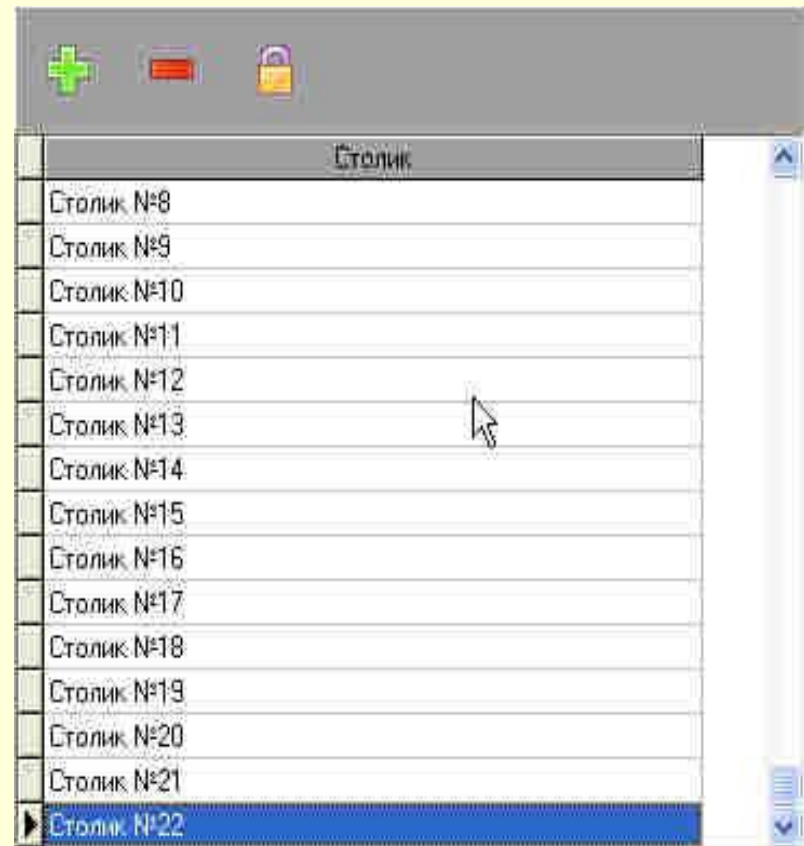


The screenshot shows a software window with a title bar containing three icons: a green plus sign, a magnifying glass, and a yellow padlock. Below the title bar is a table with four columns: 'Артикул', 'Наименование', 'Списано', and 'Отдел'. The first row of the table is highlighted in blue. The table is currently empty of data.

Артикул	Наименование	Списано	Отдел

Меню кассира(базовые возможности.)

- Список столиков- создается список столиков по которому и работают официанты. Привязка столиков осуществляется в зависимости от настроек.
- Доступ - в зависимости от настроек прав доступа.



Столик
Столик №8
Столик №9
Столик №10
Столик №11
Столик №12
Столик №13
Столик №14
Столик №15
Столик №16
Столик №17
Столик №18
Столик №19
Столик №20
Столик №21
Столик №22

Меню кассира(базовые возможности.)

- Учет доп.расходов - кассир(бармен) ведет учет доп. расходов таких как к примеру приходу гос.служб и т.п..

Артикул:	<input type="text" value="2"/>
Наименование:	<input type="text" value="Доп.расход"/>
Сумма:	<input type="text" value="120,50"/>
Официант:	<input type="text" value="Сергей"/>
Описание:	<div>Вычет штрафа</div>
<div>Готово Отмена</div>	

Меню кассира(базовые возможности.)

- Заказ с собой – оформление заказа с собой
- 50 %-оформление скидки для сотрудников(если скидка установлена.)
- Заказы за день-учет продаж по отделам поставляемые с собой.
- (Все остальное меню аналог меню официанта.)

Артикул:

Кол-во:

Наименование: **RC-Cola бутылка**

Кол-во: **1**

Стоимость: **3**

Итого: **3**

Артикул	Наименование	Кол-во	Стоимость	Отдел	Статус
12	Столовая вода(маленький стакан)	5	2	Бар	Не выполнен
59	Упаковка сендвич	1	0.2	Бар	Не выполнен
1	RC-Cola бутылка	1	3	Бар	Не выполнен

- Пометить заказ как выполненный F9
- Аннулировать заказ F8
- Рассчитать заказ F10
- Просмотр заказов за день F12
- Отправить заказ на кухню F7
- 50 % скидка

Наши предложения.

- Базовые конфигурации(работа с КПК и принтерами чеков включена во всех конфигурациях.)
- Стоимости
- Локальная версия программы:150 у.е.
- Сетевая версия программы(рассчитана на 2 десятка подключений): 370 у.е.
- Мы можем включить в программу все нюансы именно для вашего предприятия.
- Полностью изменить интерфейс программы.
- Добавить в нее возможности которые вы посчитаете нужными.

Контакты.



- www.DklSoftWare.net
- e-mail: Dkl@DklSoftWare.net
- e-mail: Dkl3@yandex.ru
- ICQ: 338-341-861
- Контактное лицо: Шишкин Владимир Александрович.

•