

1С Бухгалтерия 3.0
версия 3.0.91.23

Кадровый учет

Сотрудники
Кадровые документы
Отчеты по кадрам

Зарплата

Все начисления
Ведомости в банк
Ведомости в кассу
Передача в ФСС сведений о пособиях
Начисление дивидендов
Депонирования
Списания зарплаты депонентов
Начисления оценочных обязательств по отпускам
Выплата зарплаты расходными ордерами
Платежные поручения на каждого работника
Исполнительные листы
Отчеты по зарплате

НДФЛ

Все документы по НДФЛ
Заявления на вычеты
2-НДФЛ для сотрудников
2-НДФЛ для передачи в ИФНС
Отчетность по 6-НДФЛ
Справки для Расчета по налогу на прибыль

Страховые взносы

Отчетность в ФСС
Квартальная отчетность в ПФР
Документы персучета
ПФР. Пачки, реестры, описи
Добровольное пенсионное страхование
Операции учета взносов
Справки для расчета пособий (исх.)
Сведения о застрахованных лицах, СЗВ-М
Перерасчеты страховых взносов
Акты проверок страховых взносов
Реестры ЭЛН для отправки в ФСС
Пособия за счет ФСС

Зарплатные проекты

Обмен с банками (зарплата)
Заявки на открытие лицевых счетов
Ввод лицевых счетов
Документы обмена с банками

Справочники и настройки

Настройки зарплаты
Физические лица
Должности
Зарплатные проекты

Отчеты

Анализ расходов на оплату труда
Дополнительные отчеты

Сервис

Запрос в ФНС на проверку сведений работников
Проверка регистрации в ИФНС
Дополнительные обработки

Информация

Новости

Для того чтобы создать зарплатный проект в 1С 8.3 Бухгалтерия зайдите в раздел «Зарплата и кадры» (1) и кликните на ссылку «Зарплатные проекты» (2).

Главное

Руководителю

Банк и касса

Продажи

Покупки

Склад

Производство

ОС и НМА

Зарплата и кадры

Операции





Отчеты

Справочники

Администрирование

← → ☆ Зарплатные проекты

Организация: ✓ Андромеда ООО

Создать    

Поиск (Ctrl+F) × 🔍 Еще ?

Наименование ↓	Организация	Банк	Расчетный счет	ЭДО
➡ ЗАРПЛАТНЫЙ ПРОЕКТ ПАО СБЕРБАНК №1570867 от 01.10.2018 г.	Андромеда ООО	ПАО СБЕРБАНК	40702810800014565422	✓

3

В открывшемся окне нажмите кнопку «Создать» (3).

ЗАРПЛАТНЫЙ ПРОЕКТ ПАО СБЕРБАНК №1570867 от 01.10.2018 г. (Зарплатный проект) *

14 Записать и закрыть Записать

7 Организация: Андромеда ООО 4 Банк: ПАО СБЕРБАНК 5

8 Электронный документооборот с банком
☒ Использовать обмен электронными документами Формат файла: Стандарт ЭОИ с банком (Кодировка файла: UTF-8 9

Сведения о договоре
Номер: 15701798 ? Дата: 01.10.2018 13

Сведения о банке
Отделение: 5791 Филиал отделения: 9900 12
Расчетный счет: 40702810800014565422 10

Системы расчетов по банковским картам

N	Система расчетов
1	VISA

6

Название проекта: ЗАРПЛАТНЫЙ ПРОЕКТ ПАО СБЕРБАНК №1570867 от 01.10.2018 г.

В новых версиях 1С есть возможность указания количество символов имени держателя карты. По умолчанию значение «19». Для зарплатного проекта ПАО Росбанк необходимо указать «22».

При создании зарплатного проекта в 1С 8.3 укажите вашу организацию (4) и выберете из справочника банк (5), с которым заключен договор о зарплатном проекте. В поле «Название проекта» (6) появится выбранный банк, здесь же вы можете изменить название проекта. Если решили использовать электронный обмен, поставьте галочку (7) и укажите: Номер (8) и дату (9) договора с банком по зарплатному проекту; Расчетный счет, указанный в договоре (10); Номер отделения (11) и филиала (12) банка. В поле «Системы расчетов...» (13) укажите систему расчетов, указанную в договоре, например «VISA». Чтобы сохранить настройки зарплатного проекта в 1С Бухгалтерия 8.3 нажмите кнопку «Записать и закрыть» (14). Теперь можно приступить к работе с зарплатным проектом в 1С 8.3

Регламент работы без использования
электронного обмена в зарплатном проекте

Кадровый учет

Сотрудники
Кадровые документы
Отчеты по кадрам

Зарплата

Все начисления
Ведомости в банк
Ведомости в кассу
Передача в ФСС сведений о пособиях
Начисление дивидендов
Депонирования
Списания обязательств депонентов
Начисление финансовых обязательств по отпускам
Выплаты по счетам расходными ордерами
Платежные поручения на каждого работника
Исполнительные листы
Отчеты по зарплате

НДФЛ

Все документы по НДФЛ
Заявления на вычеты
2-НДФЛ для сотрудников
2-НДФЛ для передачи в ИФНС
Отчетность по 6-НДФЛ
Справки для Расчета по налогу на прибыль

Страховые взносы

Отчетность в ФСС
Квартальная отчетность в ПФР
Документы персучета
ПФР. Пачки, реестры, описи
Добровольное пенсионное страхование
Операции учета взносов
Справки для расчета пособий (исх.)
Сведения о застрахованных лицах, СЗВ
Перерасчеты страховых взносов
Акты проверок страховых взносов
Реестры ЭЛН для отправки в ФСС
Пособия за счет ФСС

Зарплатные проекты

Обмен с банками (зарплата)
Заявки на открытие лицевых счетов
Ввод лицевых счетов
Документы обмена с банками

Справочники и настройки

Настройки зарплаты
Физические лица
Должности
Зарплатные проекты

Отчеты

Анализ расходов на оплату труда
Дополнительные отчеты

Сервис

Запрос в ФНС на проверку сведений работников

Если использование электронного обмена в вашем зарплатном проекте отключено, но лицевые счета по каждому сотруднику надо внести вручную. Это можно сделать в карточке сотрудника или с помощью специальной обработки «Ввод лицевых счетов».

Внесение данных по лицевым счетам в карточке сотрудника

Зайдите в раздел «Зарплата и кадры» (1) и кликните на ссылку «Сотрудники» (2). Откроется окно со списком всех сотрудников.

Главное

Руководителю

Банк и касса

Продажи

Покупки

Склад

Производство

ОС и НМА

Зарплата и кадры

Операции

Отчеты

Справочники

Администрирование

Сотрудники

Организация: Подразделение:

Создать

Оформить документ

Печать

Поиск (Ctrl+F)

Еще

?

ФИО	↓	Таб. номер	Подразделение	Должность	Дата приема
Абдулов Юрий Владимирович		СЛ00-00001	Компьютерный сервис	Генеральный директор	30.09.2012
Ахилесов Эммануил Петрович		ДКБП-00001	Основное подразделение	Станочник	01.09.2018
Белкина Анна Григорьевна		ТДР0-00002	Администрация	Главный бухгалтер	09.01.2013
Бочкарев Юрий Степанович		0000-00001	Офис	Директор	10.01.2013
Иванов Иван Иванович		Р000-00001	Основное подразделение - Ромашка	Директор	01.01.2007
Иванов Иван Иванович		ИИ00-00001			
Иванов Ян Янович		ТДР0-00003	Производственный мебельный цех	Станочник	01.01.2018
Иващенко Нестор Иванович		0000-00004	Основное подразделение	Мастер	11.01.2013
Иллинойсов Аполлон Шварцаальфович		ПШБП-00003	Основное подразделение	Менеджер	01.07.2018
Килиманджаро Масуфаил Игнатьевич		ПШ00-00001	Основное подразделение	Генеральный директор	01.07.2018
Ковальков Николай Федорович		ТДР0-00001	Администрация	Генеральный директор	09.01.2013
Колмогоров Михаил Иванович		КЛБП-00005	Администрация	Менеджер	20.12.2012
Коршунов Алексей Владимирович		КСБП-00007	Мастерская	Мастер	01.03.2013
Кудрявцева Валерия Ивановна		0000-00002	Офис	Бухгалтер	10.01.2013
Ларионова Светлана Викторовна		КЛ00-00002	Администрация	Главный бухгалтер	05.03.2011
Ларионова Светлана Викторовна		СЛБП-00002	Компьютерный сервис	Главный бухгалтер	01.12.2012
Лифанова Светлана Григорьевна		КС00-00003	Офис	Бухгалтер	01.01.2013
Лукина Лидия Петровна		МНБП-00002	Магазин	Главный бухгалтер	09.01.2013
Лыжин Владислав Валерьевич		0000-00003	Основное подразделение	Мастер	11.01.2013
Могов Алексей Петрович		КЛ00-00003	Администрация	Менеджер	05.03.2011
Могов Алексей Петрович		МН00-00001	Магазин	Генеральный директор	09.01.2013
Николаев Василий Иванович		КС00-00004	Мастерская	Мастер	01.01.2013
Нилов Даниил Иванович		ТДБП-00004	Котельная	Мастер котлов высокого давления	01.01.2017
Петров Петр Петрович		Р0БП-00002	Основное подразделение - Ромашка	Бухгалтер	01.01.2007
Петров Петр Петрович		ИИБП-00001			
Протопопов Андрей Васильевич		00БП-00001			
Романов Олег Григорьевич		КЛ00-00001			

3

В списке выберете нужного сотрудника (3) и кликните на нем мышкой, откроется карточка сотрудника.

Главное

Руководителю

Банк и касса

Продажи

Покупки

Склад

Производство

ОС и НМА

Зарплата и кадры

Операции

Отчеты

Справочники

Администрирование

Николаев Василий Иванович (Сотрудник) *

Записать и закрыть

Записать

Оформить документ

Печать

ФИО: Николаев Василий Иванович

История

Пол: Мужской Женский

Дата рождения: 21.06.1980

ИНН:

СНИЛС: 123-423-984 79

Гражданство: РОССИЯ

Паспортные данные

Серия и номер: История

Кем выдан:

Дата выдачи: Код подразделения:

Адрес по прописке: Заполнить

Вся контактная информация

Зарплата и кадры

Дата приема: 01.01.2013

Организация: Комфорт-сервис

Подразделение: Мастерская

Должность: Мастер

Вид занятости: Основное место работы

Оклад: 20 000,00 Изменить

Кадровые документы

Выплата зарплаты: По зарплатному проекту Заполнить лицевой счет

Налог на доходы: Предоставляются стандартные вычеты, ставка 13% (резидент)

Условия страхования: Граждане РФ, инвалидность не установлена

Учет расходов: <Авто>

Николаев Василий Иванович: Карта зарплатного проекта *

Номер лицевого счета: 40108901142340987238

Зарплатный проект: ПАО СБЕРБАНК

История

ОК

Отмена

7

6

8

4

5

В карточке в поле «Выплата зарплаты:» (4) выберете значение «По зарплатному проекту» и кликните на ссылку «Заполнить лицевой счет» (5). Откроется форма для заполнения лицевого счета. В ней выберете из справочника зарплатный проект (6) и укажите номер лицевого счета сотрудника (7). Для сохранения данных нажмите «ОК» (8).

Кадровый учет

Сотрудники

Кадровые документы

Отчеты по кадрам

Зарплата

Все начислен

Ведомости в банк

Ведомости в кассу

Передача в ФСС сведений о пособиях

Начисление дивидендов

Депонирования

Списания зарплаты депонентов

Начисления оценочных обязательств по отпускам

Выплата зарплаты расходными ордерами

Платежные поручения на каждого работника

Исполнительные листы

Отчеты по зарплате

НДФЛ

Все документы по НДФЛ

Заявления на вычеты

2-НДФЛ для сотрудников

2-НДФЛ для передачи в ИФНС

Отчетность по 6-НДФЛ

Справки для Расчета по налогу на прибыль

Страховые взносы

Отчетность в ФСС

Квартальная отчетность в ПФР

Документы персучета

ПФР. Пачки, реестры, описи

Добровольное пенсионное страхование

Операции учета взносов

Справки для расчета пособий (исх.)

Сведения о застрахованных лицах, СЗВ-М

Перерасчеты страховых взносов

Акты проверок страховых взносов

Реестры ЭЛН для отправки в ФСС

Пособия за счет ФСС

Зарплатные проекты

Обмен с банками (зарплата)

Заявки на открытие лицевых счетов

Ввод лицевых счетов

Документы обмена с банками

Справочники и настройки

Настройки зарплаты

Физические лица

Должности

Зарплатные проекты

Внесение данных по лицевым счетам с помощью обработки «Ввод лицевых счетов» Зайдите в раздел «Зарплата и кадры» (9) и кликните на ссылку «Ввод лицевых счетов» (10).
Откроется окно для ввода.

Информация

Новости

9

10

Начальная страница Ввод лицевых счетов * x Показать информацию о программе

17

11

12

13

14

15

16

Сохранить и закрыть

Организация: РУС-ШИНА ООО Подразделение:

Зарплатный проект: ПАО СБЕРБАНК

Месяц открытия: Сентябрь 2018

Заполните номера лицевых счетов сотрудников, которые не загружаются из файла электронного обмена с банком

Добавить ↑ ↓ Заполнить

Еще

Сотрудник	Номер лицевого счета
Килиманджаро Масуфаил Игнатьевич	40102678387263876876
Сосковец Марина Ивановна	40109006876335767357
Иллинойсов Аполлон Шварцвальфович	40107819634838712987

В открывшемся окне укажите вашу организацию (11), выберете зарплатный проект (12) и месяц (13), в котором он был подключен. Далее нажмите кнопку «Заполнить» (14). Поле «Сотрудники» заполнится работниками (15), по которым в 1С 8.3 Бухгалтерия не указан лицевой счет. В поле «Номер лицевого счета» (16) вручную введите номера счетов и нажмите «Сохранить и закрыть» (17). Теперь номера лицевых счетов появятся в карточках сотрудников.

Создание ведомости и платежного поручения в 1С 8.3

Кадровый учет

Сотрудники
Кадровые документы
Отчеты по кадрам

Зарплата

Все начисления
Ведомости в банк
Ведомости в кассу
Передача в ФСС сведений о пособиях
Начисление дивидендов
Депонирования
Списания оплаты депонентов
Начисление денежных обязательств по отпускам
Выплаты зарплаты расходными ордерами
Платежные поручения на каждого работника
Исполнительные листы
Отчеты по зарплате

НДФЛ

Все документы по НДФЛ
Заявления на вычеты
2-НДФЛ для сотрудников
2-НДФЛ для передачи в ИФНС
Отчетность по 6-НДФЛ
Справки для Расчета по налогу на прибыль

Страховые взносы

Отчетность в ФСС
Квартальная отчетность в ПФР
Документы персучета
ПФР. Пачки, реестры, описи
Добровольное пенсионное страхование
Операции учета взносов
Справки для расчета пособий (исх.)
Сведения о застрахованных лицах, СЗВ-М
Перерасчеты страховых взносов
Акты проверок страховых взносов
Реестры ЭЛН для отправки в ФСС
Пособия за счет ФСС

Зарплатные проекты

Обмен с банками (зарплата)
Заявки на открытие лицевых счетов
Ввод лицевых счетов
Документы обмена с банками

Справочники и настройки

Настройки зарплаты
Физические лица
Должности
Зарплатные проекты

Отчеты

Анализ расходов на оплату труда
Дополнительные отчеты

Сервис

Запрос в ФНС на проверку сведений работников
Проверка регистрации в ИФНС
Дополнительные обработки

Информация

Новости

Зайдите в раздел «Зарплата и кадры» (1) и кликните на ссылку «Ведомости в банк» (2). Откроется окно для создания ведомостей для оплаты через

Главное

Руководителю

Банк и касса

Продажи

Покупки

Склад

Производство

ОС и НМА

Зарплата и кадры

Операции

Отчеты

Справочники

Администрирование

Ведомости в банк

Организация:

Ведомость

Выгрузить файл

Создать на основании

Список перечислений

На счета сотрудников

По зарплатному проекту

	Месяц	Выплата	Вид	Подразделение	Сумма	Сотрудники	Организация	Ответственный	Комментарий
	Июль 2018	Зарплата за ме...	На счета сотру...		43 500,00	Килиманджаро М.И.	РУС-ШИНА ООО	Любимов Вале...	
22.10.2018 ПШБП-00...	Октябрь 2018	Зарплата за ме...	На счета сотру...		43 500,00	Килиманджаро М.И.	РУС-ШИНА ООО	Любимов Вале...	
22.10.2018 ПШБП-00...	Октябрь 2018	Зарплата за ме...	По зарплатном...		304 500,00	Килиманджаро М.И., Сосковец М.И., Иллиной...	РУС-ШИНА ООО	Любимов Вале...	

В открывшемся окне нажмите кнопку «Ведомость» (3) и выберете «По зарплатному проекту» (4). Откроется форма для заполнения ведомости.

Главное

Руководителю

Банк и касса

Продажи

Покупки

Склад

Производство

ОС и М

Задания

Операции

Отчеты

Справочники

Администрирование

Ведомость в банк ПШБП-000003 от 22.10.2018

Провести и закрыть

Записать

Провести

Создать на основании

Выгрузить файл

Список перечислений

Номер: ПШБП-000003

от: 22.10.2018

Организация: РУС-Ш

Вид выплаты: ☒ Зарплата ☐ Аванс

Подразделение:

Месяц: Октябрь 2018

Зарплатный проект: ПАО СБЕРБАНК

Номер реестра: 1

Заполнить

Добавить

N	Сотрудник	К выплате	Номер лицевого счета
1	Килиманджаро Масуфаил Игнатьевич	87 000,00	3333333333333333333
2	Сосковец Марина Ивановна	130 500,00	4234563454566666666
3	Иллинойсов Аполлон Шварцвальфович	87 000,00	1999999999999999999

Выплата:

Оплатить ведомость

5

6

7

8

9

10

11

В ней укажите месяц выплаты (5), зарплатный проект (6) и нажмите кнопку «Заполнить» (7). Ведомость заполнится сотрудниками (8), перед которыми есть задолженность по зарплате и у которых есть лицевые счета. Для сохранения данных нажмите кнопку «Записать» (9). Для создания платежки в банк нажмите кнопку «Создать на основании» (10) и выберете «Платежное поручение» (11). Программа 1С 8.3 Бухгалтерия создаст платежку по зарплатному проекту. Оплатите ее и передайте в банк ведомость по сотрудникам.

Регламент работы с подключением электронного обмена в зарплатном проекте 1С 8.3 Бухгалтерия

Кадровый учет

Сотрудники
Кадровые документы
Отчеты по кадрам

Зарплата

Все начисления
Ведомости в банк
Ведомости в кассу
Передача в ФСС сведений о пособиях
Начисление дивидендов
Депонирования
Списания зарплаты депонентов
Начисления оценочных обязательств по отпускам
Выплата зарплаты расходными ордерами
Платежные поручения на каждого работника
Исполнительные листы
Отчеты по зарплате

НДФЛ

Все документы по НДФЛ
Заявления на вычеты
2-НДФЛ для сотрудников
2-НДФЛ для передачи в ИФНС
Отчетность по 6-НДФЛ
Справки для Расчета по налогу на прибыль

Страховые взносы

Отчетность в ФСС
Квартальная отчетность в ПФР
Документы персучета
ПФР. Пачки, реестры, описи
Добровольное пенсионное страхование
Операции учета взносов
Справки для расчета пособий (исх.)
Сведения о застрахованных лицах, СЗВ-М
Перерасчеты страховых взносов
Акты проверок страховых взносов
Реестры ЭЛН для отправки в ФСС
Пособия за счет ФСС

Зарплатные проекты

Обмен с банками (зарплата)
Заявки на открытие лицевых счетов
Ввод лицевых счетов
Документы обмена с банками

Справочники и настройки

Настройки зарплаты
Физические лица
Должности
Зарплатные проекты

Отчеты

Анализ расходов на оплату труда
Дополнительные отчеты

Сервис

Запрос в ФНС на проверку сведений работников
Проверка регистрации в ИФНС
Дополнительные обработки

Зайдите в раздел «Зарплата и кадры» (1) и кликните на ссылку «Заявки на открытие лицевых счетов» (2). Откроется окно создания заявок.

Главное

Руководителю

Банк и касса

Продажи

Покупки

Склад

Производство

ОС и НМА

Зарплата и кадры

Операции

Отчеты

Справочники

Администрирование

Заявки на открытие лицевых счетов

Организация:

Создать

Выгрузить файл

Список на открытие лицевых счетов

Поиск (Ctrl+F)

Еще

Дата	Номер	Зарплатный проект	Сотрудники	Организация	Ответственный	Комментарий
22.10.2018	КСБП-000001	ПАО СБЕРБАНК №111111...	Иванов И.И., Петров П.П.	Ромашка	Любимов Валерий Юрьевич	
22.10.2018	КСБП-000001	ПАО СБЕРБАНК №123	Лифанова С.Г., Сергеев В.И.	Комфорт-сервис	Любимов Валерий Юрьевич	
22.10.2018	КСБП-000002	ПАО СБЕРБАНК №123	Лифанова С.Г., Сергеев В.И.	Комфорт-сервис	Любимов Валерий Юрьевич	
22.10.2018	КСБП-000003	ПАО СБЕРБАНК №123	Скворцов Н.С., Столяров И.А., Коршунов А.В., Лифанова С.Г., Сергеев В....	Комфорт-сервис	Любимов Валерий Юрьевич	

В открывшемся окне нажмите кнопку «Создать» (3). Откроется форма для заполнения новой заявки.

The screenshot shows a web application interface for opening current accounts. The interface includes a left sidebar with navigation links, a top header with the page title, and a main content area with a form and a right-hand details panel. Red circles with numbers 4 through 12 are placed over specific UI elements, with red arrows pointing to them from a text box at the bottom.

4 - Button: Провести и закрыть

5 - Field: Зарплатный проект (ЗАО СБЕРБАНК №123 от 01.09.2018 г.)

6 - Button: Заполнить

7 - Field: Сотрудник (Лифанова Светлана Григорьевна, Сергеев Владимир Иванович)

8 - Button: + (Add employee)

9 - Tab: Пластиковая карта

10 - Button: Записать

11 - Button: Провести

12 - Button: Выгрузить файл

В заявке укажите вашу организацию (4) и зарплатный проект (5). Далее нажмите кнопку «Заполнить» (6). Поле «Сотрудник» (7) автоматически заполнится работниками организации. Также можно добавлять сотрудников кнопкой «+» (8). В правой части заявки заполните данные по пластиковым картам сотрудников (9). После заполнения всех данных нажмите кнопки «Записать» (10) и «Провести» (11). Для выгрузки файла заявки на диск нажмите кнопку «Выгрузить файл» (12). Откроется окно, в котором надо указать место на диске для сохранения файла.

Главное
Руководителю
Банк и касса
Продажи
Покупки
Склад
Производство
ОС и НМА
Зарплата и кадры
Операции
Отчеты
Справочники
Администрирование

Кадровый учет

- Сотрудники
- Кадровые документы
- Отчеты по кадрам

Зарплата

- Все начисления
- Ведомости в банк**
- Ведомости в кассу
- Передача в ФСС сведений о пособиях
- Начисление дивидендов
- Депонирования
- Списания зарплаты депонентов
- Начисления оценочных обязательств по отпускам
- Выплата зарплаты расходными ордерами
- Платежные поручения на каждого работника
- Исполнительные листы
- Отчеты по зарплате

НДФЛ

- Все документы по НДФЛ
- Заявления на вычеты
- 2-НДФЛ для сотрудников
- 2-НДФЛ для передачи в ИФНС
- Отчетность по 6-НДФЛ
- Справки для Расчета по налогу на прибыль

Страховые взносы

- Отчетность в ФСС
- Квартальная отчетность в ПФР
- Документы персучета
- ПФР. Пачки, реестры, описи
- Добровольное пенсионное страхование
- Операции учета взносов
- Справки для расчета пособий (исх.)
- Сведения о застрахованных лицах, СЗВ-М
- Перерасчеты страховых взносов
- Акты проверок страховых взносов
- Реестры ЭЛН для отправки в ФСС
- Пособия за счет ФСС

Зарплатные проекты

- Обмен с банками (зарплата)
- Заявки на открытие лицевых счетов
- Ввод лицевых счетов
- Документы обмена с банками

Справочники и настройки

- Настройки зарплаты
- Физические лица
- Должности
- Зарплатные проекты

В окне обмена с банком по зарплатному проекту в 1С 8.3 Бухгалтерия можно выполнить следующие операции: отправить информацию по выплате зарплаты, отправить заявки на новые лицевые счета, а также отправить информацию на закрытие лицевых счетов по уволенным сотрудникам. Зайдите в раздел «Зарплата и кадры» (1) и кликните на ссылку «Обмен с банками...» (2). Откроется окно обменов.

Обмен с банками по зарплатным проектам

Организация: Комфорт-сервис

Зарплатный проект: ПАО СБЕРБАНК №123 от 01.09.2018 г.

Подразделение:

Каталог файлов обмена:

Загрузить подтверждения

Зачисление зарплат

Выгрузить файл

Показывать: Все ведомости

Найти... Отменить поиск

Еще

Ведомость в банк, КСБП-000001, 22.10.2018 г., Зарплата за месяц, Октябрь 2018, 353 852,00

Готов к выгрузке

⚠ Не оплачено документов: 1 шт., выгружено и ожидает подтверж...

Открытие лицевых счетов

- Сотрудников, которым нужно открыть лицевые счета, не обнаружено
- Сотрудников, которым нужно закрыть лицевые счета, не обнаружено

В открывшемся окне выберете организацию (3) и зарплатный проект (4). После этого в нижней части окна появится информация о документах, готовых к выгрузке в банк, например «Ведомость в банк» (5). Далее выберете каталог для обмена (6) и нажмите кнопку «Выгрузить файл» (7). Чтобы загрузить документы из банка в 1С 8.3 Бухгалтерия нажмите кнопку