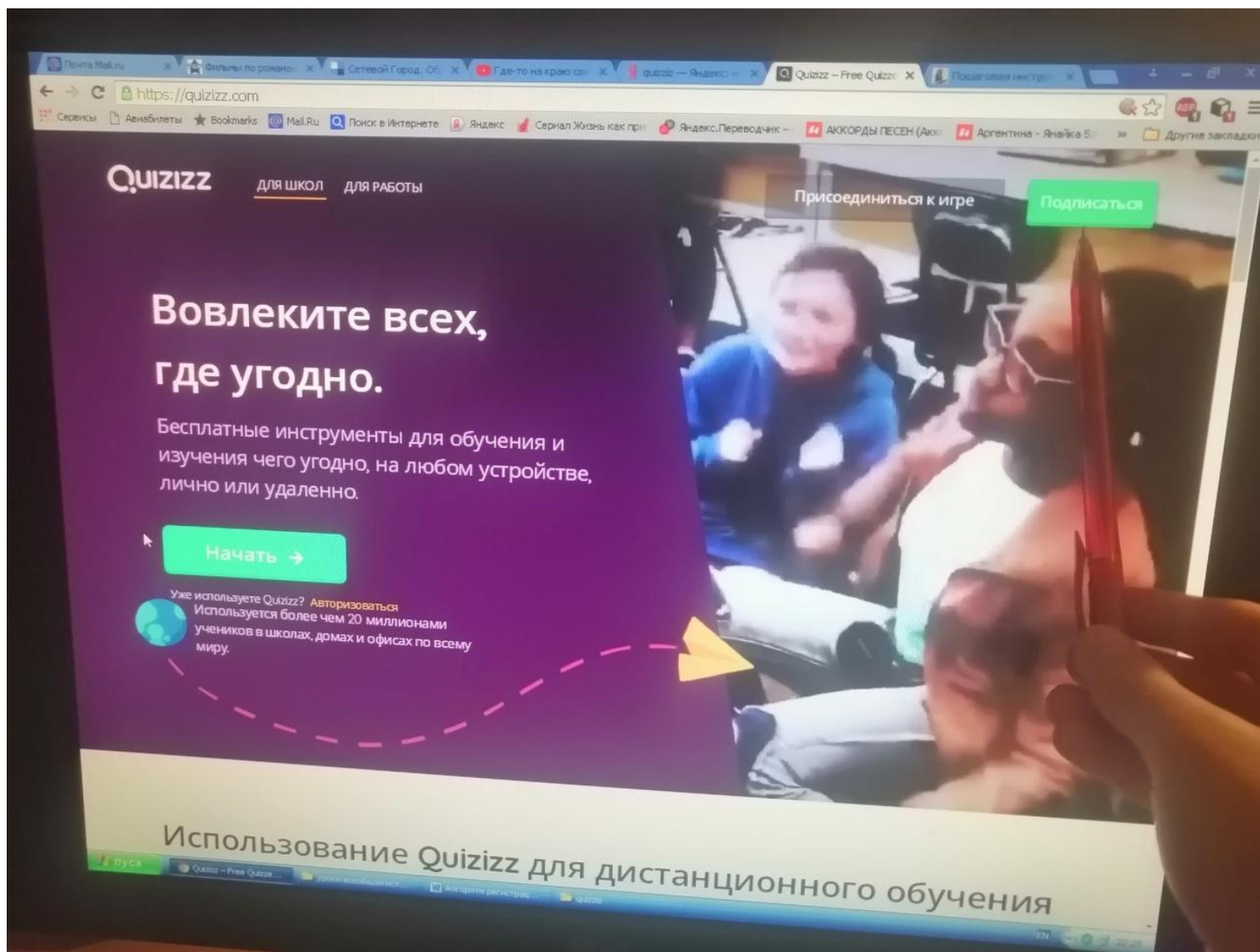


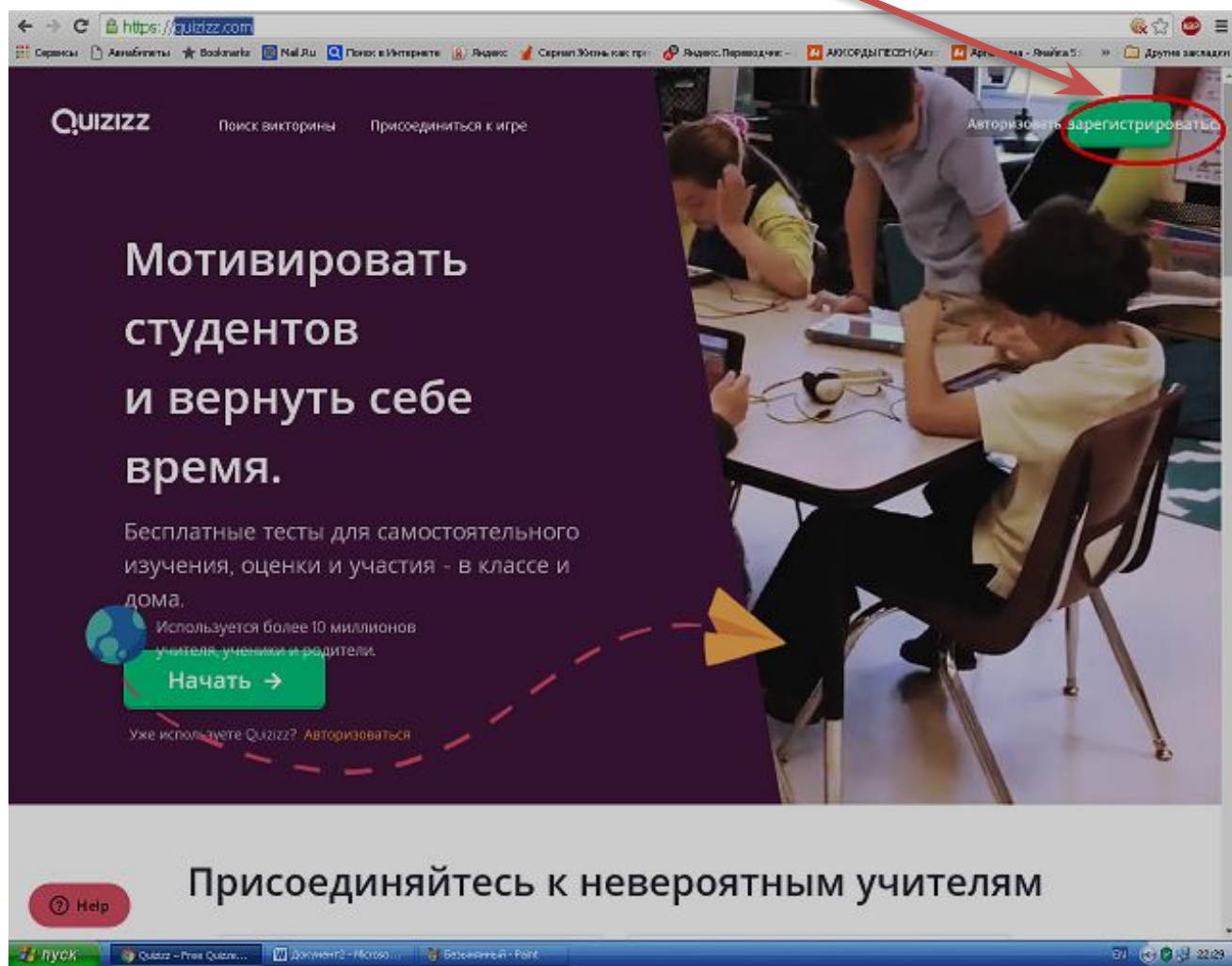
Алгоритм регистрации на сайте quizizz.com

Мурдид Л.Д.

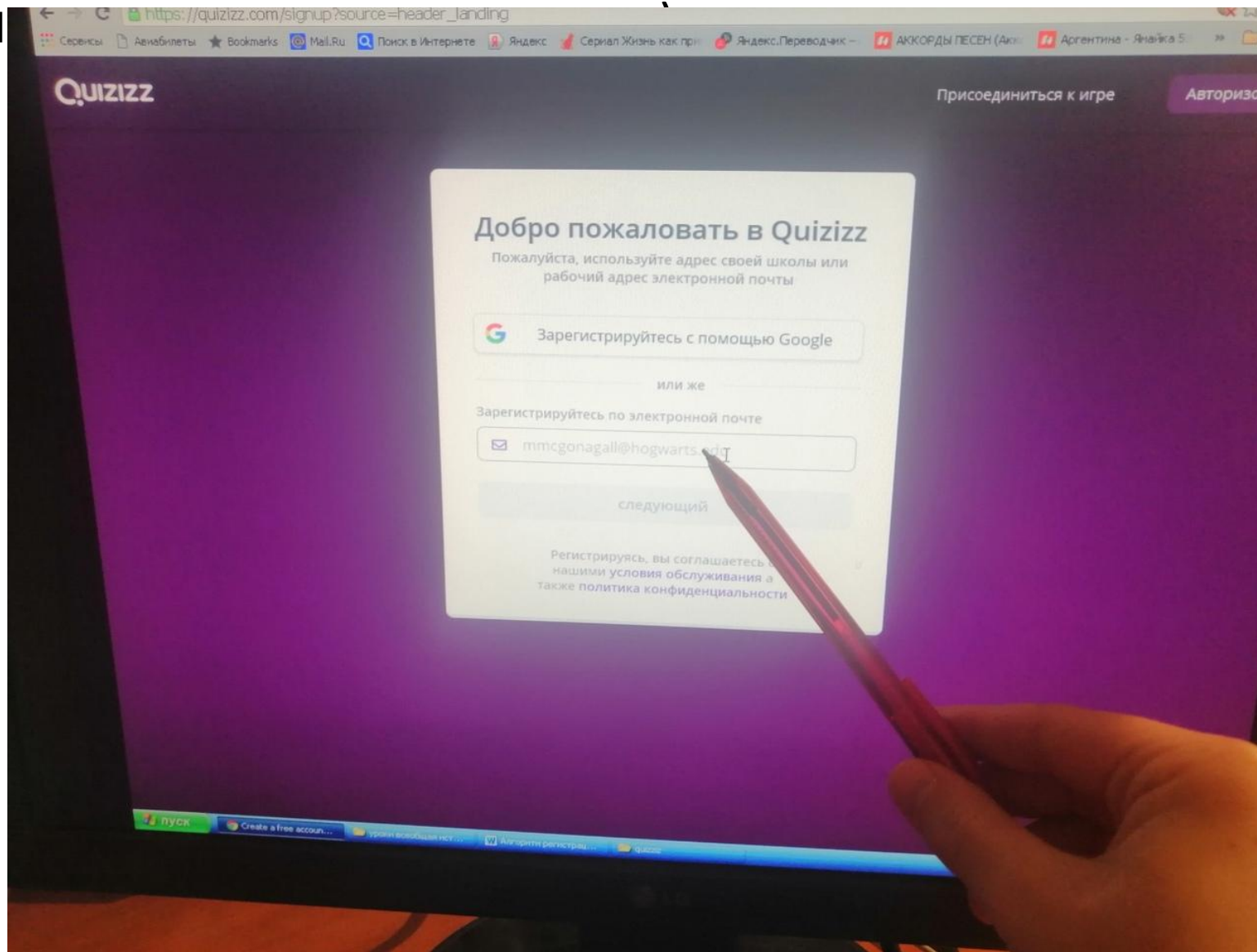
1. зайти на сайт quizizz.com <https://quizizz.com/join> ,
нажать «зарегистрироваться» или «подписаться»



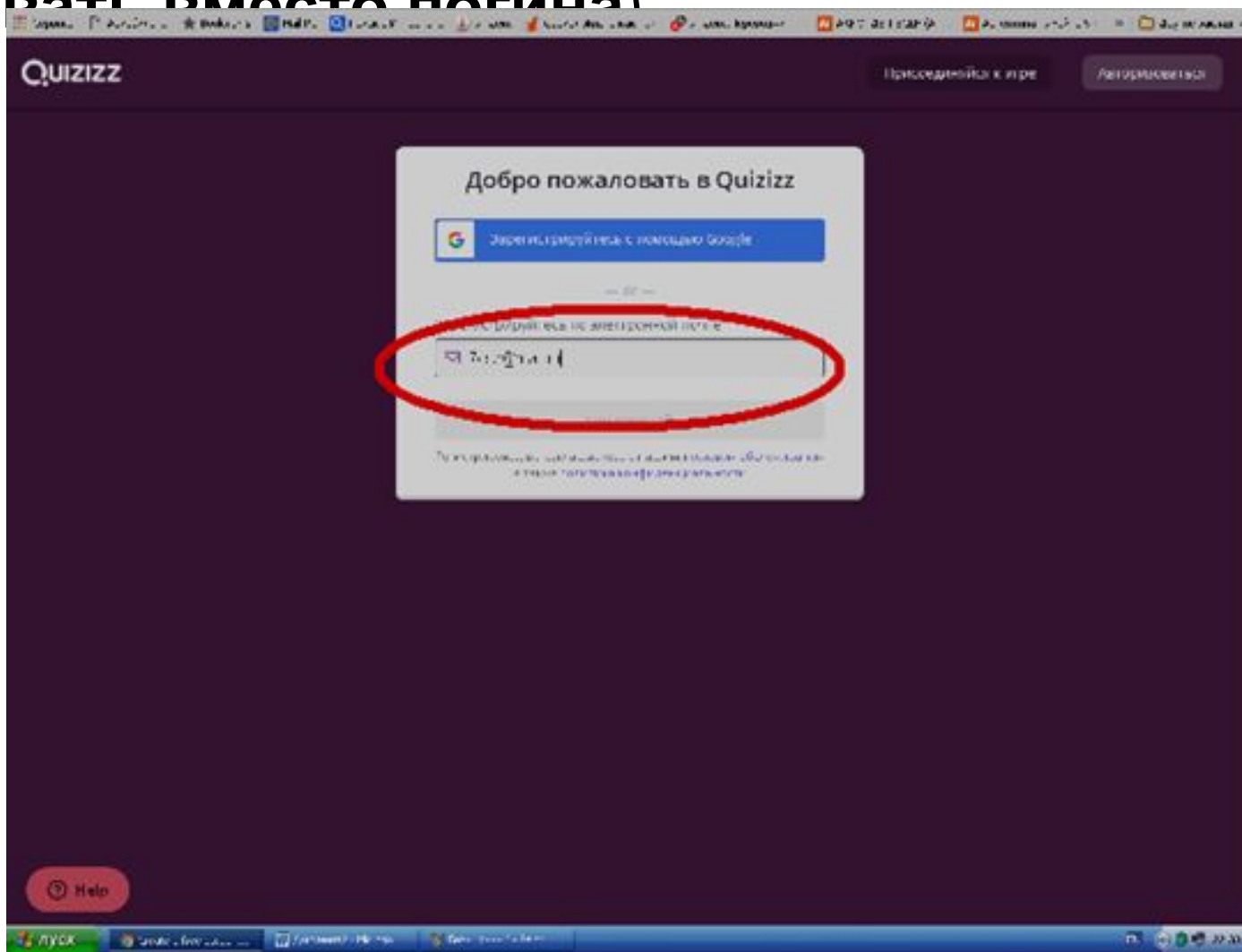
1. зайти на сайт quizizz.com <https://quizizz.com/join> ,
нажать «зарегистрироваться» или «подписаться»



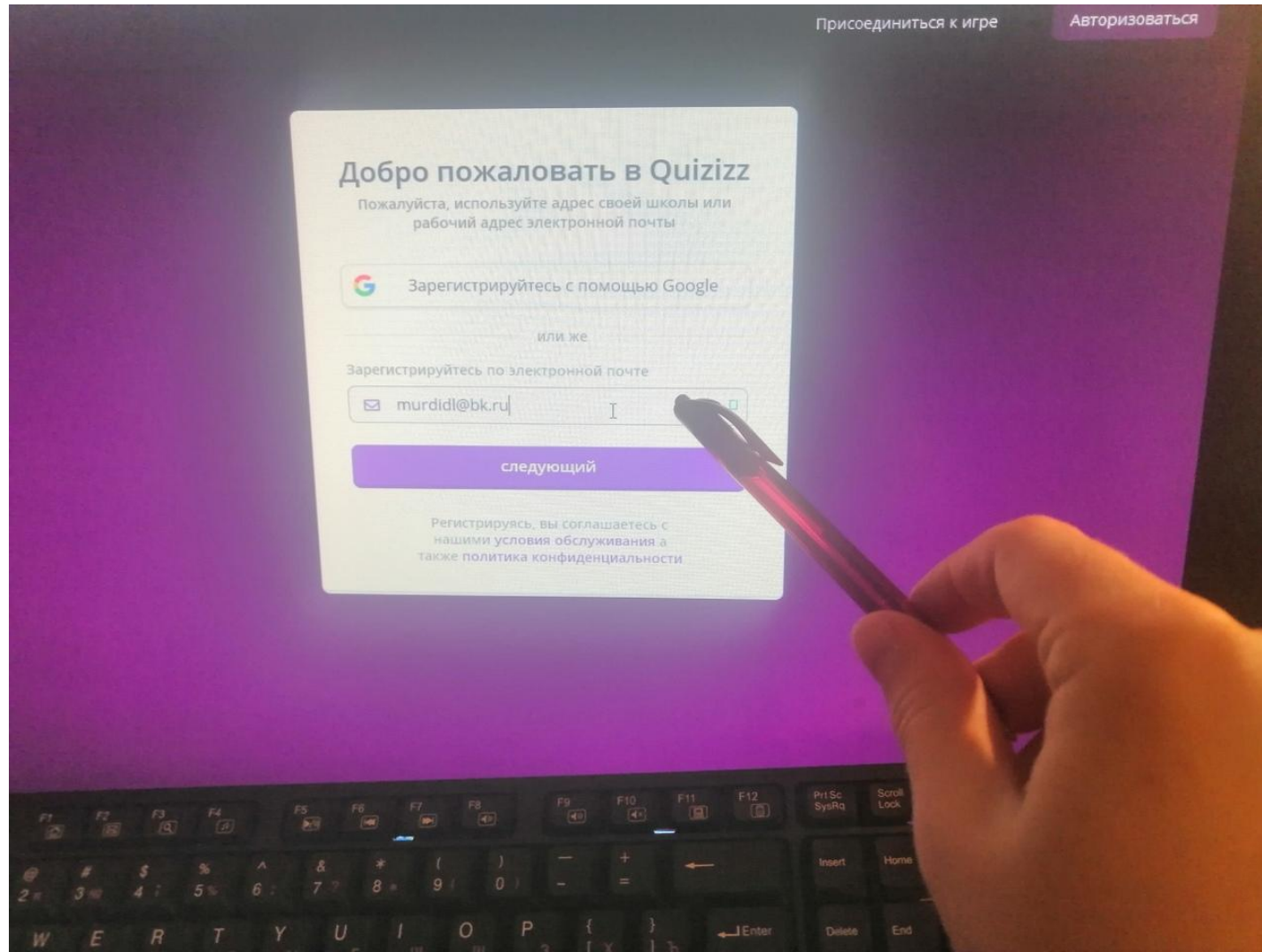
2. вписать название своей **электронной почты** (на фото выделено красным) (запомните ее! В дальнейшем при входе на сайт вы будете ее **ВПИ**



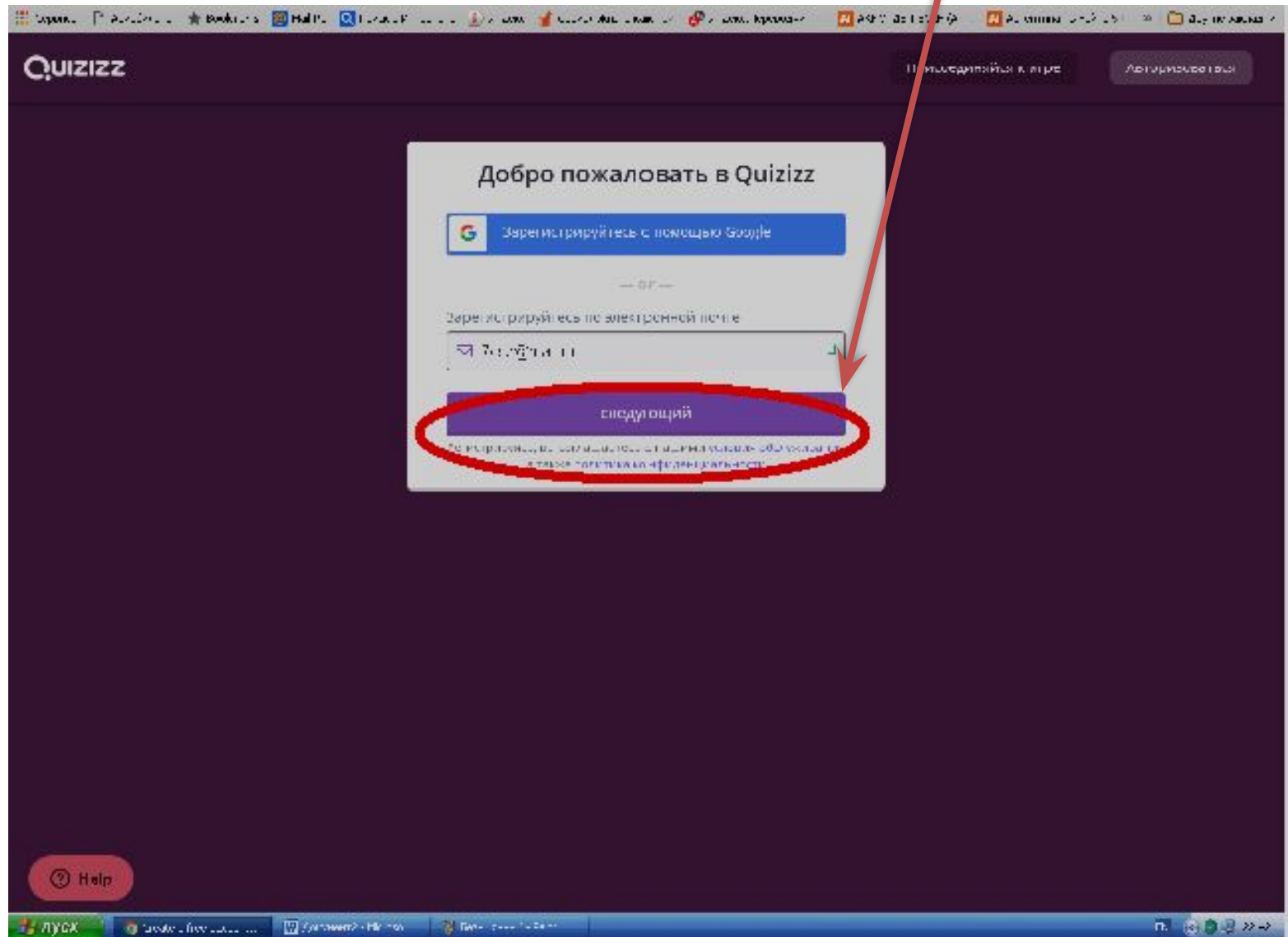
2. вписать название своей **электронной почты** (на фото выделено красным) (запомните ее! В дальнейшем при входе на сайт вы будете ее **вписывать вместо логина**)



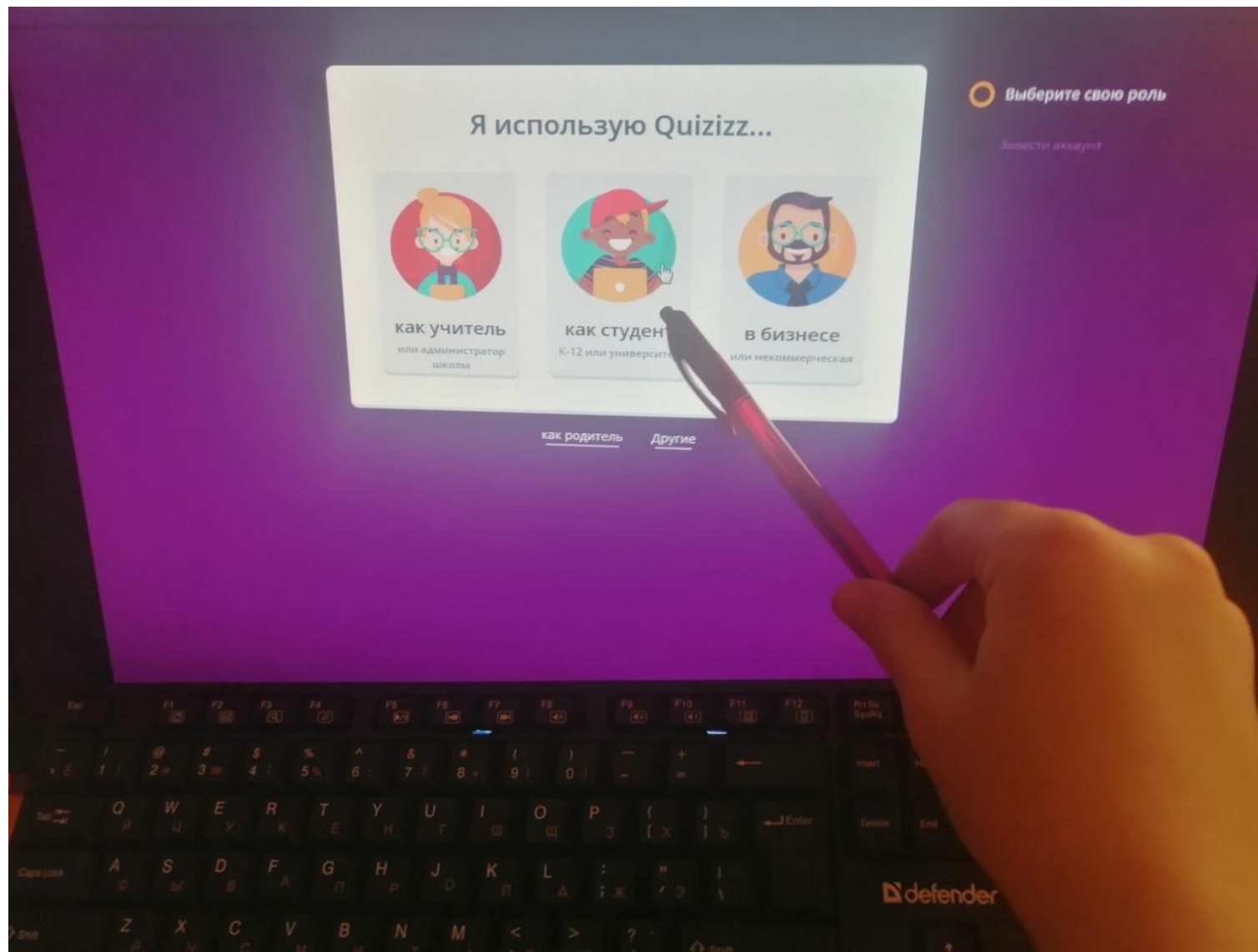
- После написания адреса почты **Нажмите пробел. Внизу должна появиться кнопка «следующий»**, нажмите ее.



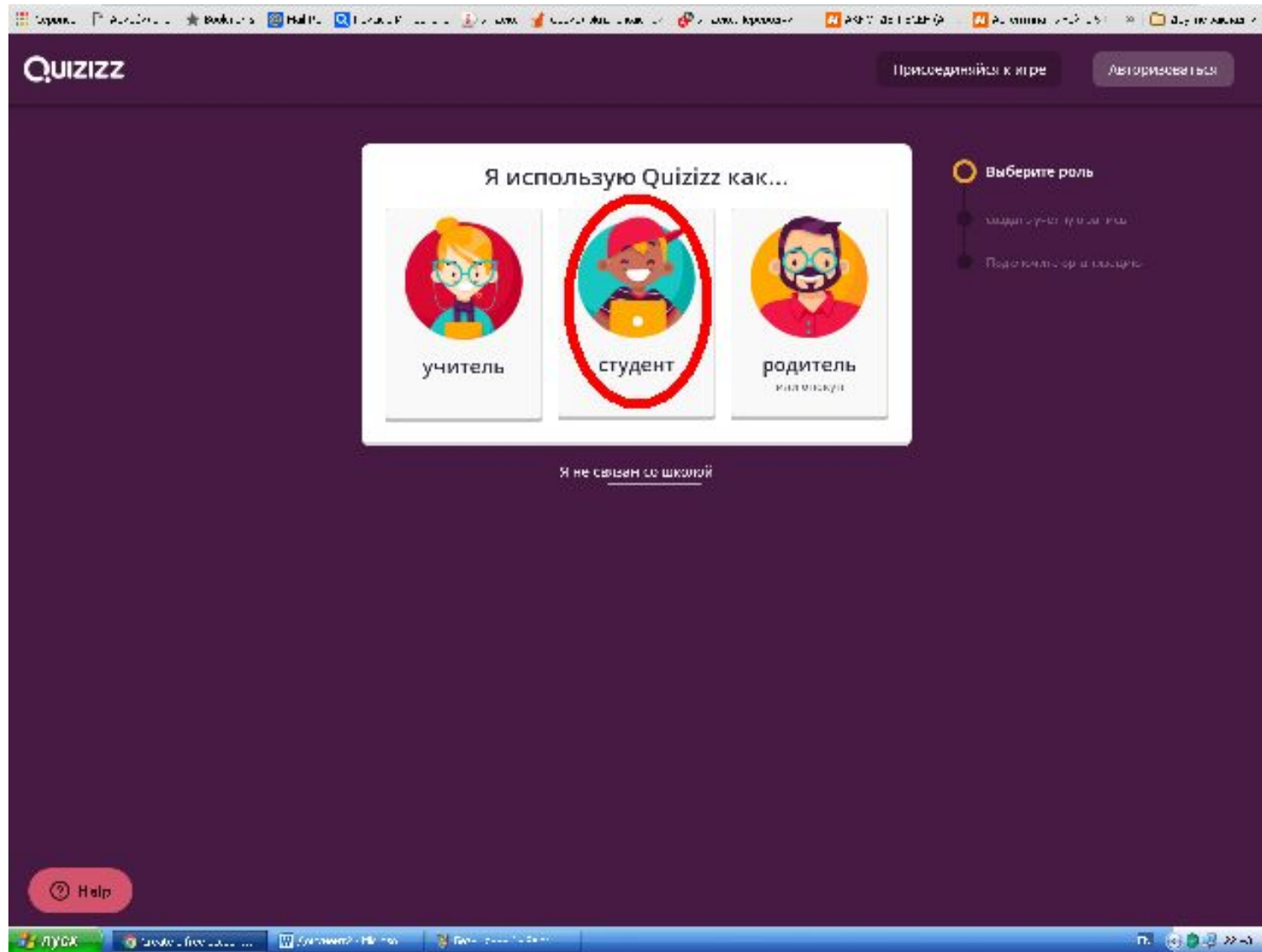
- После написания адреса почты **Нажмите пробел. Внизу должна появиться кнопка «следующий»**, нажмите ее.



3. выберите «я использую Quizizz как...» - студент



3. выберите «я использую Quizizz как...» - студент



4. заполните дату рождения

zz.com/signup/student/1?source=header_landing

bookmarks Mail.Ru Поиск в Интернете Яндекс Серил Жизнь как пр Яндекс.Переводчик АККОРДЫ ПЕСЕН (Акк Аргентина - Янайка 5» Другие закладки

Присоединиться к игре Авторизоваться

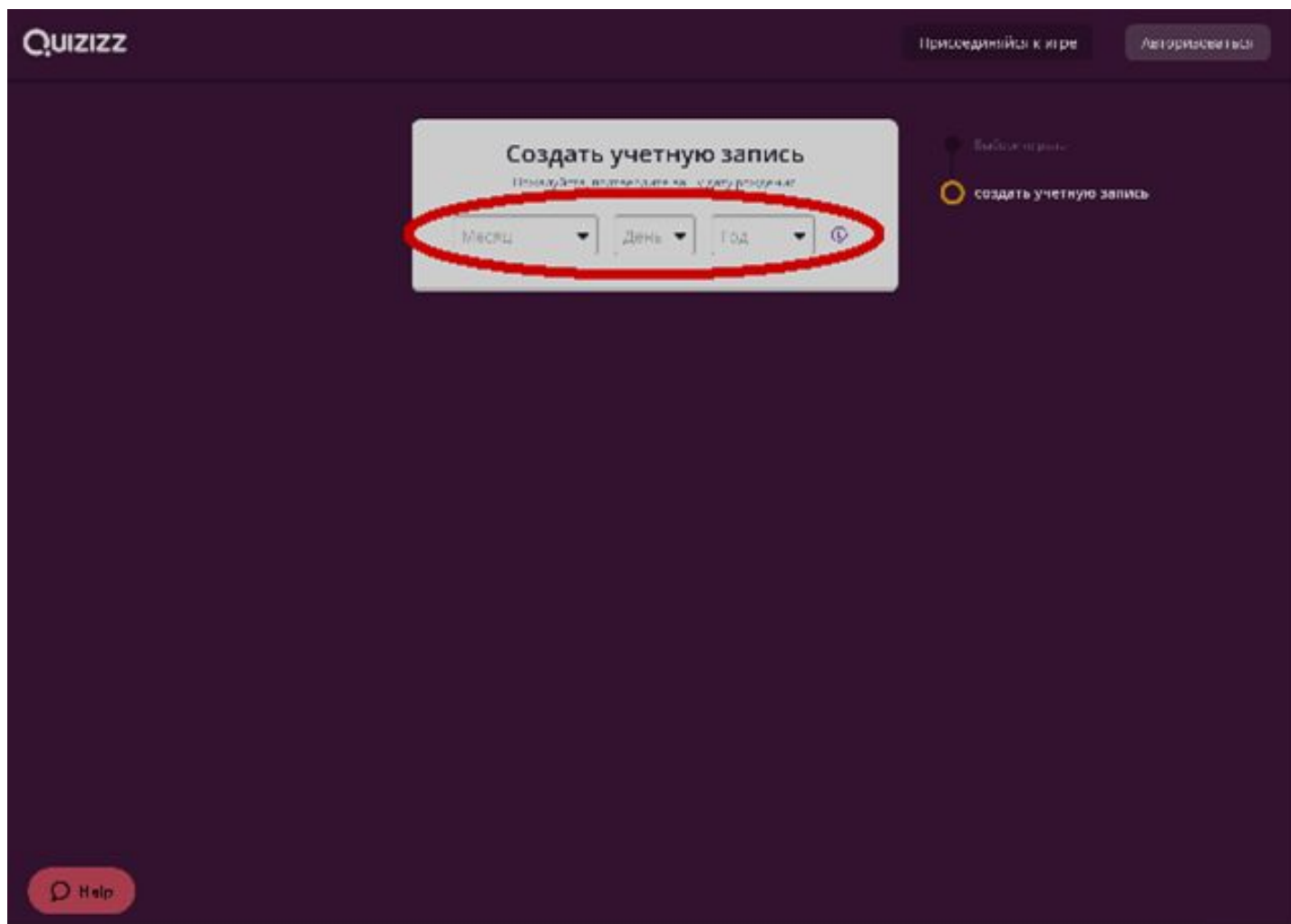
Создать учетную запись

Пожалуйста, подтвердите вашу дату рождения

Месяц День Год ⓘ

создать учетную запись

4. заполните дату рождения



The image shows the Quizizz registration page. At the top left is the Quizizz logo. At the top right are two buttons: "Присоединиться к игре" (Join game) and "Авторизоваться" (Log in). In the center is a white box titled "Создать учетную запись" (Create account) with the subtitle "Продукты, которые вы используете". Below the title are three dropdown menus labeled "Месяц" (Month), "День" (Day), and "Год" (Year), followed by a blue calendar icon. These four elements are enclosed in a red oval. To the right of the central box, there is a "Выйти из игры" (Log out) button and a yellow circle icon next to the text "создать учетную запись" (create account). At the bottom left is a red "Help" button.

Quizizz

Присоединиться к игре

Авторизоваться

Создать учетную запись

Продукты, которые вы используете

Месяц

День

Год

Выйти из игры

создать учетную запись

Help

5. Впишите вашу настоящую ФАМИЛИЮ, ИМЯ перед именем запишите цифру и букву вашего класса. Пример: 6БСвета Иванова, если не получается на русском, то пишите английскими буквами (в дальнейшем это имя будет высвечиваться у учителя, когда вы пройдете тест. За тест будет выставляться оценка. Если ваше имя не будет опознано - тест не будет оценен)

Придумайте и запомните (запишите) пароль, которым будете пользоваться при входе на сайт

Присоединиться к игре Авторизоваться

Завести аккаунт

Данные вашего аккаунта

Имя
Hermoine

Фамилия
Granger

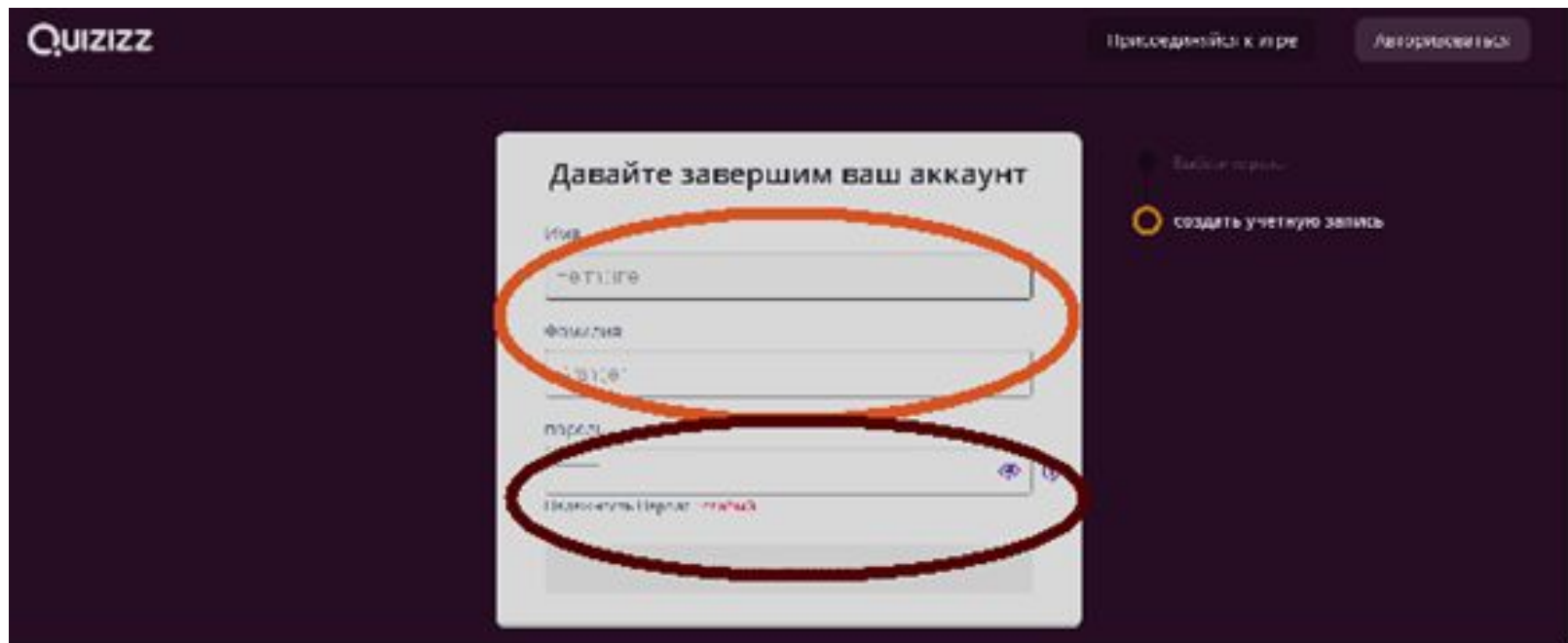
пароль

Надежность Пароля: слабый

Продолжить

5. Впишите вашу настоящую ФАМИЛИЮ, ИМЯ перед именем запишите цифру и букву вашего класса. Пример: 6БСвета Иванова, если не получается на русском, то пишите английскими буквами (в дальнейшем это имя будет высвечиваться у учителя, когда вы пройдете тест. За тест будет выставляться оценка. Если ваше имя не будет опознано - тест не будет оценен)

Придумайте и запомните (запишите) пароль, которым будете пользоваться при входе на сайт.



The screenshot shows the Quizizz website's account creation page. The header includes the Quizizz logo and links for 'Присоединиться к игре' and 'Авторизоваться'. The main heading is 'Давайте завершим ваш аккаунт'. The form contains four input fields: 'Имя' (Name), 'Фамилия' (Surname), 'Пароль' (Password), and 'Повторите пароль' (Repeat password). The 'Имя' and 'Фамилия' fields are circled in orange, and the 'Пароль' and 'Повторите пароль' fields are circled in red. To the right of the form, there are two buttons: 'Выйти из игры' (Log out) and 'создать учетную запись' (Create account).

Нажмите «продолжить» или «завершить регистрацию»

Присоединиться к игре Авторизоваться

Данные вашего аккаунта

Имя

6БСвета

Фамилия

Иванова

пароль

Надежность Пароля : **слабый**

Продолжить

[Завести аккаунт](#)

Нажмите «продолжить» или «завершить регистрацию»

Quizizz

Присоединиться к игре Авторизоваться

Давайте завершим ваш аккаунт

Имя

Иван

Фамилия

Иванов

Пароль

Иванов12345678

Подтвердите Пароль: Иван12345678

Завершить регистрацию

Выбор пароля

создать учетную запись

Советы по паролю

- Создайте уникальный пароль.
- Используйте 8 или более символов.
- Используйте число и символ.

Help

Далее вас могут спросить, в каком вы классе, выберите любой класс.

Привет 6БСвета!
В каком ты классе?

-Select grade-

ГОТОВО

Привет 6БСвета!
В каком ты классе?

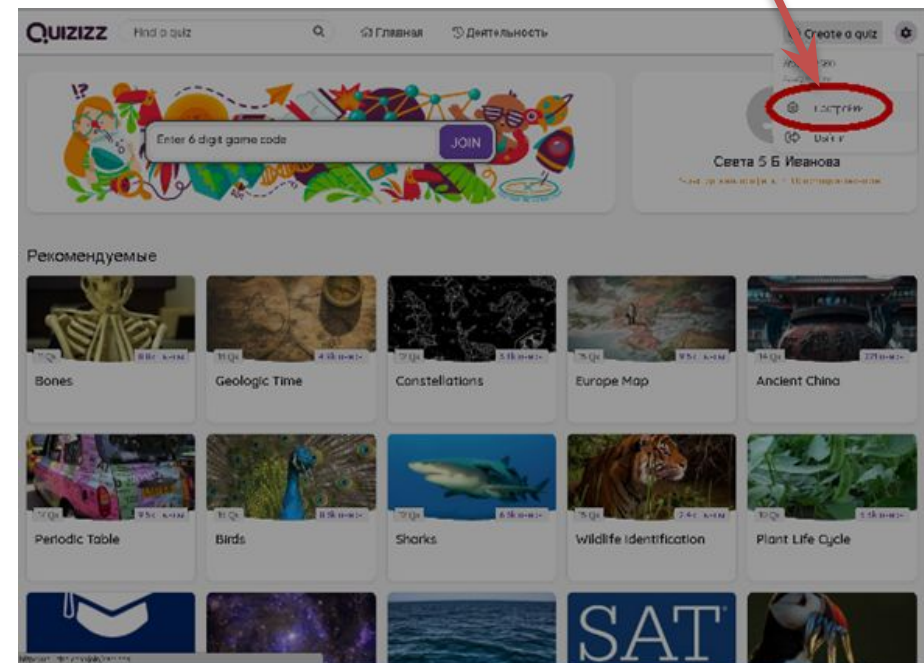
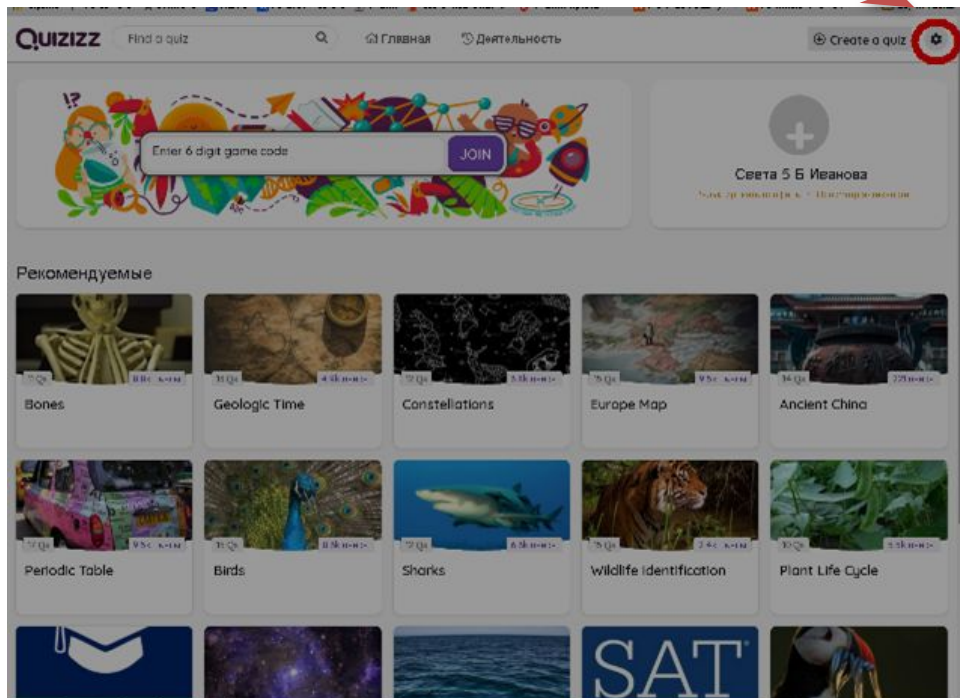
-Select grade-

- 5th grade
- 6th grade
- 7th grade
- 8th grade
- 9th grade
- 10th grade

7. Если сайт вышел на английском языке, выполните следующие действия.

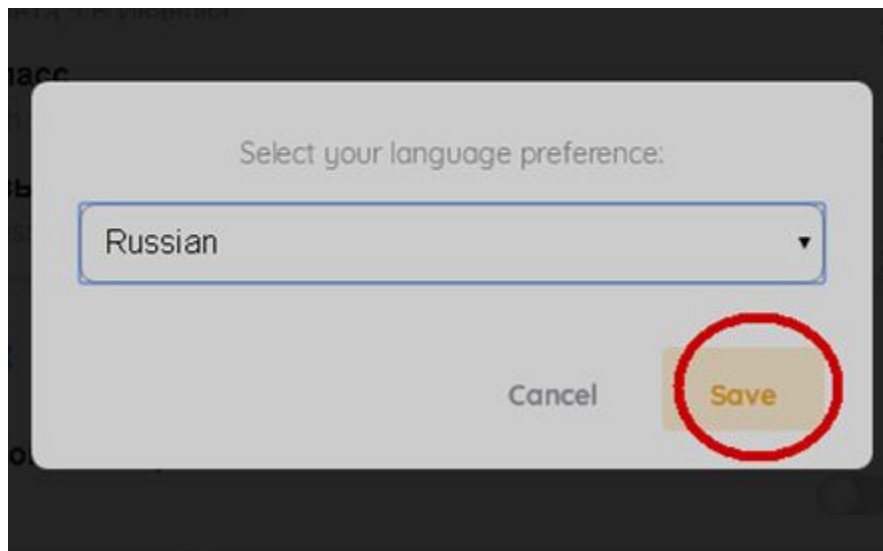
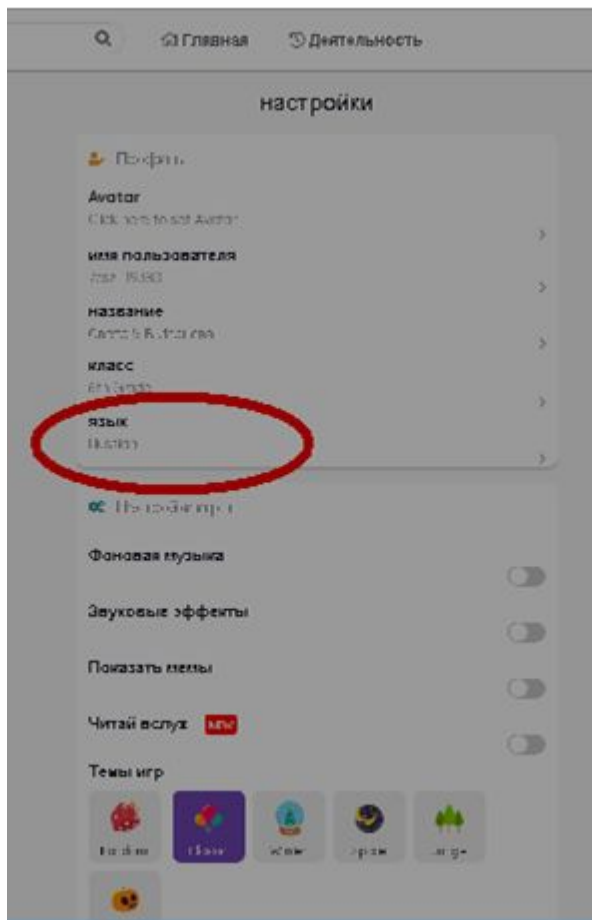
Наверху с правой стороны будет значок «три полоски» или «гайка» (настройки) нажмите его.

В выплывшем окне еще раз нажмите «настройки»

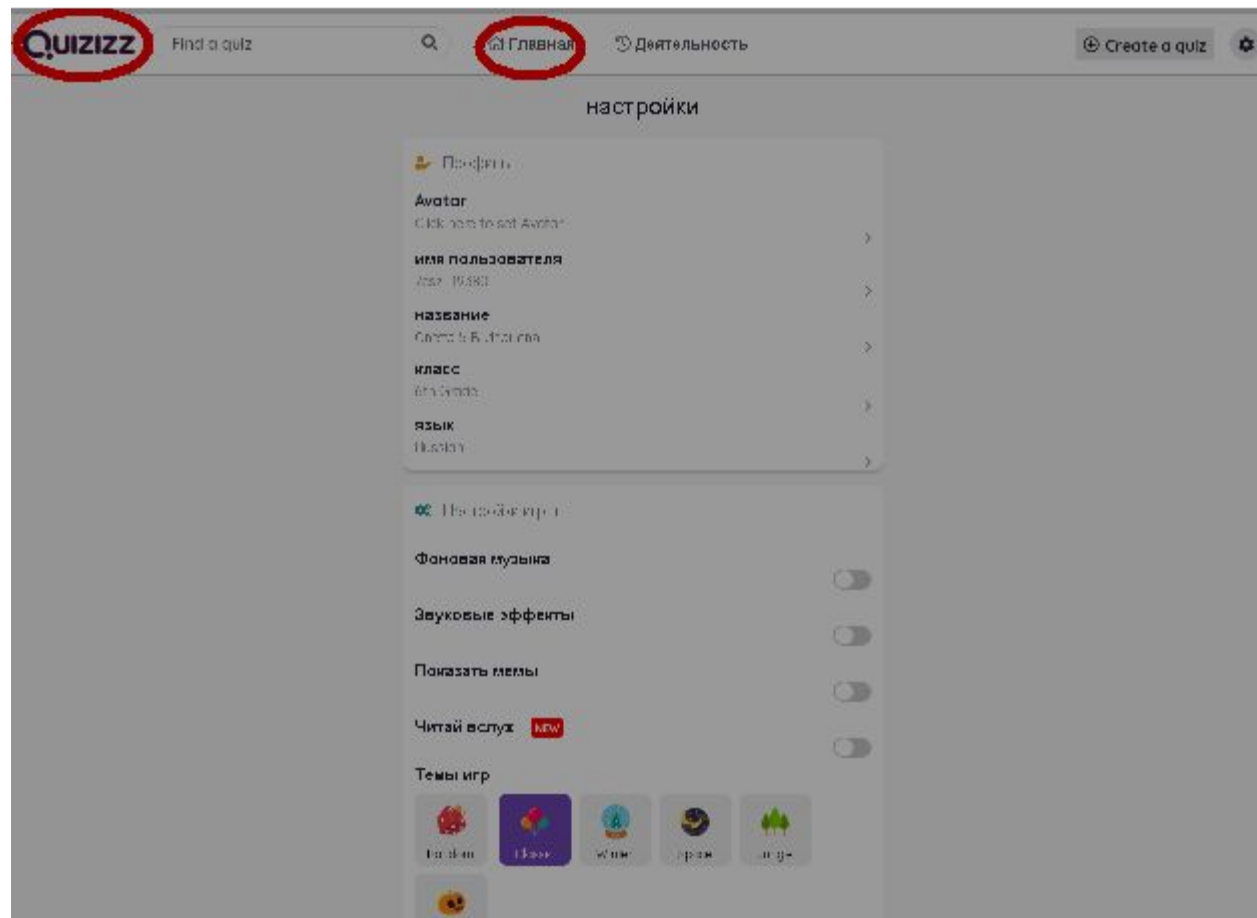


Выберите язык «Russian»

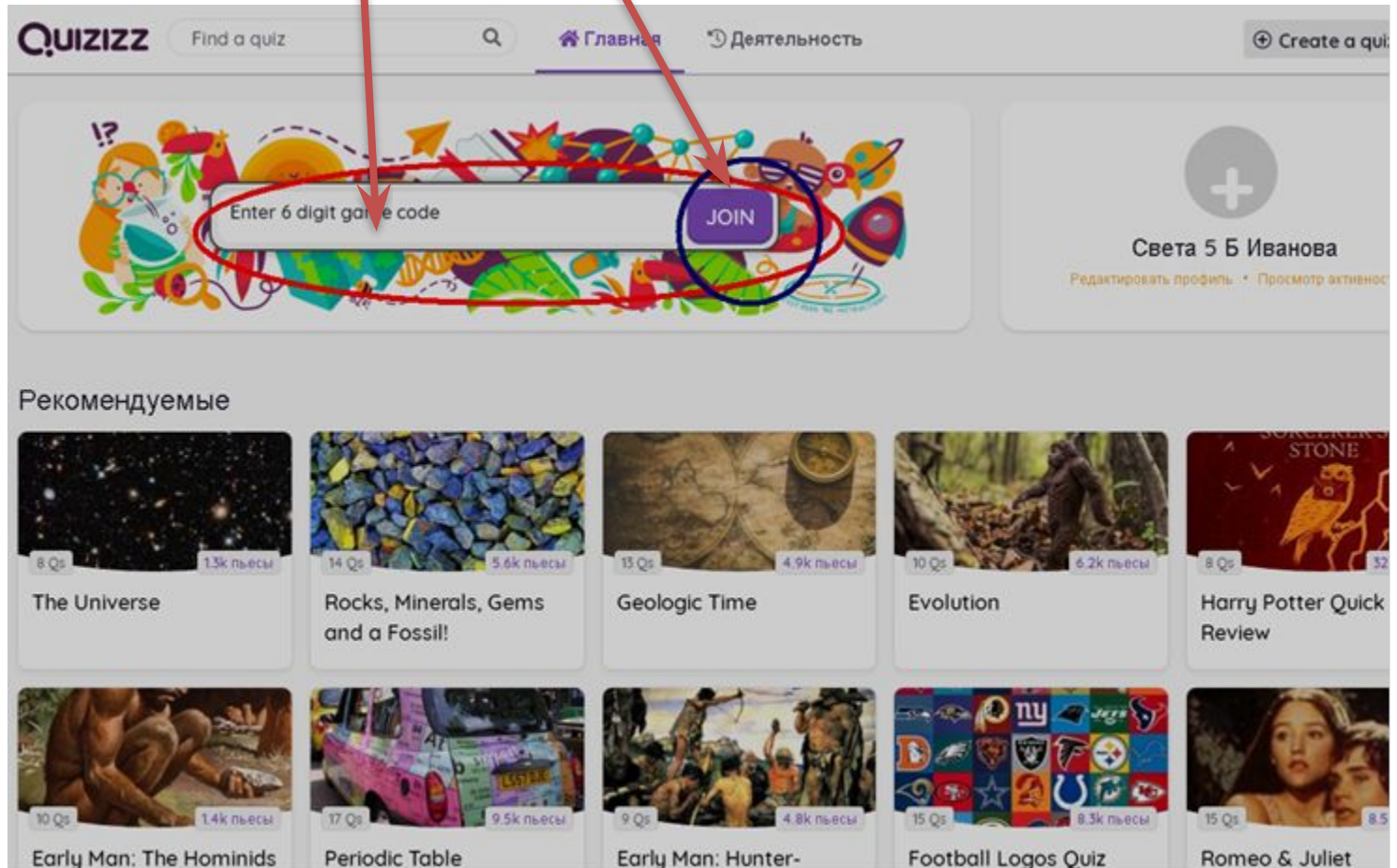
Нажмите save (сохранить)



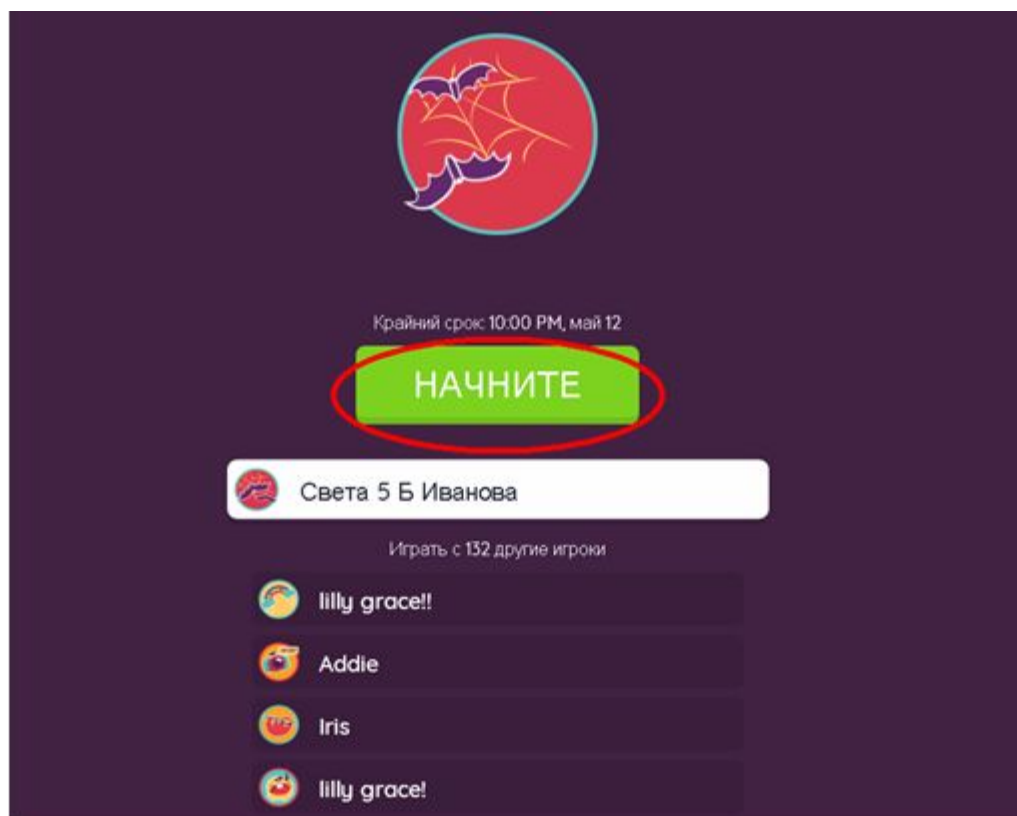
8. Чтобы начать прохождение теста Нажмите на «главная» или на «quizizz»



Введите шестизначный код игры,
затем нажмите «join»

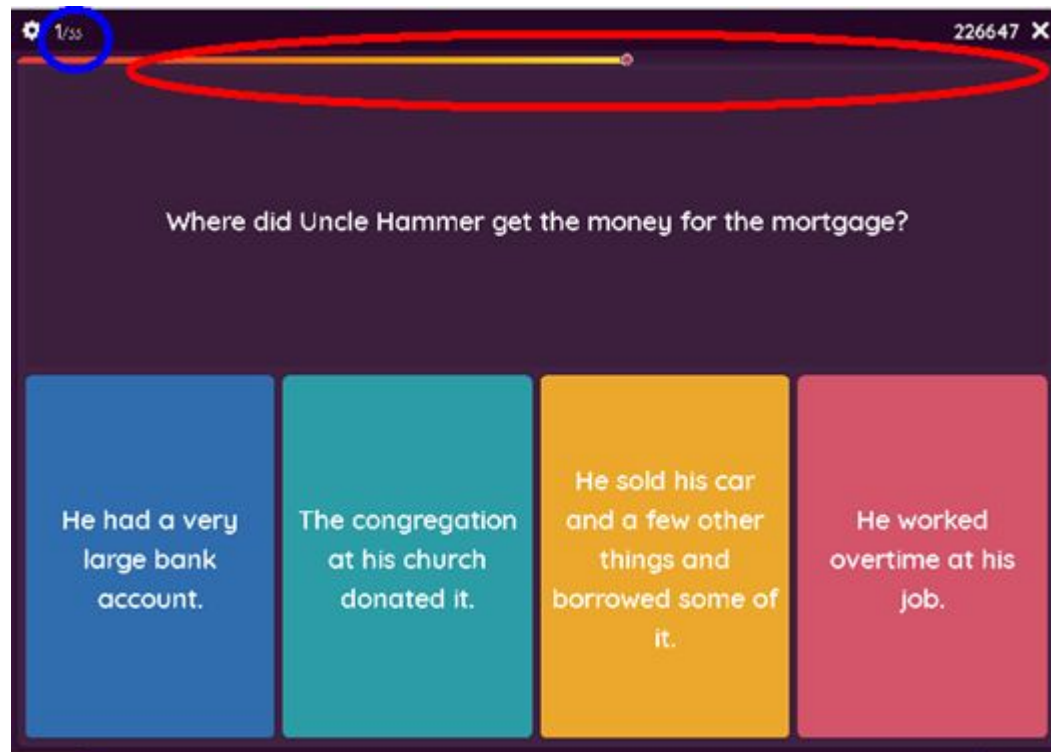


Нажмите «начать»



9. с этого момента начинается прохождение теста.

Помните, что **каждый вопрос имеет ограничение по времени**. Количество оставшегося времени показано наверху в виде уменьшающейся линии (выделено красным). Количество вопросов обозначено с левой стороны наверху (выделено синим).



Помните, что **некоторые вопросы предполагают несколько правильных вариантов ответов**. Если в подобном вопросе Вы выберете только один правильный ответ, ответ будет считаться неверным.

После прохождения теста вы можете увидеть правильные ответы на вопросы, для этого нажмите внизу на список вопросов, Зеленой галочкой, будут обозначены правильные ответы. Чтобы посмотреть следующий вопрос нажмите «next»

226647 X

Play again Find a new quiz You may also like >

Game Summary

Света 5 Б Иванова Share

Points 8750/33000

Current Rank 103/135 Refresh

27%

Correct Accuracy Incorrect

Performance Stats

9 Correct 24 Incorrect 0 Unattempted

15.4 s Avg. Time / Question 2 Longest Streak

00:00:16 @ 00:01:01:01 Study Flashcards

Colin Powell Multiple Choice Assessment Played 524 times 20 questions

Cousins Multiple Choice Played 74 times 20 questions

Poetry Terms Played 55 times 17 questions

Poetry Terms Identification Played 84 times 12 questions

"The First Days of School" Story Map Played 201 times 10 questions

"Separate, but Never Equal" Passage Played 168 times 10 questions

Ferns and Mosses Played 176 times 15 questions

Question 1 X 4530s 0 pts

Where did Uncle Hamner get his money for his mortgage?

☒ He sold his car and a few other things and borrowed some of it.

☐ He worked overtime at his job.

☐ He had a very large bank account.

☐ The manager of his church donated it.

PREV NEXT

15.4 s Avg. Time / Question 2 Longest Streak

00:00:16 @ 00:01:01:01

Question 1 X 4530s 0 pts

Where did Uncle Hamner get his money for his mortgage?

☒ He sold his car and a few other things and borrowed some of it.

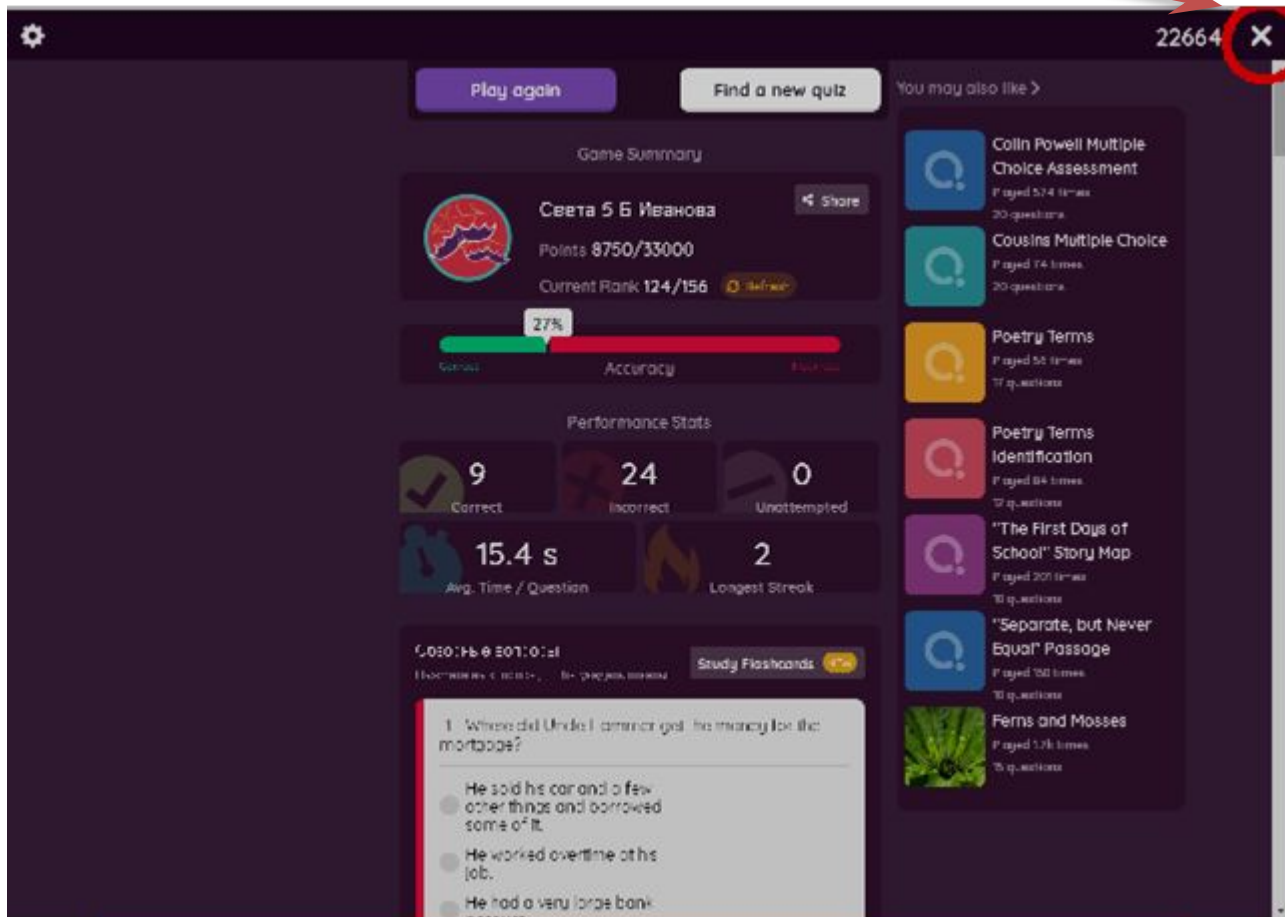
☐ He worked overtime at his job.

☐ He had a very large bank account.

☐ The manager of his church donated it.

PREV NEXT

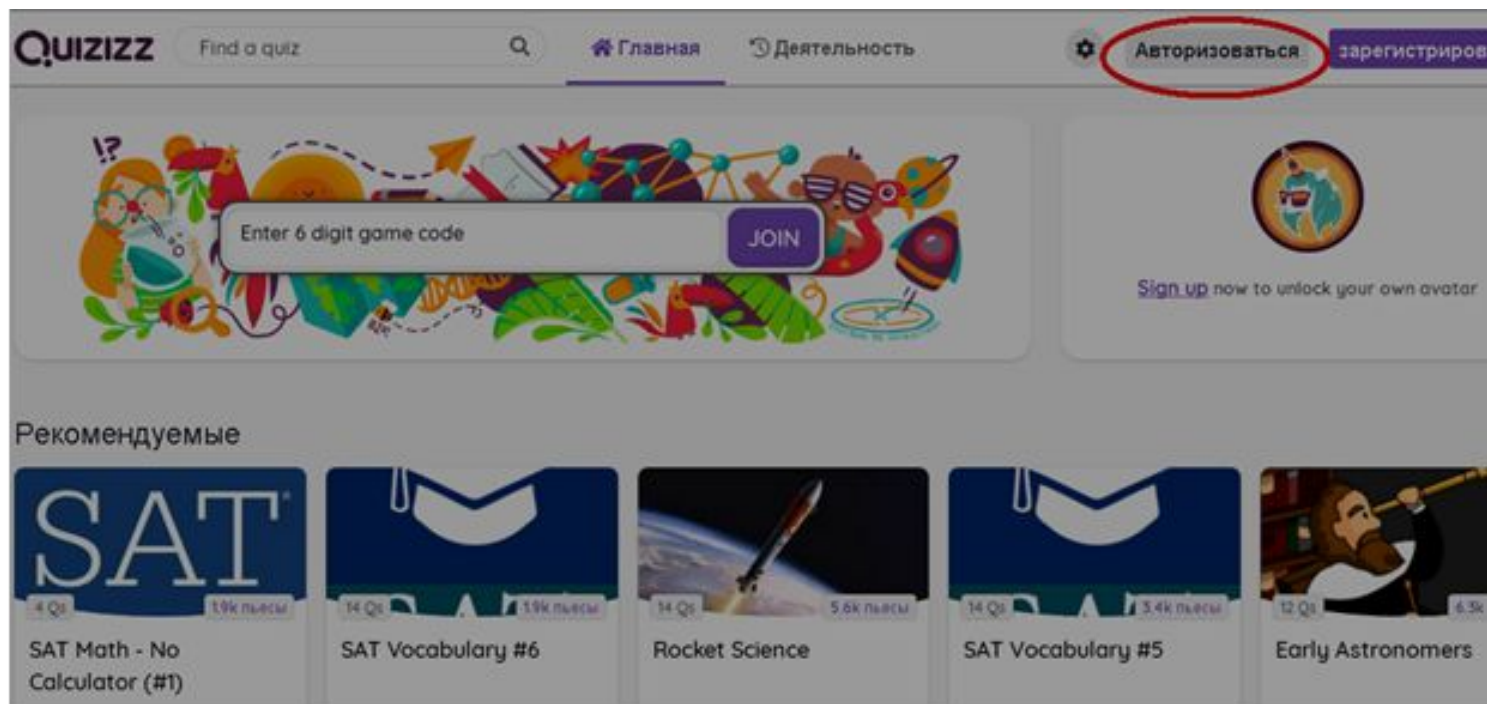
Чтобы выйти из игры нажмите с правой стороны крестик.



Обратите внимание, что все тесты имеют свой срок, после истечения этого срока код теста будет недействительным. В некоторых тестах вы можете проходить игру несколько раз и повышать свой уровень, но не все тесты предполагают данную функцию.

Ваш результат будет отражаться в журнале составителя теста, т.е. у учителя, по результату набранных правильных ответов будут выставляться оценки.

В следующий раз при входе на сайт нужно будет авторизоваться

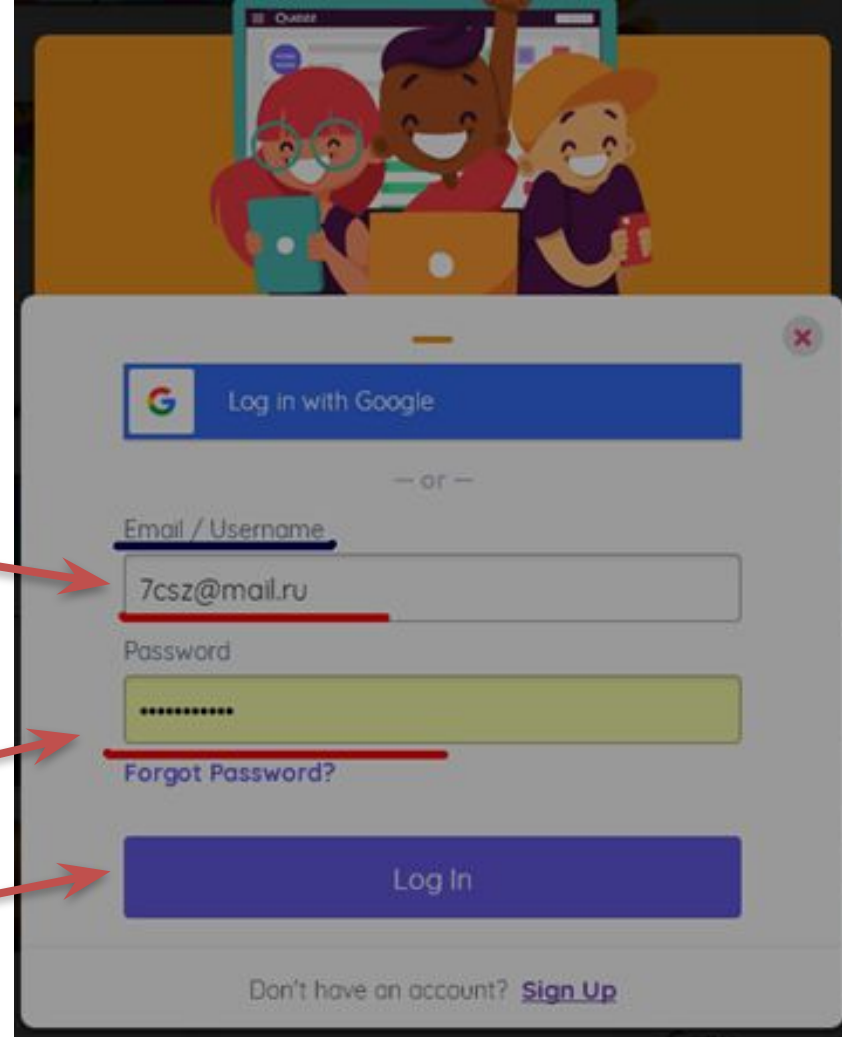


Затем написать адрес
электронной почты

(пишем также, как при
регистрации),

Вписать **пароль**.

Нажать «Log in»



The image shows a login interface. At the top, there is a header with three cartoon characters. Below the header, there is a 'Log in with Google' button. Underneath, there is a separator '— or —'. The main form has two input fields: 'Email / Username' and 'Password'. The 'Email / Username' field contains the text '7csz@mail.ru'. The 'Password' field is masked with dots. Below the password field, there is a link 'Forgot Password?'. At the bottom of the form is a large blue 'Log In' button. At the very bottom, there is a link 'Don't have an account? Sign Up'. Three red arrows point from the Russian text on the left to the form elements: the first arrow points to the 'Email / Username' field, the second arrow points to the 'Password' field, and the third arrow points to the 'Log In' button.

Log in with Google

— or —

Email / Username

7csz@mail.ru

Password

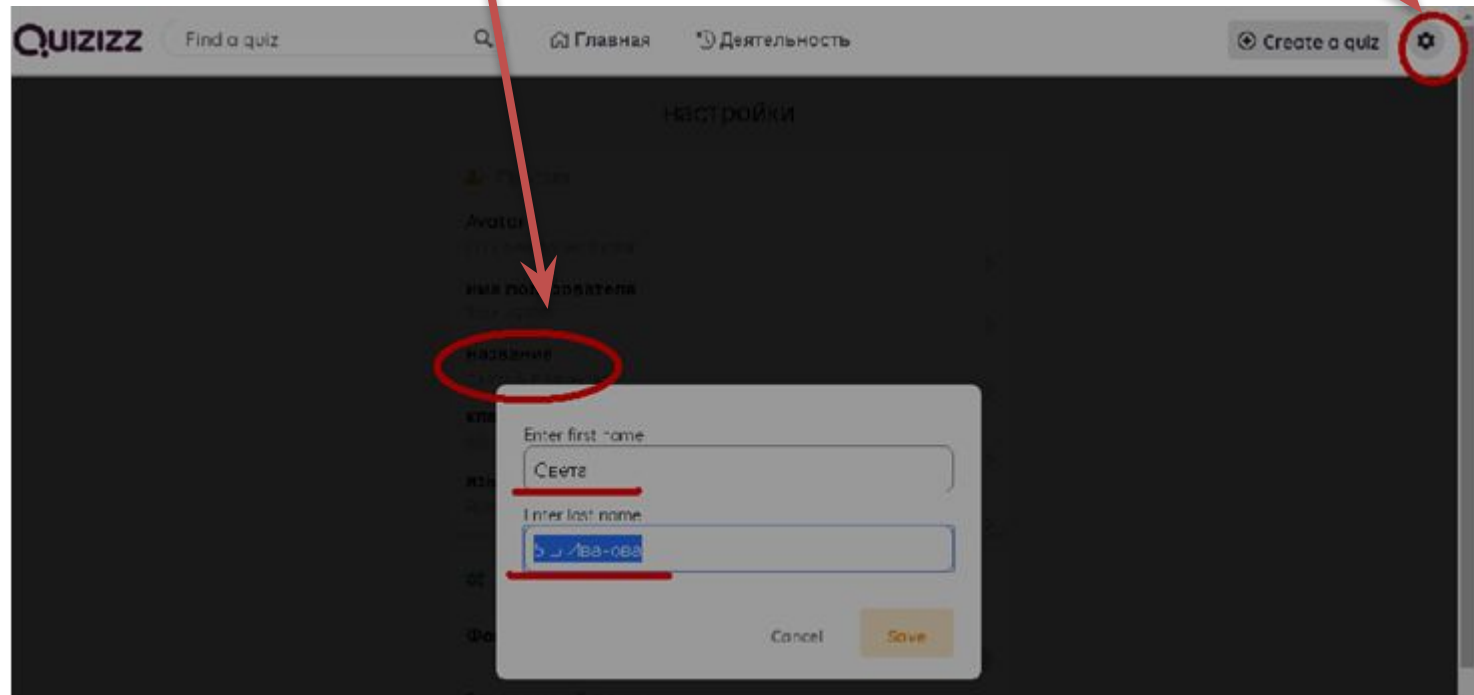
.....

Forgot Password?

Log In

Don't have an account? [Sign Up](#)

Если необходимо изменить имя, зайдите в настройки (гайка или три полоски), нажмите на **свое имя, в всплывшем окне поменяйте наименование.**



- Чтобы потренироваться, пройдите **тренировочный тест**, с легкими вопросами не по теме. Этот тест не для оценки, а для того, чтобы вы смогли разобраться в самой системе.

повторите действия в пункте 8 (18 слайд)
(выйдите на главную страницу)

- Затем введите код **008217**