

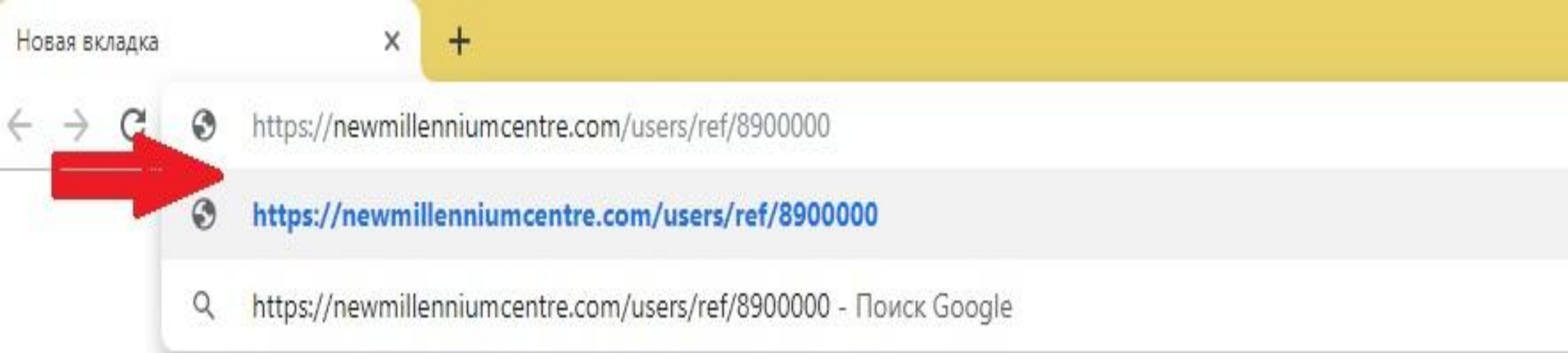
ШАГ - 1

Регистрация в компанию New millennium centre LTD

1. Вы должны получить от пригласившего Вас человека **(далее Спонсор)** его **реферальную ссылку**, т.е. ссылку для регистрации в свою команду именно в первую линию спонсора.

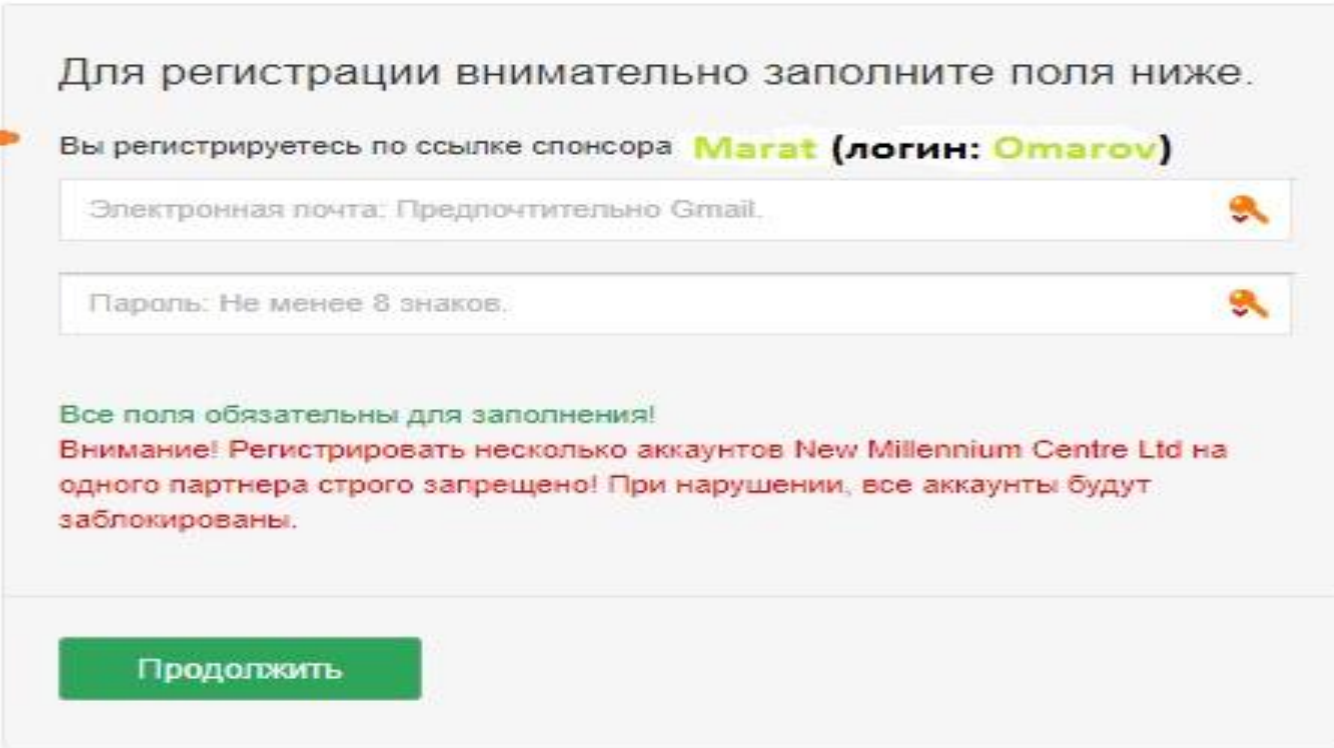


<https://newmillenniumcentre.com/users/ref/8900000>



**Заходите в браузер в моем случае это Google
вставляете ссылку в поисковик и нажимаете
Enter**

2. **Перейдя по этой ссылке, Вы попадете на сайт New millennium centre LTD в форму регистрации, где в первую очередь обратите внимание, чтобы логин спонсора был именно его.**



Регистрация

Для регистрации внимательно заполните поля ниже.

Вы регистрируетесь по ссылке спонсора **Marat (логин: Omarov)**


Электронная почта: Предпочтительно Gmail.

Пароль: Не менее 8 знаков.

Все поля обязательны для заполнения!

Внимание! Регистрировать несколько аккаунтов New Millennium Centre Ltd на одного партнера строго запрещено! При нарушении, все аккаунты будут заблокированы.

Продолжить



1. Заполняем все поля в соответствии с внутренними подсказками.

1) Вводим свой адрес электронной почты к которому есть доступ.

2) Придумываем пароль. Пароль обязательно сохраните.

3) Далее заходим на свою почту которую указали при регистрации
нажимаем «Продолжить»

2.Открываем письмо **НОВЫЙ АККАУНТ**

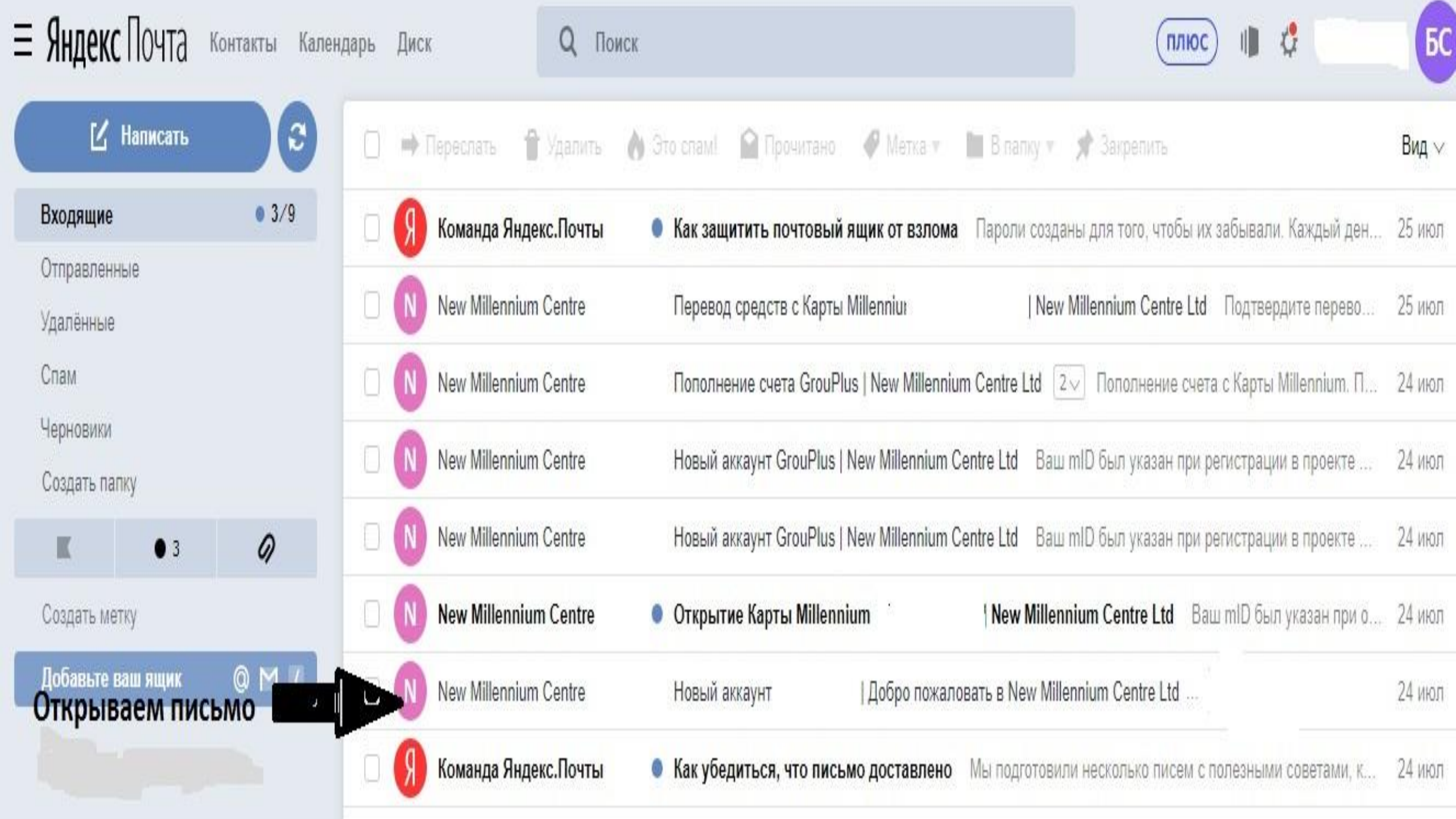
3. Копируем **пин код** без скобок

4.Заходим по **ссылке**

5.Вводим **логин** который указан в письме

6.**Пароль** который вы указали при регистрации.

7.Авторизация



✍ Написать



Входящие

3/9

Отправленные

Удалённые

Спам

Черновики

Создать папку



3



Создать метку

Добавьте ваш ящик



Открываем письмо



➡ Переслать



Удалить



Это спам!



Прочитано



Метка ▾



В папку ▾



Закрепить

Вид ▾



Команда Яндекс.Почты



Как защитить почтовый ящик от взлома

Пароли созданы для того, чтобы их забывали. Каждый ден...

25 июл



New Millennium Centre

Перевод средств с Карты Millennium

| New Millennium Centre Ltd

Подтвердите перево...

25 июл



New Millennium Centre

Пополнение счета GrouPlus | New Millennium Centre Ltd



Пополнение счета с Карты Millennium. П...

24 июл



New Millennium Centre

Новый аккаунт GrouPlus | New Millennium Centre Ltd

Ваш mID был указан при регистрации в проекте ...

24 июл



New Millennium Centre

Новый аккаунт GrouPlus | New Millennium Centre Ltd

Ваш mID был указан при регистрации в проекте ...

24 июл



New Millennium Centre



Открытие Карты Millennium

| New Millennium Centre Ltd

Ваш mID был указан при о...

24 июл



New Millennium Centre

Новый аккаунт

| Добро пожаловать в New Millennium Centre Ltd ...

24 июл



Команда Яндекс.Почты



Как убедиться, что письмо доставлено

Мы подготовили несколько писем с полезными советами, к...

24 июл



New Millennium Centre Ltd.

Авторизация

Для авторизации заполните поля ниже.

Ваш логин.

Ваш пароль.

Авторизация

Забыли пароль? [Заменить.](#)

1

Логин в письме

2

Пароль который
указали при
регистрации

3



Откроется форма с контактными данными заполняем поля по подсказкам строго на латинице (выбираем на клавиатуре английский язык)

- 1. Копируем пин код из письма и вставляем в поле**
- 2. Имя с удостоверения личности или паспорта.**
- 3. Фамилия с удостоверения личности или паспорта.**
- 4. В следующие поля вводим страну**
- 5. Город проживания**
- 6. Номер мобильного телефона без + (без плюсика).**
- 7. Логин скайпа или телеграмм без@**
- 8. Отправить**



Профиль



Карта Millennium



Проекты Millennium



Support



Новости

Внимательно заполните поля ниже.

Укажите ПИН-Код

Ваш ПИН-Код (находится в регистрационном письме)

Укажите Имя

Ваше Имя (на латинице)

Укажите Фамилию

Ваша Фамилия (на латинице)

Укажите страну

Страна проживания



Укажите Город

Город (на латинице)

Укажите Телефон

Номер телефона (только цифры)

Укажите логин мессаджера

Ваш логин Telegram/Skype (без @)

Отправить



Откроется профиль с вашими данными

1. Карта Millennium

2. Карта

3.Соглашение на открытие карты после того как ознакомились, принимаем соглашение.

Поздравляю, регистрация на сайте, активация Вашего кабинета и платежной карты завершена.

Следующим шагом-2 является –



Профиль



Карта Millennium



[Карта](#)

[Перевод](#)

[Обмен](#)

[Вывод](#)

[Пополнение](#)

[Выписка](#)



Проекты Millennium



Support



Новости



Профиль / Мои данные

Контактная информация.

Имя **Laura**

Фамилия **Omarova**

Email **Omarova@mail.ru**

MID **mid5ljdn5lsmx8890**

Рефссылка **[https://newmillenniumcentre.com/users/ref/ 5ljdn5lsmx8890](https://newmillenniumcentre.com/users/ref/5ljdn5lsmx8890)**

Телефон **77779705648**

Мессаджер **Omarova**

Не разглашайте Ваш MID!

MID используется для привязки Ваших логинов в проектах **New Millennium Centre LTD** к одной общей учетной записи. Привязка значительно повышает безопасность Ваших данных и Ваших средств.

[Профиль](#)[Карта Millennium](#)[Проекты Millennium](#)[Support](#)[Новости](#)[Карта Millennium](#) / [Соглашение](#)

Соглашение об открытии карты.

- **Общие положения:**

- Данное Соглашение заключается между Компанией **New Millennium Centre LTD** (далее Компания) и Партнером **Uluana Bozhko** (далее Партнер) о предоставлении услуг, описанных в разделе 4, и им подобных, предоставляемых по взаимному соглашению между сторонами.
- Партнёр имеет право открыть Виртуальную карту без физического носителя **Карта Millennium** (далее Карта) в своём личном кабинете **New Millennium Centre** и использовать ее на условиях, предусмотренных настоящим Соглашением.
- Осуществлять пополнение Карты, а так же вывод с Карты в соответствии с условиями настоящего Соглашения.
- Карта предоставляется с двумя базовыми счетами (**Активный счет** и **Заблокированный счет**), а так же с дополнительными на усмотрение Компании.

- **Взаимодействия сторон:**

- Настоящее Соглашение ни при каких условиях не представляет собой совместное предприятие и/или взаимоотношения между работодателем и работником. Партнер может осуществлять деятельность и представлять себя в отношениях с третьими лицами только как Партнёр Компании и ни в каком ином качестве. Партнер не может использовать название Компании, логотип Компании и т.п. нигде, включая рекламные материалы, бланки, визитные карточки, веб-сайты, публикации без одобрения Компании.

[Профиль](#)[Карта Millennium](#)[Проекты Millennium](#)[Support](#)[Новости](#)

- будет решающим.
- Партнер признает, что Компания имеет право изменить отдельные положения настоящего соглашения в любое время после предварительного письменного уведомления на официальном сайте компании в разделе "новости" за 7 (семь) календарных дней до введения таких изменений.
 - Партнер признает, что в случае нарушения Партнером условий настоящего соглашения (включая несанкционированные действия или заявления Партнера) против Компании будут выдвинуты какие-либо иски, все расходы (убытки), понесенные Компанией, должны быть компенсированы Партнером в полном объеме. Под убытками понимаются расходы, которые Компания произвела или произведет для восстановления своих прав и интересов (реальный ущерб), а также недополученные доходы, которые Компания получила бы при обычных условиях делового оборота, если бы ее права и интересы не были нарушены (упущенная выгода), при нарушении имущественных интересов или деловой репутации Компании в результате неисполнения или не надлежащего исполнения Партнером обязательств по настоящему Соглашению. Партнер не вправе оспаривать размер убытков, предъявленных Компанией к возмещению.
 - В случаях нарушения Партнером условий настоящего Соглашения Компания оставляет за собой право заблокировать счет Партнера до возмещения Партнером убытков, причиненных нарушением условий настоящего Соглашения. Компания вправе покрывать убытки, причиненные Партнером, за счет средств, причитающихся Партнеру в рамках настоящего Соглашения.

Внимательно ознакомьтесь с данным Соглашением.

Принимаю



**ПРИНИМАЕМ
СОГЛАШЕНИЕ**



Профиль



Карта Millennium



Проекты Millennium



Support



Новости

Карта Millennium.



Данные карты.

Владелец:

LAURA OMAROVA

Номер карты:

5436-7584-5688


Дата: 26-07-2019

Уровень деловой активности: 0%

Соглашение об открытии карты.

ШАГ - 3

Далее - регистрация в кабинете Grou Plus

1. В кабинете New millennium centre LTD, в правом верхнем углу, нажимаем  кнопку «».
2. После выхода из кабинета, здесь же в открывшемся окне, находим вкладку «**На главную**» и кликаем по ней.
3. Далее кликаем «**ПРОЕКТЫ**»



New Millennium Centre Ltd.

Авторизация

Для авторизации заполните поля ниже.

[Авторизация](#)[Забыли пароль? Заменить](#)



New Millennium
Centre Ltd.

[Главная](#)[Проекты](#)[Вопросы](#)[Новости](#)[Компания](#)

Компания New Millennium Centre Ltd

Компания New Millennium Centre LTD международная, зарегистрирована 24 марта 2011 года, местонахождение - Republic of Seychelles, Given at Victoria, Seychelles 088609. Президентом компании

Затем, прокручиваем страницу, до появления изображения глобуса и названия пакета «Grou Plus». Жмем на глобус



New Millennium Centre Invest

Данная инвестиционная программа предоставляет возможность иметь пассивный доход каждому желающему, средства партнеров работают на бирже мирового уровня, трейдеры исключительно с опытом работы не менее 5 лет, что исключает возможность потери средств, компания гарантирует сохранения Ваших вкладов. В программе нет обязательной функции приглашений.



GrouPlus

Уникальность программы состоит в том, что при незначительных вложениях, Вы получаете крупное вознаграждение. Простой и результативный маркетинг, огромная популярность и гибкая система выплат, делают GrouPlus уникальным, а выход на вознаграждение быстрым.

Под меню сайта, под названием пакета Grou Plus, находим ссылку <http://grou.newmillenniumcentre.com> и кликаем по ней.



New Millennium
Centre Ltd.

Главная

Проекты

Вопросы

Новости

Компания

GrouPlus



Сайт проекта <http://grou.newmillenniumcentre.com>

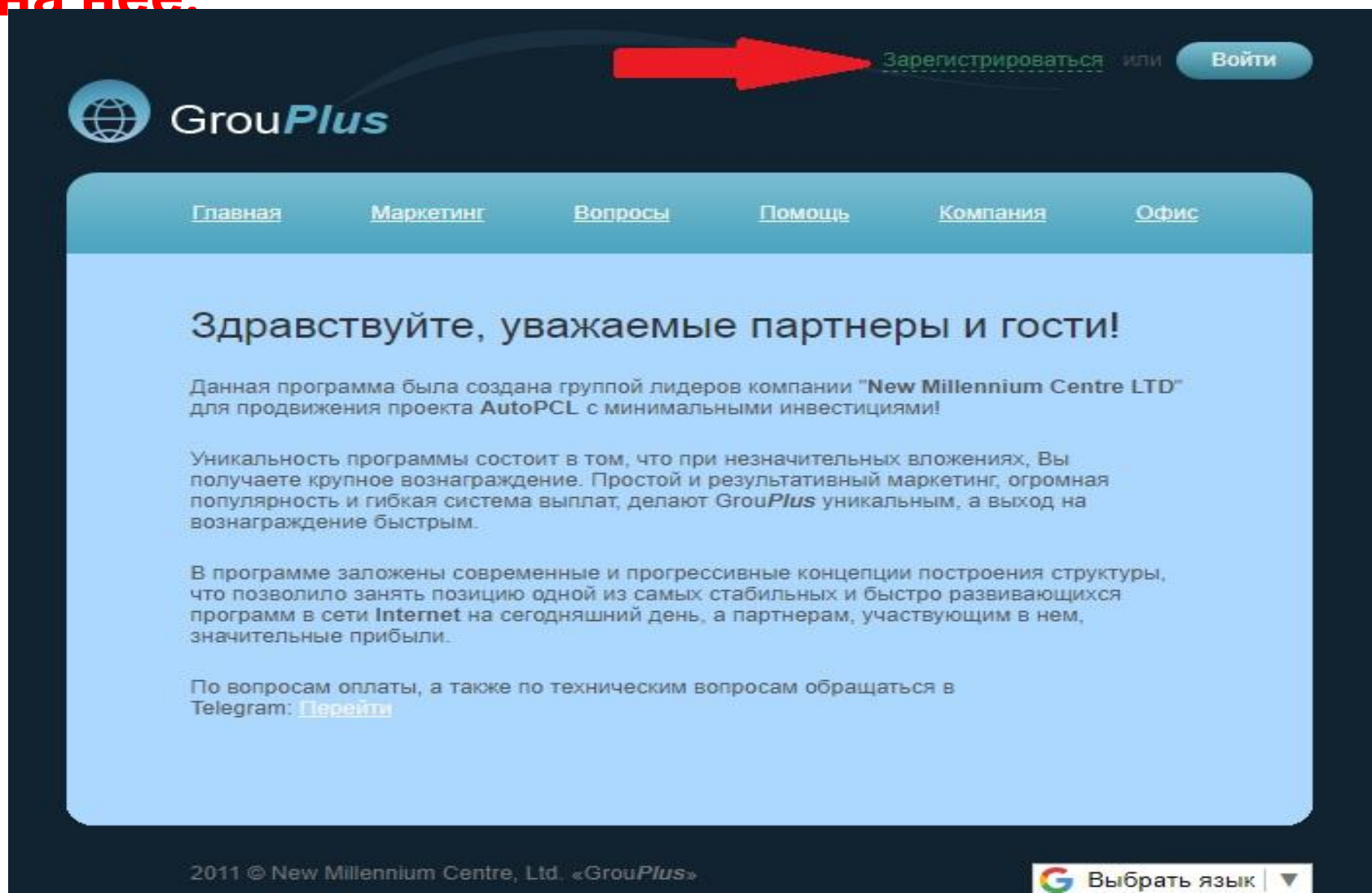
Регистрация в программе GrouPlus:

предварительно необходимо зарегистрироваться в проекте [AutoPcl](#)

- Регистрируем почту, предпочтительно [Gmail](#);
- Записываем логин пароль себе в блокнот шариковой ручкой;
- Заходим на сайт [GrouPlus](#);

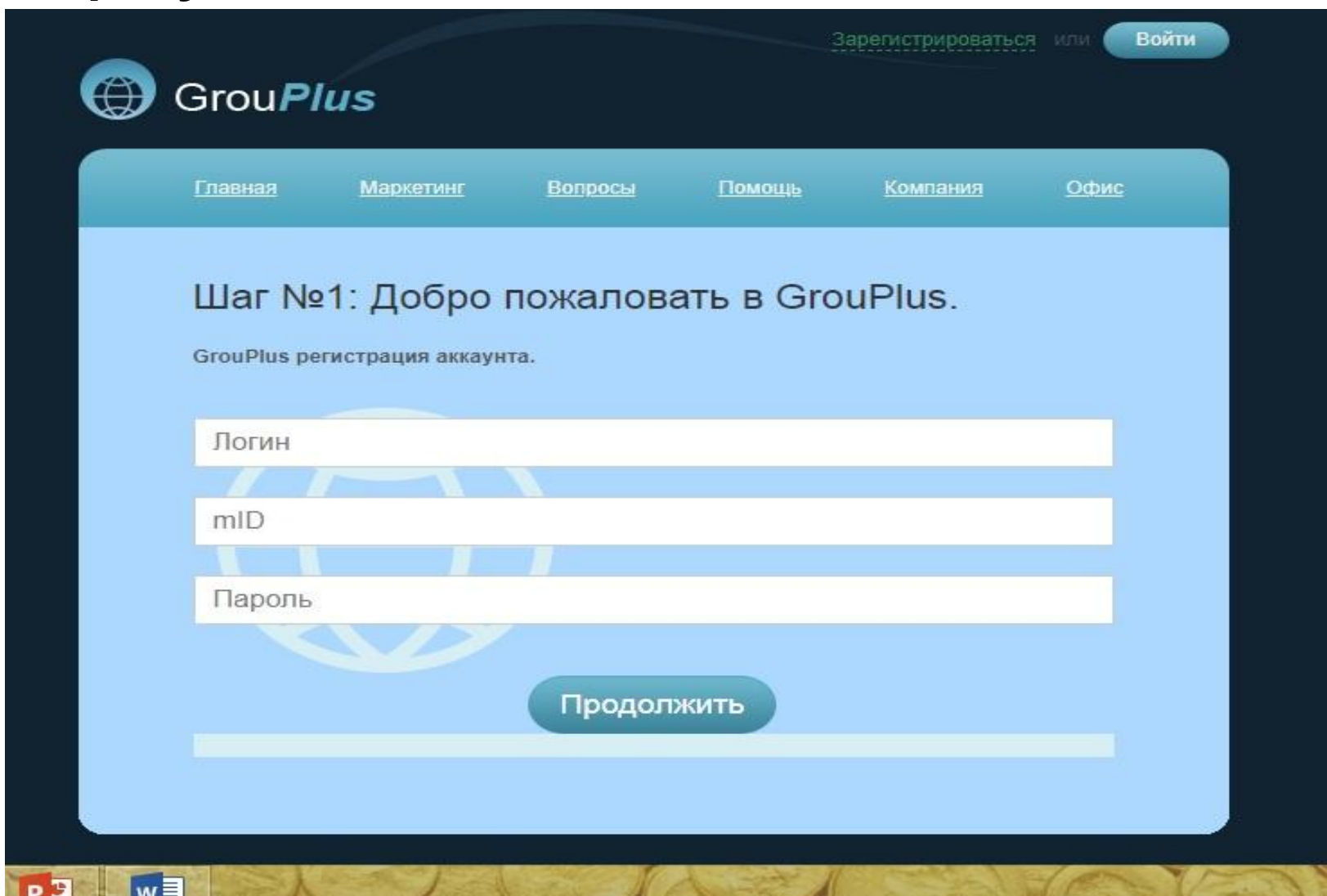


Перед нами открывается сайт «Grou Plus», где и необходимо нам зарегистрироваться. Для этого, в верхнем, правом углу сайта, слева от кнопки «Войти», есть надпись **зеленым цветом** - «Зарегистрироваться». **Жмем на неё.**



В открывшейся странице «**ШАГ 1**», заполняем форму регистрации и обязательно латиницей:

- в первую строку придумываем свой **Логин** (Например: Oleg1);
- во вторую строку вставляем **MID** (MID находится личном кабинете)



Зарегистрироваться или Войти

GrouPlus

[Главная](#) [Маркетинг](#) [Вопросы](#) [Помощь](#) [Компания](#) [Офис](#)

Шаг №1: Добро пожаловать в GrouPlus.

GrouPlus регистрация аккаунта.

Логин

mID

Пароль

Продолжить



Профиль



Карта Millennium



[Карта](#)

[Перевод](#)

[Обмен](#)

[Вывод](#)

[Пополнение](#)

[Выписка](#)



Проекты Millennium



Support



Новости



Профиль / Мои данные

Контактная информация.

Имя **Laura**

Фамилия **Omarova**

Email **Omarova@mail.ru**

MID **mid5ljdn5lsmx8890**

Рефссылка <https://newmillenniumcentre.com/users/ref/5ljdn5lsmx8890>

Телефон **77779705648**

Мессаджер **Omarova**

Не разглашайте Ваш MID!

MID используется для привязки Ваших логинов в проектах **New Millennium Centre LTD** к одной общей учетной записи. Привязка значительно повышает безопасность Ваших данных и Ваших средств.

и последнюю строку придумываем простенький пароль и вписываем его (Логин и пароль запишите отдельно в рабочую тетрадку, чтобы не забыть и не потерять). После заполнения формы, **нажимаем клавишу «Продолжить»**

Зарегистрироваться или Войти

GrouPlus

Главная Маркетинг Вопросы Помощь Компания Офис

Шаг №1: Добро пожаловать в GrouPlus.

GrouPlus регистрация аккаунта.

Логин **OMAROVA**

mID **5ljdn5lsmx8890**

Пароль **rtyiwik**

Продолжить

В новой открывшейся странице, Вам необходимо пройти авторизацию. Для этого вписываем уже имеющийся **Ваш логин и пароль** и нажимаем клавишу **«Авторизация»**



The screenshot shows the GrouPlus website's login interface. At the top right, there are links for "Зарегистрироваться" (Register) and "Войти" (Login). The main navigation bar includes links for "Главная" (Home), "Маркетинг" (Marketing), "Вопросы" (Questions), "Помощь" (Help), "Компания" (Company), and "Офис" (Office). The central text prompts the user to enter their login and password for authorization. A black box contains a warning about email confidentiality. Below this, there are two input fields: "Логин" (Login) with the value "OMAROVA" and "Пароль" (Password) with the value "rtyiwik". Red arrows point to these fields and the "Авторизация" (Authorization) button.

Зарегистрироваться или Войти

GrouPlus

[Главная](#) [Маркетинг](#) [Вопросы](#) [Помощь](#) [Компания](#) [Офис](#)

Для авторизации введите Ваш логин и пароль.

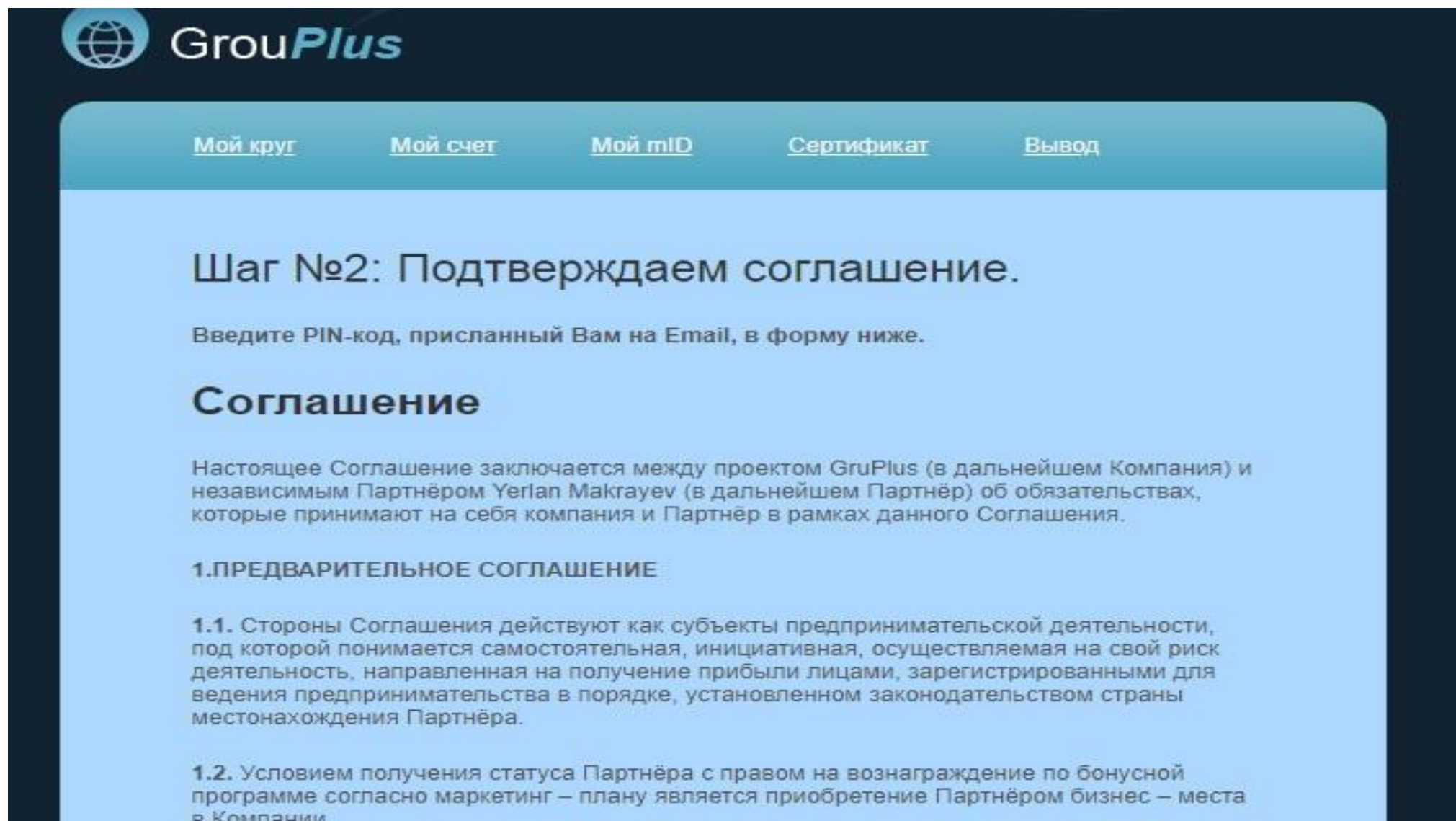
На E-Mail, привязанные к Вашему mID, отправлено письмо с регистрационными данными. Внимание! Данные строго конфиденциальны! Не разглашайте третьим лицам.

Логин OMAROVA

Пароль rtyiwik

Авторизация

Попадаем на страницу «Шаг 2 Подтверждаем соглашение» .



После чего прокручиваем страницу вниз, до конца, где в белое поле необходимо **вставить ПИН-код** для подтверждения соглашения.

8.4. Настоящее Соглашение может быть расторгнуто Компанией в следующих случаях:

- а) при нарушении Партнёром условий Соглашения об использовании операционно-учетной системы — бек — офиса, а также других локальных актов, регулирующих деятельность Компании;
- б) в случае причинения Партнёром материального или морального ущерба Компании либо совершения Партнёром действий, не совместимых с добросовестным бизнес – сотрудничеством между Партнёром и Компанией;
- с) в других случаях, указанных в настоящем Соглашении.

9. ЗАКЛЮЧИТЕЛЬНЫЕ ПОЛОЖЕНИЯ

9.1. Сообщения и уведомления между Сторонами направляются любым удобным для Сторон видом связи (почта, телефон, факс, электронная почта и т.д.), позволяющим достоверно установить отправителя. Компания вправе направлять Партнёру уведомления и сообщения в виде электронных рассылок.

9.3. Стороны признают, что в соответствии со ст. 8 Конвенции ООН от 23.11.2005 г. «Об использовании электронных сообщений в международных договорах» настоящее Соглашение, подписанное в электронном виде, имеет силу оригинала.

1



Введите PIN-код для подтверждения

2



Принимаю

Где взять ПИН-код?

На почту, привязанную к Вашему кабинету, при авторизации отправлено письмо с регистрационными данными.

Там копируем ПИН-код точно от буквы до буквы, без лишних пробелов и других букв.



GrouPlus

Уникальность программы состоит в том, что при незначительных вложениях, Вы получаете крупное вознаграждение. Простой и результативный маркетинг, огромная популярность и гибкая система выплат, делают GrouPlus уникальным, а выход на вознаграждение быстрым.



Пройдите по ссылке

Для завершения регистрации Вам необходимо авторизоваться по ссылке <http://grou.newmillenniumcentre.com/users/login> и ввести

PIN-код **ZbpsJA**



Ваш логин

Логин — это уникальное имя Вашей учетной записи на сайте GrouPlus, которое Вам нужно будет вводить при каждой авторизации.

Теперь открылась страница, где в самом низу необходимо нажать на надпись **«Пополнить счёт с карты Millennium»**.

GrouPlus

[Мой круг](#) [Мой счёт](#) [Мой mID](#) [Сертификат](#) [Вывод](#)

Вам необходимо активировать свой аккаунт.

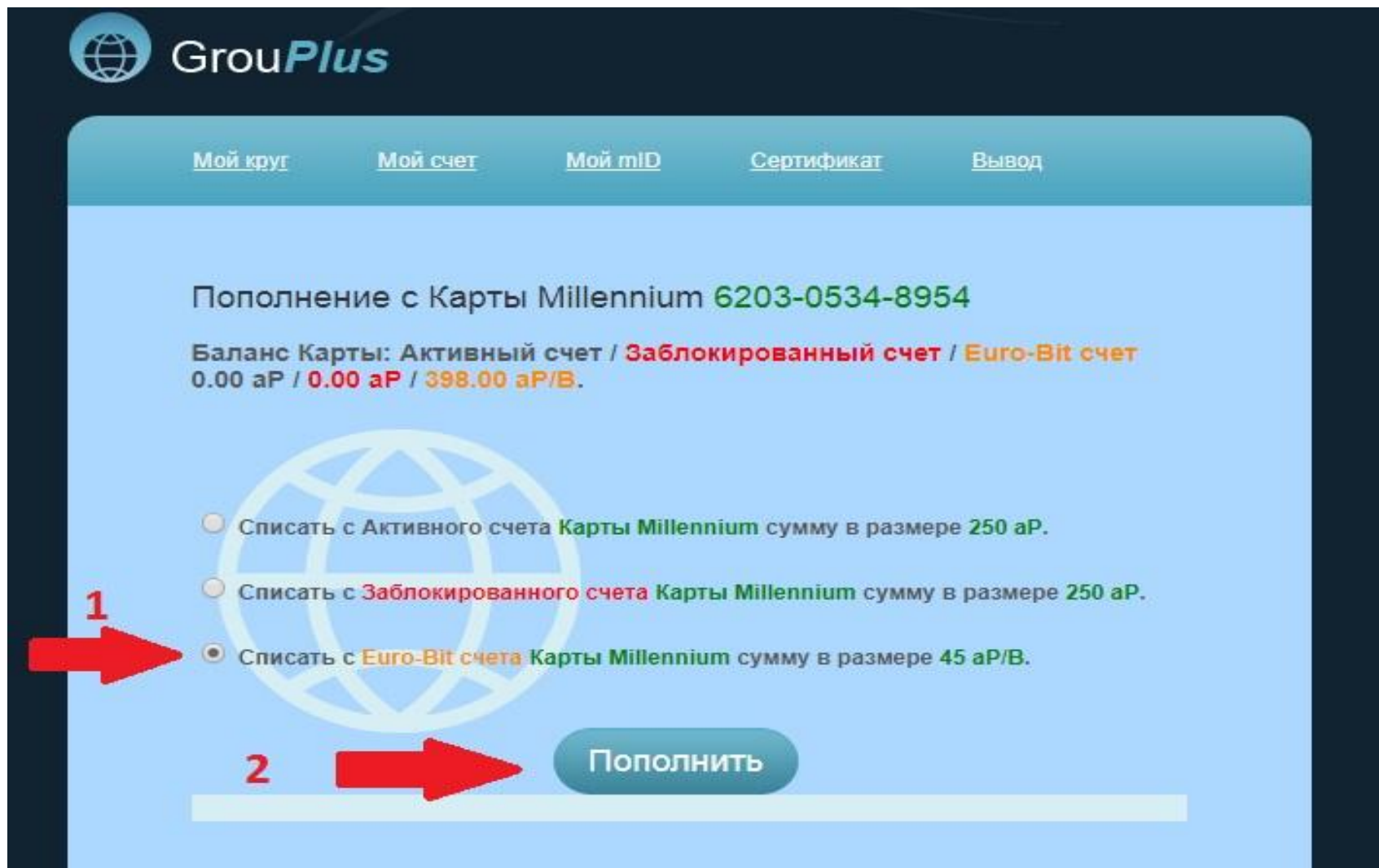
Укажите ID Круга в котором Вы хотите участвовать.
Всю необходимую информацию уточните у Вашего приглашителя или задайте вопрос оператору (Skype : grouplus).

ID Круга

Активировать

Ваш баланс: 0aP активно / 0aP неактивно / 0aP/B Euro-Bit.
Пополнить счёт с Карты Millennium

Следующим этапом является перечисление денег с карты Millennium на активацию пакета Grou Plus, для этого в открывшейся новой странице жмём на белый круглешочек перед надписью «Списать с Euro-Bit счета Карты Millennium сумму в размере 45 аP/B»



The screenshot shows the GrouPlus website interface. At the top, there is a navigation bar with links: [Мой круг](#), [Мой счет](#), [Мой mID](#), [Сертификат](#), and [Вывод](#). Below the navigation bar, the main content area displays the following information:

Пополнение с Карты Millennium 6203-0534-8954

Баланс Карты: Активный счет / Заблокированный счет / Euro-Bit счет
0.00 аP / 0.00 аP / 398.00 аP/B.

Below the balance information, there are three radio button options for selecting the source of the payment:

- ☐ Списать с Активного счета Карты Millennium сумму в размере 250 аP.
- ☐ Списать с Заблокированного счета Карты Millennium сумму в размере 250 аP.
- ☒ Списать с Euro-Bit счета Карты Millennium сумму в размере 45 аP/B.

Red arrows and numbers indicate the steps: Arrow 1 points to the selected radio button for the Euro-Bit account. Arrow 2 points to the "Пополнить" (Top up) button at the bottom of the form.

После этого, **вновь на вашу почту придет письмо с ПИН-кодом**, которую необходимо скопировать и вставить в поле на странице, подобно той, которую Вы видите ниже. **И жмём на клавишу «Пополнить».**

GrouPlus

[Мой круг](#) [Мой счет](#) [Мой mID](#) [Сертификат](#) [Вывод](#)

Пополнение с Карты Millennium **6203-0534-8954**

Баланс Карты: Активный счет / **Заблокированный счет**
0.00 aP / **0.00 aP.**

Вариант пополнения - Заблокированный счет, сумма пополнения **250 aP.**

На Ваш Email отправлен одноразовый PIN-код

Укажите PIN-код

1 → PIN-код

2 → **Пополнить**

И на последнем этапе Вам
необходимо вписать **номер**
«КРУГА»!!!!!!

Для получения номера **«Круга»**,
Вам надо обратиться к спонсору
(реферу) по чьей реферальной
ссылке провели регистрацию и
получить у него номер **«Круга»**.

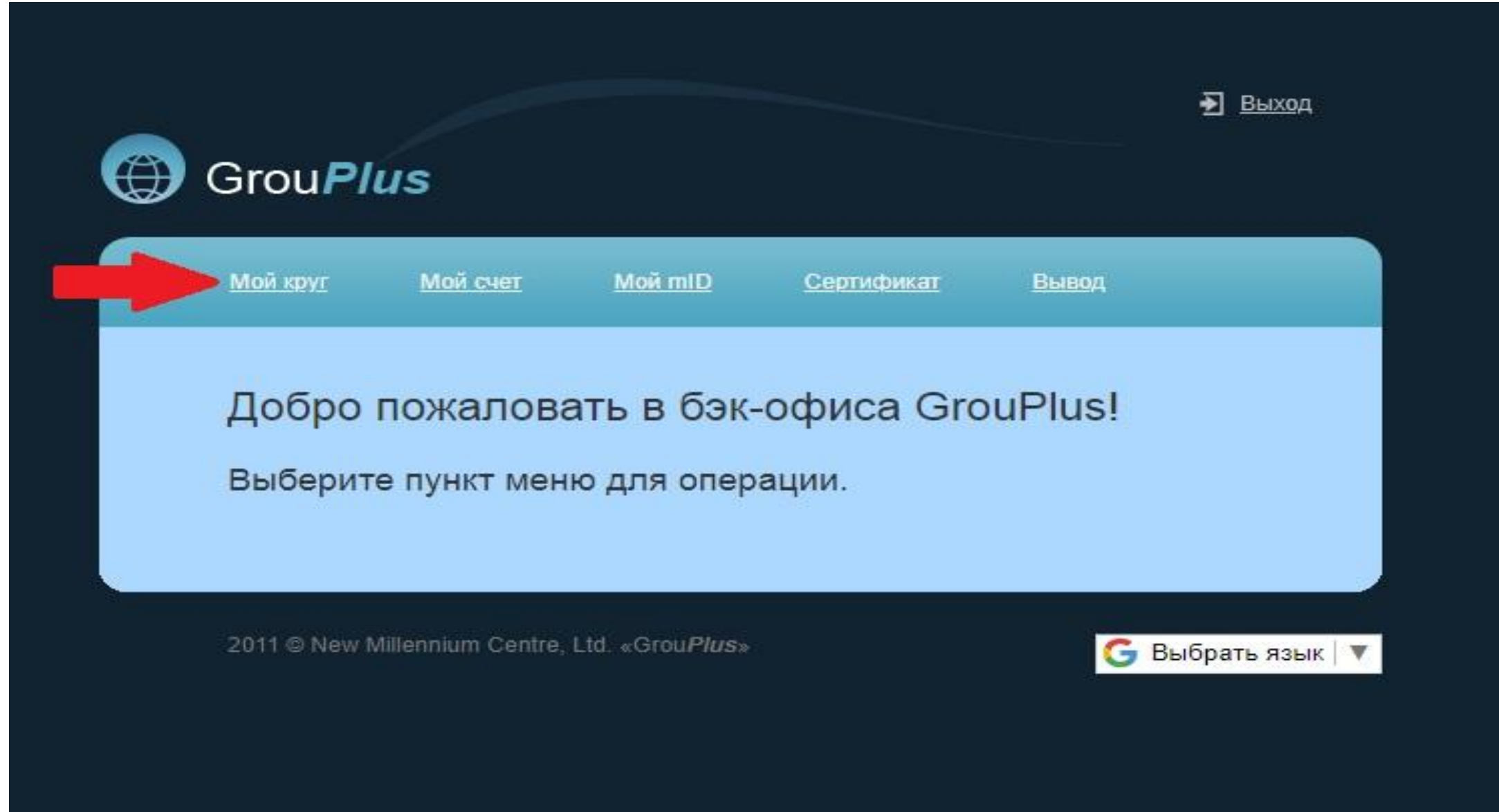
[Мой круг](#)[Мой счет](#)[Мой mID](#)[Сертификат](#)[Вывод](#)

Вам необходимо активировать свой аккаунт.

Укажите ID Круга в котором Вы хотите участвовать.
Всю необходимую информацию уточните у Вашего приглашителя или задайте
вопрос оператору (Skype : grouplus).

A red arrow points to the input field from the left.

Следующее, что Вы увидите – это новая страница.
Где в меню сайта необходимо нажать на **«Мой круг»**. После чего Вы попадете за **почетный стол**, в круг успешных и счастливых людей.



Ваш стол Euro-Bit.

Ваш id круга: 59788



ПОЗДРАВЛЯЮ!!!

Вы успешно зарегистрированы.

Для регистрации следующего **аккаунта OMAROVA1**, необходимо повторить всё заново, начиная с выхода. Регистрируем только два аккаунта по одному айди





GrouPlus

[Зарегистрироваться](#)

или

[Войти](#)

[Главная](#)

[Маркетинг](#)

[Вопросы](#)

[Помощь](#)

[Компания](#)

[Офис](#)

Для авторизации введите Ваш логин и пароль.

Логин

Пароль

Авторизация

- Хотите сменить пароль? [Заменить пароль.](#)
- Забыли код? [Заменить код.](#)
- Еще не зарегистрированы? [Зарегистрироваться сейчас.](#)

Ваш стол Euro-Bit.

Ваш id круга: 59788



**На этом этапе регистрация
полностью завершена.
Желаю ежедневных **300**
долларов США, пока как
начинающему бизнес-партнёру!**