



Для администраторов и организаторов

Навигатор дополнительного образования

Устройство и возможности
обновлённого личного
кабинета пользователя сайта
(родителя)

Март 2021

Личный кабинет родителя в Навигаторе обновлён: появились новые инструменты и возможности, дизайн стал более ярким и удобным, а содержимое - более информативным и полезным.

В этой презентации мы постарались максимально подробно показать, как теперь устроен личный кабинет, как родителю пользоваться его новыми инструментами и новыми возможностями.

При авторизации на сайте для родителя ничего не изменилось

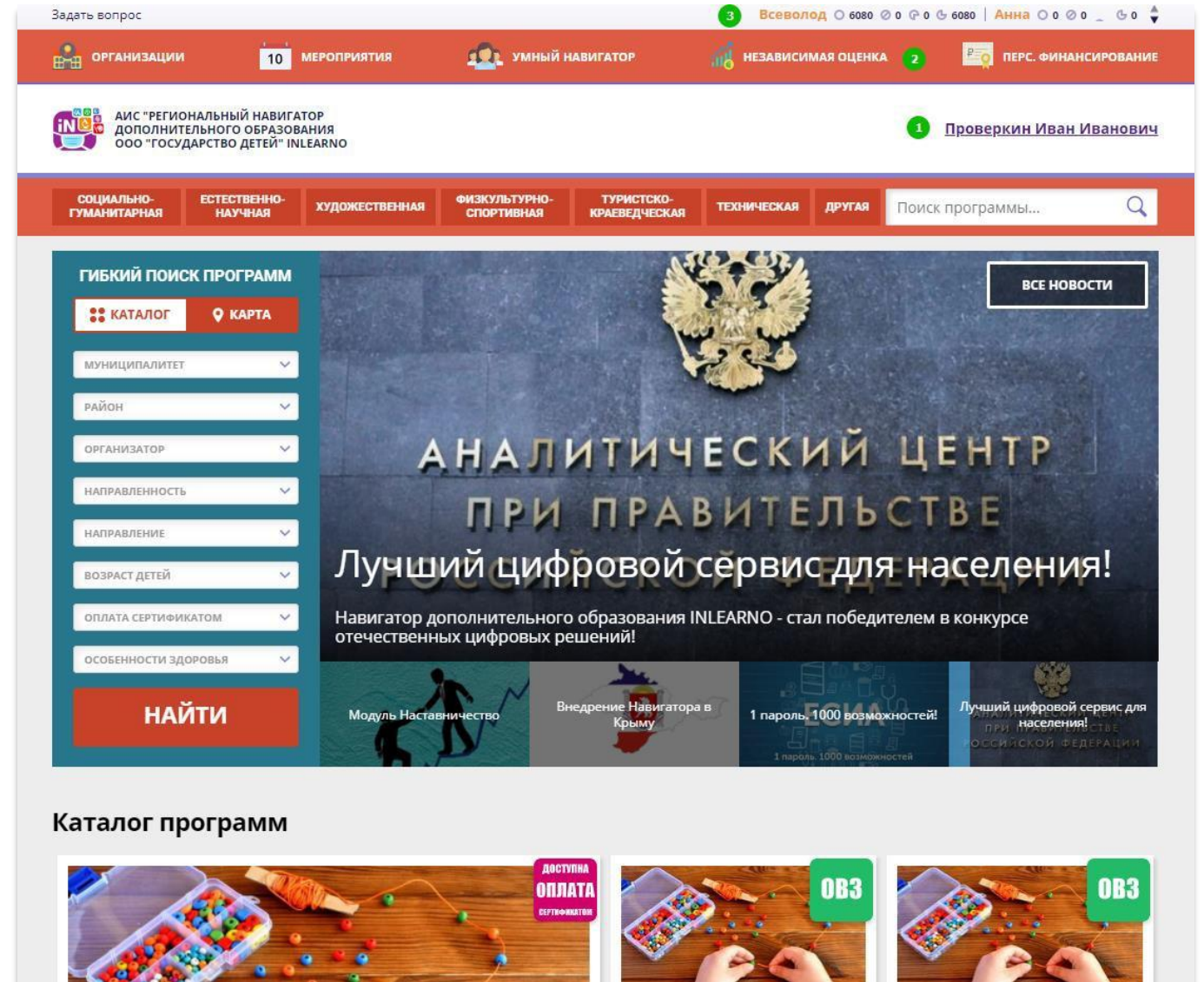
Фамилия Имя Отчество

При авторизации на сайте Навигатора (входе, с использованием своего логина и пароля) родитель, как и ранее, видит в верхнем правом углу свои ФИО.

Иконки дополнительных модулей, установленных в региональном Навигаторе При наличии в региональном Навигаторе дополнительных модулей, к примеру «Мероприятия», «НОКО», «Умный навигатор» или «ПФ ДОД», родителю, как и ранее, доступны к просмотру клавиши с наименованиями модулей в верхней части сайта.

Состояние счета сертификата ребёнка/детей

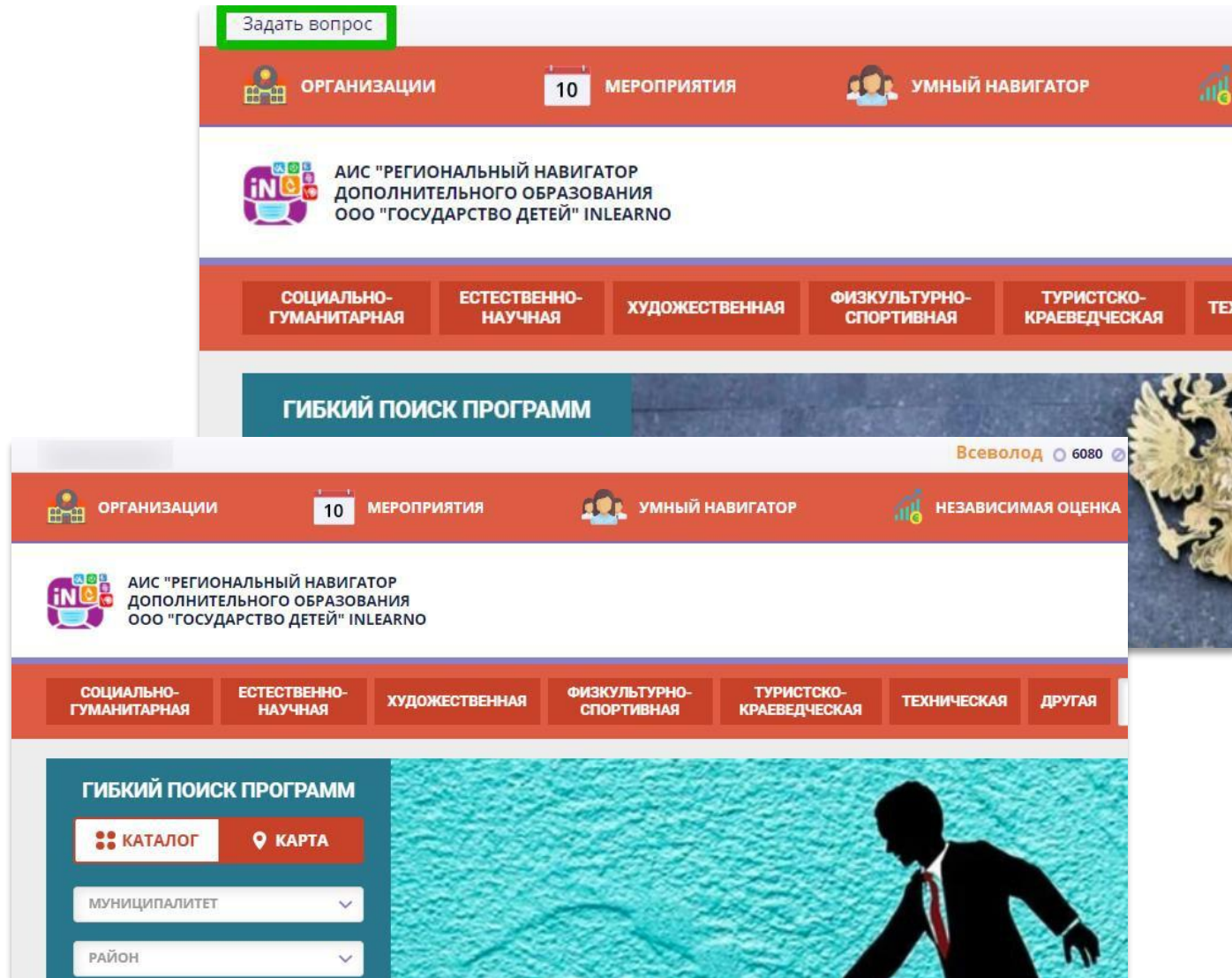
При наличии у ребёнка сертификата со средствами родитель, как и ранее, может видеть состояние счета сертификата в верхней части главной страницы сайта.



Почему может отсутствовать клавиша **Задать вопрос** ?

Это не ошибка!

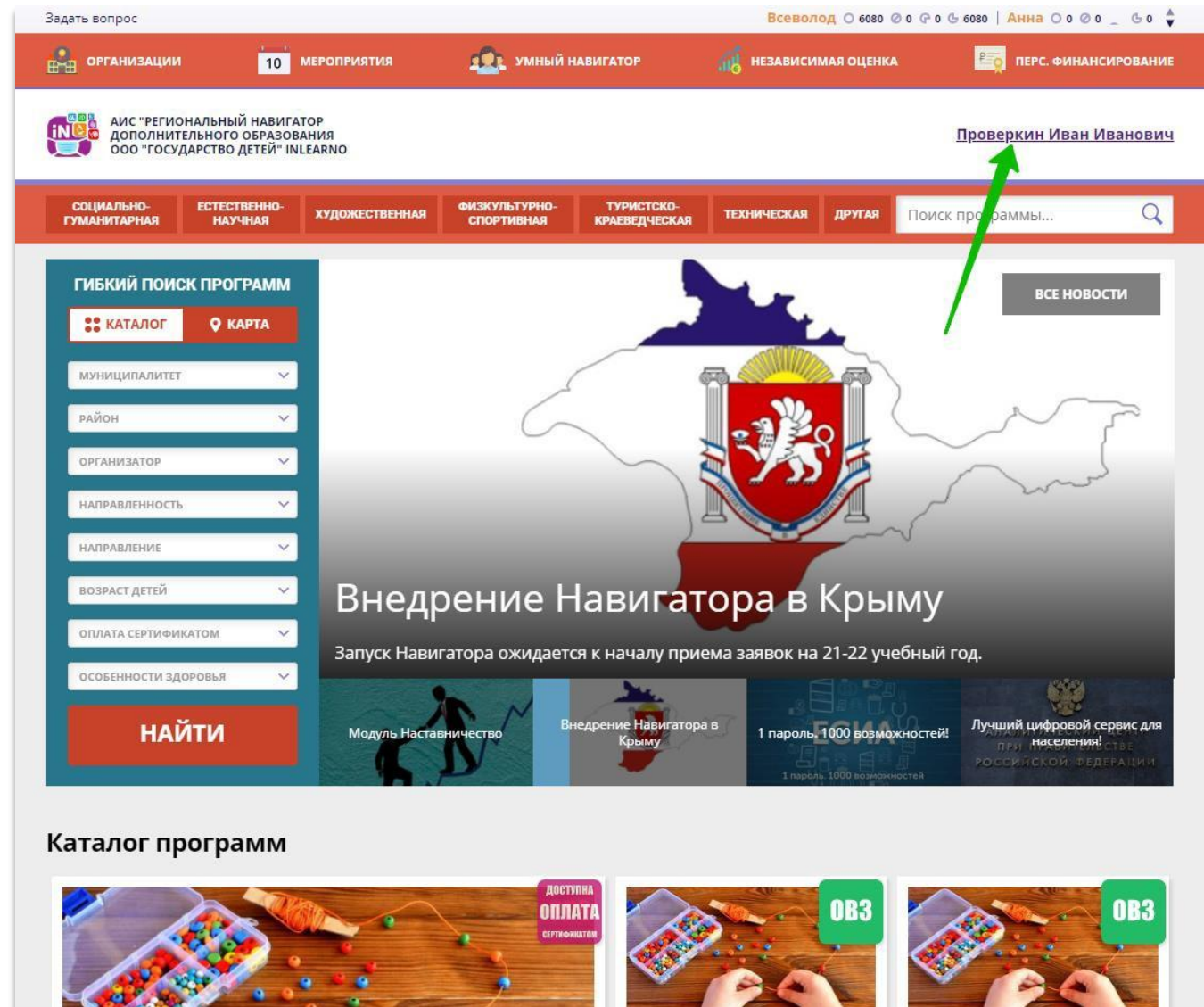
Управлять появлением клавиши Задать вопрос на сайте Навигатора может региональный администратор: если родитель не видит возможность Задать вопрос – значит региональный администратор выключил отображение данной клавиши на сайте.



Как войти в личный кабинет

Нажать на ФИО

Для входа в личный кабинет родителю нужно просто нажать на ФИО – здесь ничего не изменилось.



Что находится внутри (верхняя панель)

1. В каталог



Нажать, чтобы перейти к просмотру каталога программ.

2. В личный кабинет



Вернуться в личный кабинет из вкладки Регистрационные данные.

3. Регистрационные данные



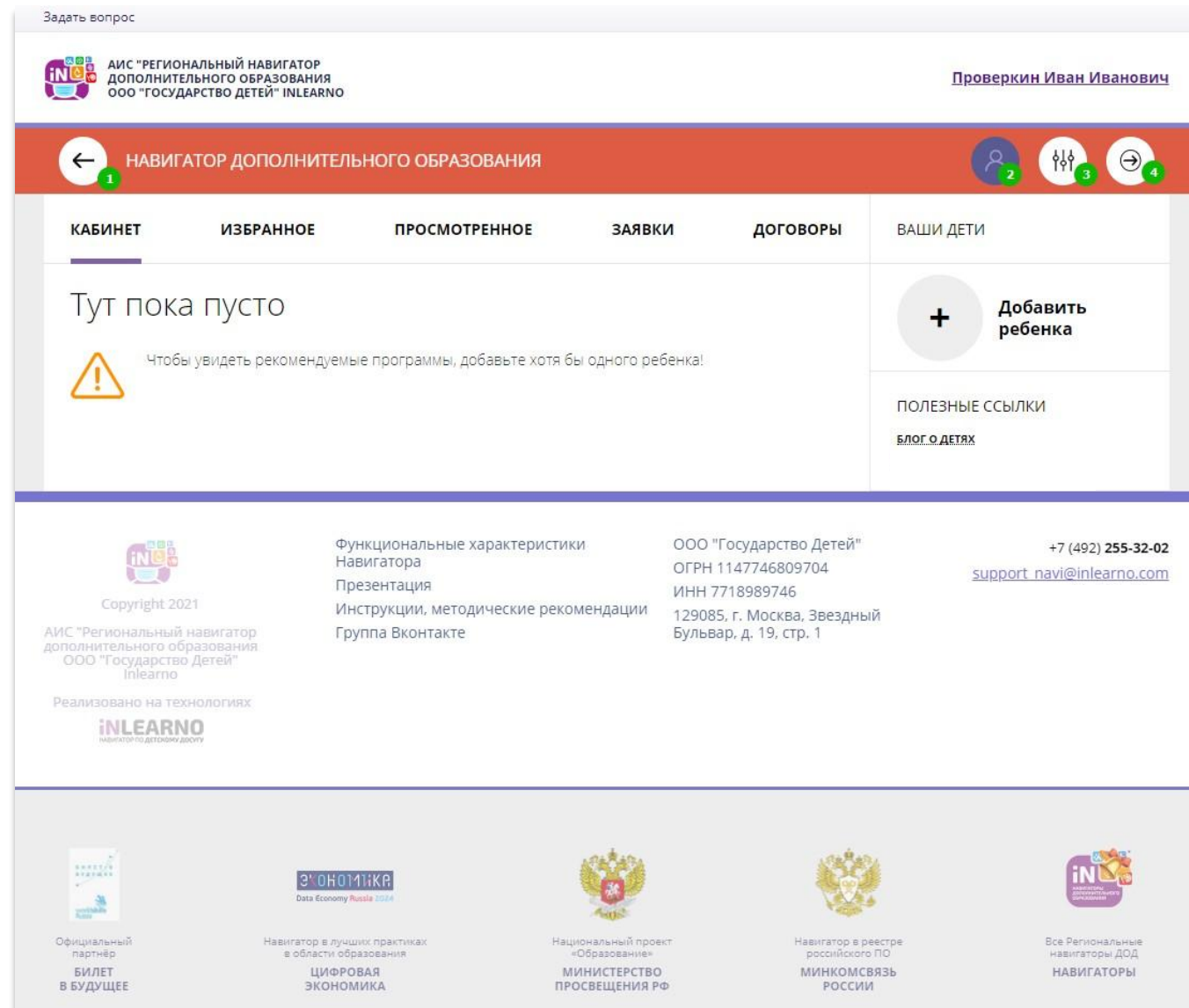
Для перехода к просмотру и редактированию собственных данных.

4. Выход



Нажать для выхода из личного кабинета.

Цвет верхней панели может быть разный – в этом нет ошибки: региональный администратор может сам выбирать и настраивать цветовое оформление сайта.



Почему значков в верхней панели может быть больше?

В некоторых региональных Навигаторах в верхней панели есть дополнительный значок:




Это значит, что в региональном Навигаторе установлен дополнительный модуль – модуль **Наставничество**.

Родитель может нажать на



затем на



и создать запрос о получении наставника для своего ребенка.

← НАВИГАТОР ДОПОЛНИТЕЛЬНОГО ОБРАЗОВАНИЯ

КАБИНЕТ ИЗБРАННОЕ ПРОСМОТРЕННОЕ ЗАЯВКИ ДОГОВОРЫ ВАШИ ДЕТИ

ЗАПРОСЫ КОМАНДЫ ПРОГРАММЫ ?

НАСТАВНИЧЕСТВО

Модуль «Наставничество» предназначен для реализации программ наставничества — помощи школьникам, учителям, студентам в решении разного рода проблем более опытными товарищами.

КАК ЭТО РАБОТАЕТ

1 ВЫБЕРИТЕ ПРОФИЛЬ → 2 СОЗДАЙТЕ ЗАПРОС → 3 ПОЛУЧИТЕ НАСТАВНИКА → 4 ВМЕСТЕ ВЫ КОМАНДА → 5 РАЗВИВАЙТЕСЬ И СОВЕРШЕНСТВУЙТЕСЬ

НАЧАТЬ

Наталья Проверкина
13 лет
[ИЗМЕНИТЬ ДАННЫЕ](#)

УПРАВЛЕНИЕ СЕРТИФИКАТАМИ

УДАЛИТЬ СВЕДЕНИЯ

Предложения слева подобраны исходя из истории просмотров и интересов ребенка. Вы или Наталья можете ознакомиться с ними, выбрать и записаться.

Петр Проверкин
12 лет

+ Добавить ребенка

ПОЛЕЗНЫЕ ССЫЛКИ

Что находится внутри (рабочий стол)

1. Кабинет

Здесь рекомендуемые программы, которые автоматически подбираются для ребенка, который выбран в панели справа. Если родитель не добавил ни одного ребёнка, то рекомендуемые программы отсутствуют.

2. Избранное

У всех программ и мероприятий есть символ в виде сердечка. Чтобы отложить программу или мероприятие в эту вкладку нужно нажать на сердечко. Если программа будет удалена из каталога программ, она автоматически удалится и во вкладке Избранное.

3. Просмотренное

Здесь карточки программ, которые родитель просматривал в каталоге.

4. Заявки

Здесь родитель видит все заявки, которые он когда-либо оформлял на сайте, и их текущее состояние (статус).

5. Договоры

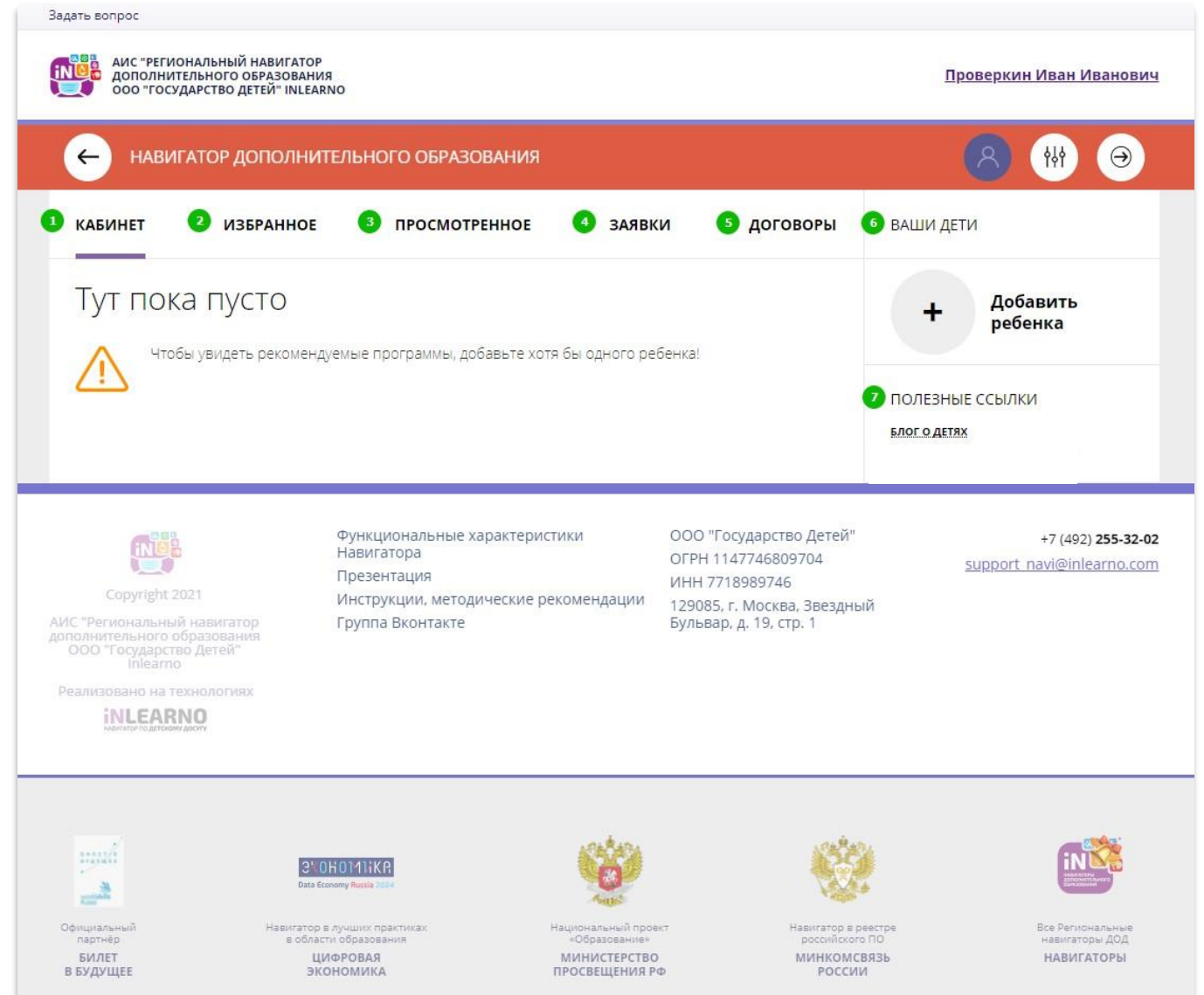
Вкладка доступна только, если в Навигаторе установлен модуль ПФ ДОД (персонифицированное финансирование).

6. Ваши дети

Здесь родитель может добавить своего ребенка/детей в Навигатор.

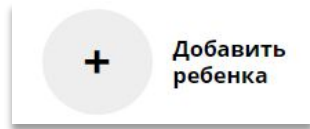
7. Полезные ссылки

Здесь полезные ссылки, пройдя по которым, родитель может узнать что-то новое, интересное и полезное о дополнительном образовании детей в своем регионе.



Как добавить ребенка/детей в личный кабинет

Нажать на



В открывшейся форме заполнить поля:

1. Фамилия

Указать фамилию ребенка.

2. Имя

Указать имя ребенка.

3. Отчество

Указать отчество ребенка.

4. День рождения

Указать число, месяц и год рождения ребенка.

5. Пол

Указать пол ребенка.

Проверить правильность заполнения и нажать на



Повторить, если у родителя несколько детей

Задать вопрос

Проверкин Иван Иванович

ВАШИ ДЕТИ

1 ФАМИЛИЯ: Проверкин

2 ИМЯ: Петр

3 ОТЧЕСТВО: Иванович

4 ДЕНЬ РОЖДЕНИЯ: 01.01.2009

5 ПОЛ: Мужской

ДОБАВИТЬ РЕБЕНКА

НАЗАД

ПОЛЕЗНЫЕ ССЫЛКИ

[БЛОГ О ДЕТЯХ](#)

[ВЕРНУТЬСЯ В БАЗОВУЮ ВЕРСИЮ](#)

РАЗОВАН

МОТРЕННОЕ ЗАЯВКИ ДОГОВОРЫ ВАШИ ДЕТИ

Добавить ребенка

ПОЛЕЗНЫЕ ССЫЛКИ

[БЛОГ О ДЕТЯХ](#)

ООО "Государство Детей"
ОГРН 1147746809704
ИНН 7718989746
129085, г. Москва, Звездный
Бульвар, д. 19, стр. 1

+7 (492) 255-32-02
support_navi@inlearno.com

Национальный проект «Образование»
МИНИСТЕРСТВО ПРОСВЕЩЕНИЯ РФ

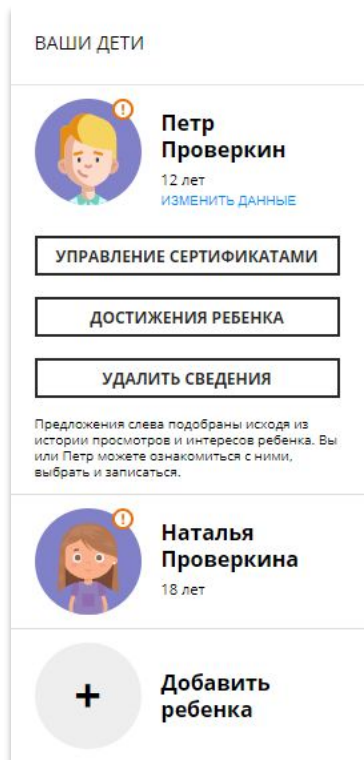
Навигатор в реестре
российского ПО
МИНКОМСВЯЗЬ
РОССИИ

Все Региональные
навигаторы ДОД
НАВИГАТОРЫ

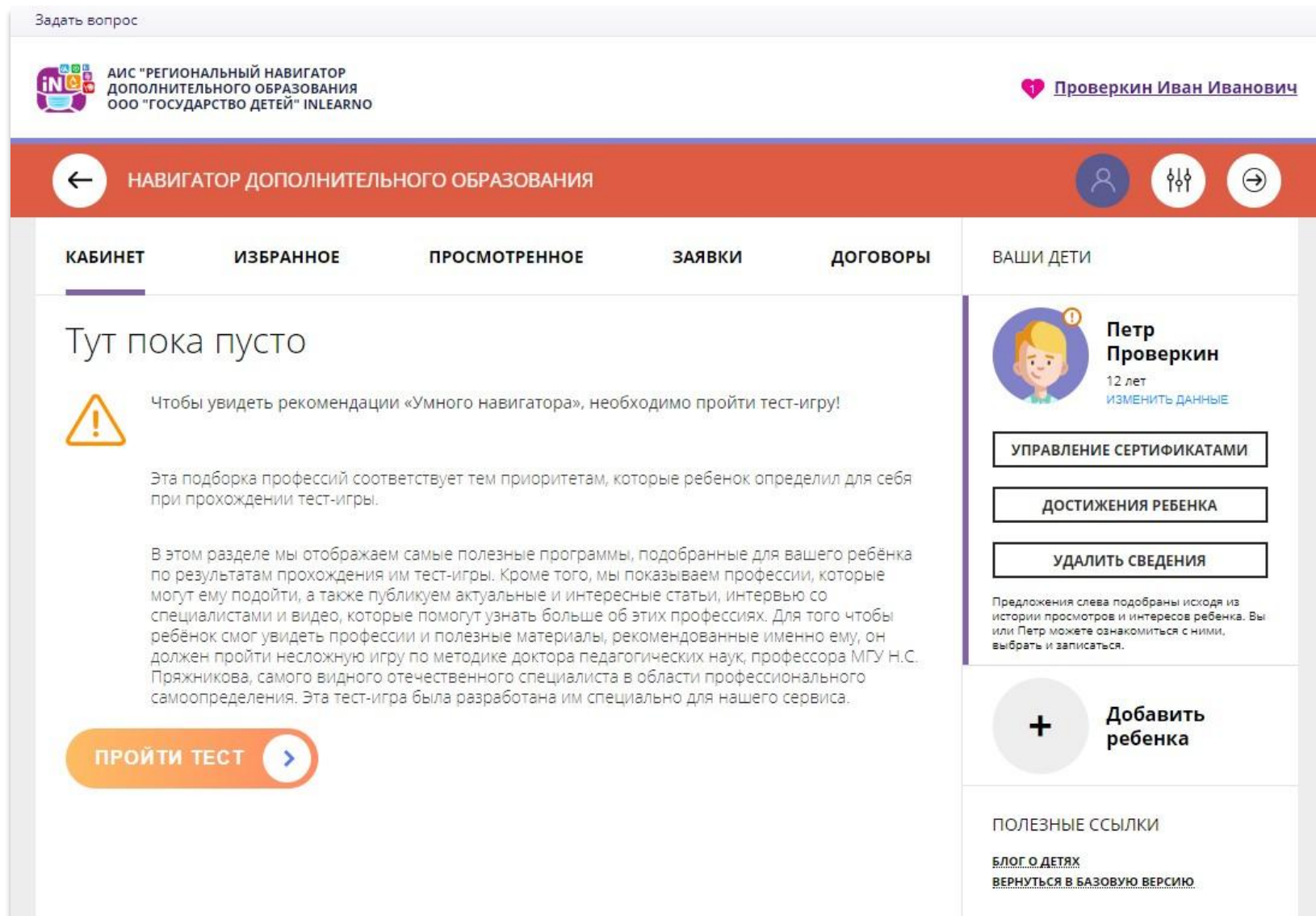
Как выглядят данные ребенка, добавленного в личный кабинет

Если родитель добавил данные ребенка в свой личный кабинет, они выглядят, как на рисунке справа.

Если родитель добавил данные нескольких детей, они будут выглядеть так:



Для перехода в карточку ребенка нужно нажать его имя и фамилию.



Как понять: подтверждены или не подтверждены данные ребенка

В личном кабинете видно: подтверждены ли данные ребенка в Навигаторе или нет. Если подтверждены, то на аватаре отображается зеленый значок в виде галочки и подсказка при наведении курсора на значок, как на рисунке справа:

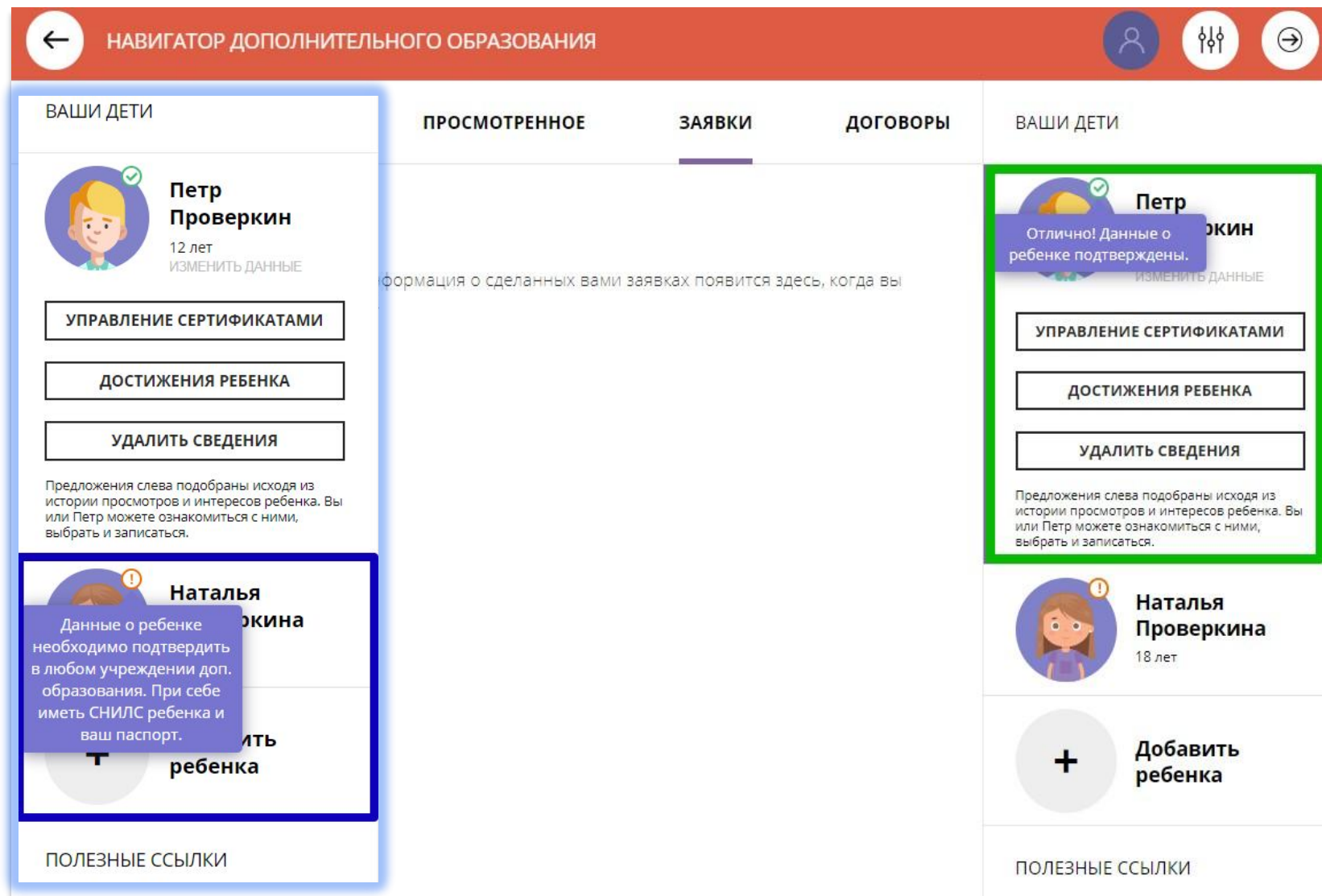


Если данные не подтверждены – значок и подсказка другие:



То, что данные ребенка не подтверждены, не мешает родителю оформить заявку в Навигаторе, а вот для зачисления на обучение и получения сертификата подтвердить данные о ребенке в Навигаторе нужно.

Родитель может сделать это в любом учреждении дополнительного образования, представленном в региональном Навигаторе. При себе нужно иметь СНИЛС ребенка и паспорт родителя.



Как изменить данные ребенка, если ошибся при вводе

Если при вводе данных ребенка в Навигатор допущена ошибка, то ее можно исправить с помощью **Изменить данные**.

Чтобы исправить допущенную ошибку нужно:

1. Нажать на **Изменить данные**;
2. В открывшейся форме исправить то, что нужно исправить (ФИО, пол или дату рождения);
3. Нажать **Сохранить**

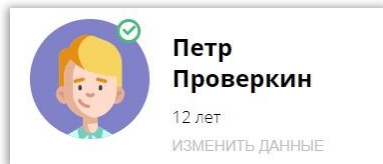
Важно не забывать о том, что:

Если данные ребенка **еще не подтверждены**



клавиша **активна** - родитель может изменить данные самостоятельно.

Если данные ребенка **уже** подтверждены



клавиша **не активна** – чтобы исправить ошибку родителю следует обратиться в службу поддержки Навигатора своего региона.

ВАШИ ДЕТИ

Петр Проверкин
12 лет

Наталья Проверкина
18 лет
ИЗМЕНИТЬ ДАННЫЕ

УПРАВЛЕНИЕ СЕРТИФИКАТАМИ

ДОСТИЖЕНИЯ РЕБЕНКА

УДАЛИТЬ СВЕДЕНИЯ

Предложения слева подобраны исходя из истории просмотров и интересов ребенка. Вы или Наталья можете ознакомиться с ними, выбрать и записаться.

Добавить

ВАШИ ДЕТИ

ФАМИЛИЯ
Проверкина

ИМЯ
Наталья

ОТЧЕСТВО
Ивановна

ДЕНЬ РОЖДЕНИЯ
03.03.2003

ПОЛ
Женский

СОХРАНИТЬ

НАЗАД

ПОЛЕЗНЫЕ ССЫЛКИ
[БЛОГ О ДЕТЯХ](#)

Почему могут отсутствовать некоторые разделы и клавиши

В различных регионах России Навигаторы могут быть оснащены разными наборами дополнительных модулей: где-то дополнительных модулей уже много, а где-то они пока еще не установлены – используется типовое (базовое) решение Навигатора.

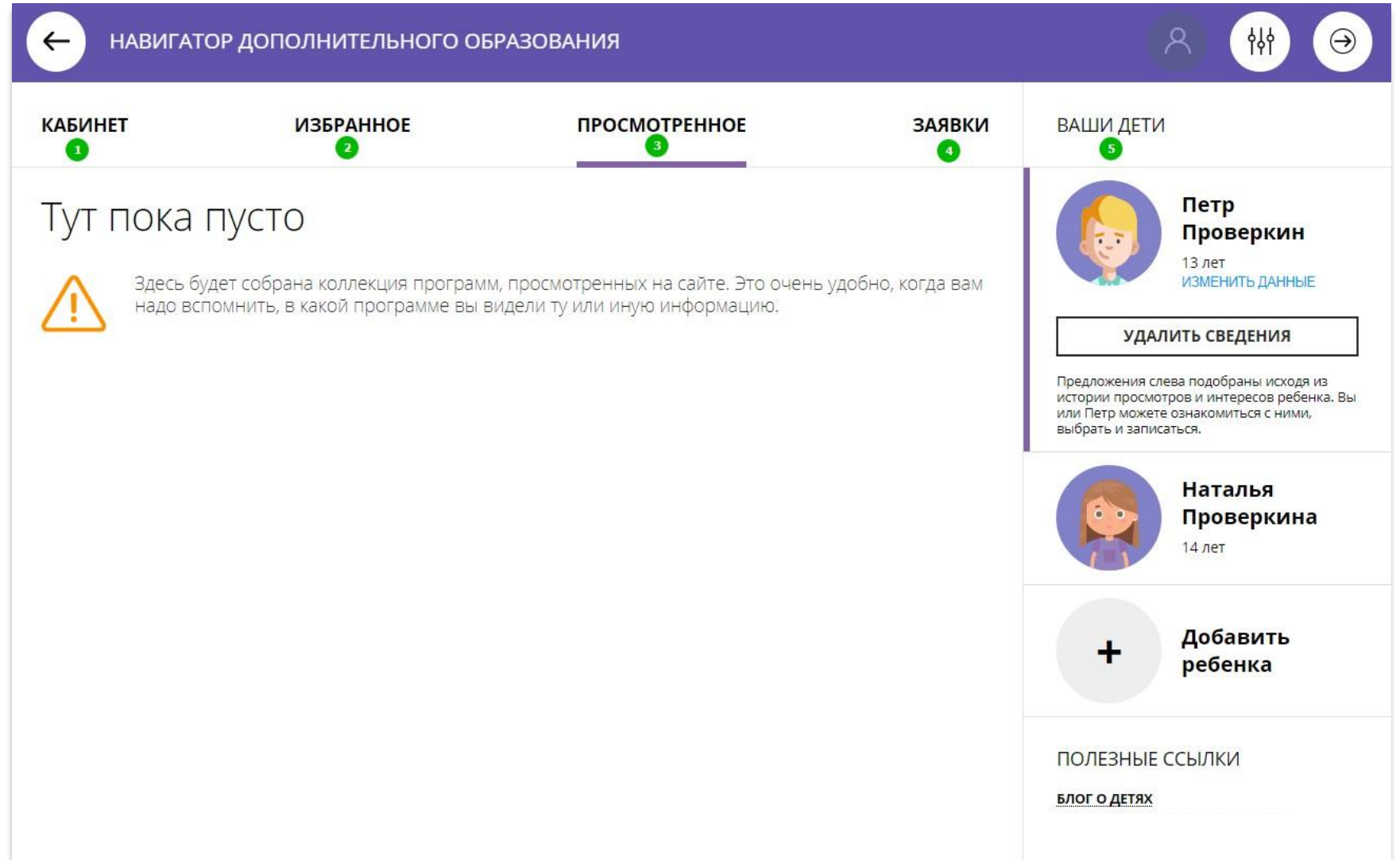
Личный кабинет родителя в типовом (базовом) решении Навигатора выглядит, как на рисунке справа.

Есть вкладки:

1. Кабинет
2. Избранное
3. Просмотренное
4. Заявки
5. Ваши дети

В карточке ребенка, под его именем и фамилией есть клавиша

УДАЛИТЬ СВЕДЕНИЯ



Почему разделов и клавишей может быть больше

В зависимости от набора дополнительных модулей, установленных в региональном Навигаторе, в личном кабинете появляются дополнительные возможности:

Во вкладке **ДОГОВОРЫ** родителю доступны:

- информация о договорах на обучение ребенка по программам;
- возможность самостоятельно скачать/прочитать/подписать подготовленный договор.

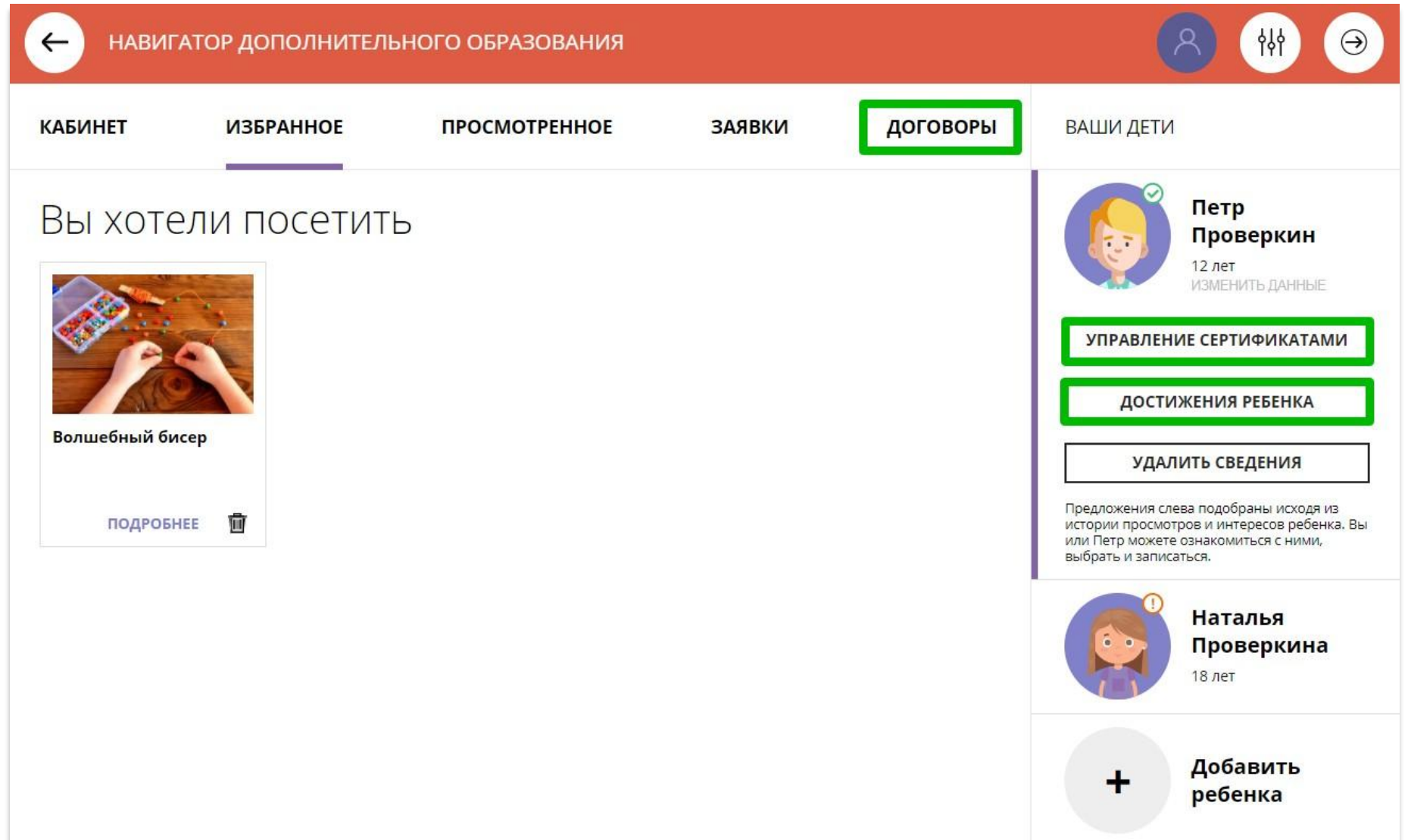
В разделе Ваши дети родителю доступны возможности:

- получить сертификат;
- активировать сертификат;
- зачислить средства на счет; сертификата.

УПРАВЛЕНИЕ СЕРТИФИКАТАМИ

- добавить информацию о достижениях ребенка, участвовавшего в конкурсах.

ДОСТИЖЕНИЯ РЕБЕНКА



Что содержится во вкладках личного кабинета

Кабинет

Здесь родителю предлагаются к просмотру программы, которые Навигатор автоматически подбирает для ребенка, выбранного в панели справа.

←

НАВИГАТОР ДОПОЛНИТЕЛЬНОГО ОБРАЗОВАНИЯ

КАБИНЕТ

ИЗБРАННОЕ

ПРОСМОТРЕННОЕ

ЗАЯВКИ

ВАШИ ДЕТИ

Петр Проверкин
13 лет
[ИЗМЕНИТЬ ДАННЫЕ](#)

УДАЛИТЬ СВЕДЕНИЯ

Предложения слева подобраны исходя из истории просмотров и интересов ребенка. Вы или Петр можете ознакомиться с ними, выбрать и записаться.

Наталья Проверкина
14 лет

Добавить ребенка

ПОЛЕЗНЫЕ ССЫЛКИ

[БЛОГ О ДЕТАХ](#)

Для вашего ребенка

Программы подбираются автоматически для ребенка, который выбран в панели справа

Коррекция речи

[ПОДРОБНЕЕ](#)

«Английский язык» 9 класс

[ПОДРОБНЕЕ](#)

Биология 10 класс

[ПОДРОБНЕЕ](#)

"Математические ступеньки"

[ПОДРОБНЕЕ](#)

Хореографи

[ПОДРО](#)

Что содержится во вкладках личного кабинета

Кабинет

Информация о доступных вебинарах и уроках, если в региональном Навигаторе установлен и используется один из дополнительных модулей - модуль **Дистанционное обучение**

←

НАВИГАТОР ДОПОЛНИТЕЛЬНОГО ОБРАЗОВАНИЯ

⚙

👤

→

КАБИНЕТ


ИЗБРАННОЕ

ПРОСМОТРЕННОЕ

ЗАЯВКИ

ДОГОВОРЫ

ВАШИ ДЕТИ



Иван
Проверкин

14 лет

ИЗМЕНИТЬ ДАННЫЕ

УПРАВЛЕНИЕ СЕРТИФИКАТАМИ

ДОСТИЖЕНИЯ РЕБЕНКА

УДАЛИТЬ СВЕДЕНИЯ

Предложения слева подобраны исходя из истории просмотров и интересов ребенка. Вы или Иван можете ознакомиться с ними, выбрать и записаться.

+

Добавить
ребенка


ПОЛЕЗНЫЕ ССЫЛКИ

[БЛОГ О ДЕТЯХ](#)

[ВЕРНУТЬСЯ В БАЗОВУЮ ВЕРСИЮ](#)


Дистанционное обучение

Перейдите в раздел чтобы ознакомиться с доступными вебинарами и уроками




КАЛЕНДАРЬ ЗАНЯТИЙ

ПОДРОБНЕЕ




ВЕБИНАРЫ

ПОДРОБНЕЕ



МАТЕРИАЛЫ

ПОДРОБНЕЕ




ПРОВЕРОЧНЫЕ РАБОТЫ

ПОДРОБНЕЕ


▼

Для вашего ребенка


Программы подбираются автоматически для ребенка, который выбран в панели справа




Программа
«Учимся, играя!»




Программа
«ДОБРОВОЛЕЦ»



Программа «Юный
информатик»



Программа «Юный
друг леса»



Программа
«Акварели»

▼

Что содержится во вкладках личного кабинета

Избранное

Здесь программы, которые родитель отметил нажав на сердечко, чтобы



Программа может заинтересовать, и, чтобы ее не пришлось потом разыскивать в каталоге, можно отложить ее в «Избранное».

Отложить можно как одну, так и несколько программ. Количество отложенных программ можно увидеть рядом с ФИО

 [Проверкин Иван Иванович](#)

Нажав на значок в виде корзины можно удалить программу из отложенных в любой момент.

← НАВИГАТОР ДОПОЛНИТЕЛЬНОГО ОБРАЗОВАНИЯ

КАБИНЕТ

ИЗБРАННОЕ


ПРОСМОТРЕННОЕ

ЗАЯВКИ


ДОГОВОРЫ


ВАШИ ДЕТИ

Вы хотели посетить





Волшебный бисер

подробнее 





ВПК «Рысь»

подробнее 



«Читай-ка»

подробнее 




Петр Проверкин
12 лет
[ИЗМЕНИТЬ ДАННЫЕ](#)

УПРАВЛЕНИЕ СЕРТИФИКАТАМИ


ДОСТИЖЕНИЯ РЕБЕНКА

УДАЛИТЬ СВЕДЕНИЯ

Предложения слева подобраны исходя из истории просмотров и интересов ребенка. Вы или Петр можете ознакомиться с ними, выбрать и записаться.



Наталья Проверкина
18 лет



Добавить ребенка

Что содержится во вкладках личного кабинета

Просмотренное

Здесь все программы, которые родитель, или ребенок вместе с родителем, просматривали в каталоге.

←

НАВИГАТОР ДОПОЛНИТЕЛЬНОГО ОБРАЗОВАНИЯ

КАБИНЕТ

ИЗБРАННОЕ

ПРОСМОТРЕННОЕ

ЗАЯВКИ

ВАШИ ДЕТИ

История просмотров

Творческая Мастерская

[ПОДРОБНЕЕ](#)

«Открытое сердце»

[ПОДРОБНЕЕ](#)

ДПОП
"Хореографическое творчество"

[ПОДРОБНЕЕ](#)

Биология 10 класс

[ПОДРОБНЕЕ](#)

«Английский язык» 9 класс

[ПОДРОБНЕЕ](#)

Петр Проверкин
13 лет
[ИЗМЕНИТЬ ДАННЫЕ](#)

УДАЛИТЬ СВЕДЕНИЯ

Предложения слева подобраны исходя из истории просмотров и интересов ребенка. Вы или Петр можете ознакомиться с ними, выбрать и записаться.

Наталья Проверкина
14 лет

Добавить ребенка

ПОЛЕЗНЫЕ ССЫЛКИ

[БЛОГ О ДЕТЯХ](#)

Что содержится во вкладках личного кабинета

Заявки

Здесь история и текущее состояние (статус) всех поданных родителем заявок на обучение ребенка или детей, если их несколько:

Статус: **Новая**

если заявка только что оформлена;

Статус: **Подтверждена**

если заявка уже подтверждена организатором;

Статус: **Обучается**

если заявка обработана организатором и ребенок зачислен на обучение по программе;

Статус: **Отменена**

если обучение закончено или не состоялось.

← НАВИГАТОР ДОПОЛНИТЕЛЬНОГО ОБРАЗОВАНИЯ

КАБИНЕТ

ИЗБРАННОЕ


ПРОСМОТРЕННОЕ

ЗАЯВКИ

ВАШИ ДЕТИ

История заявок

Статус: **Новая**




«Волшебный бисер»
Заявка оформлена: 10.08.2020
для **Проверкин Петр**
Учебный год: 2020-2021
Номер заявки: 51

ОТМЕНИТЬ


ОТКРЫТЬ СТРАНИЦУ ПРОГРАММЫ

Ожидайте, администратор учреждения свяжется с вами в ближайшее время

**Петр Проверкин**
13 лет
[ИЗМЕНИТЬ ДАННЫЕ](#)

УДАЛИТЬ СВЕДЕНИЯ

Предложения слева подобраны исходя из истории просмотров и интересов ребенка. Вы или Петр можете ознакомиться с ними, выбрать и записаться.

**Наталья Проверкина**
14 лет

+

Добавить ребенка

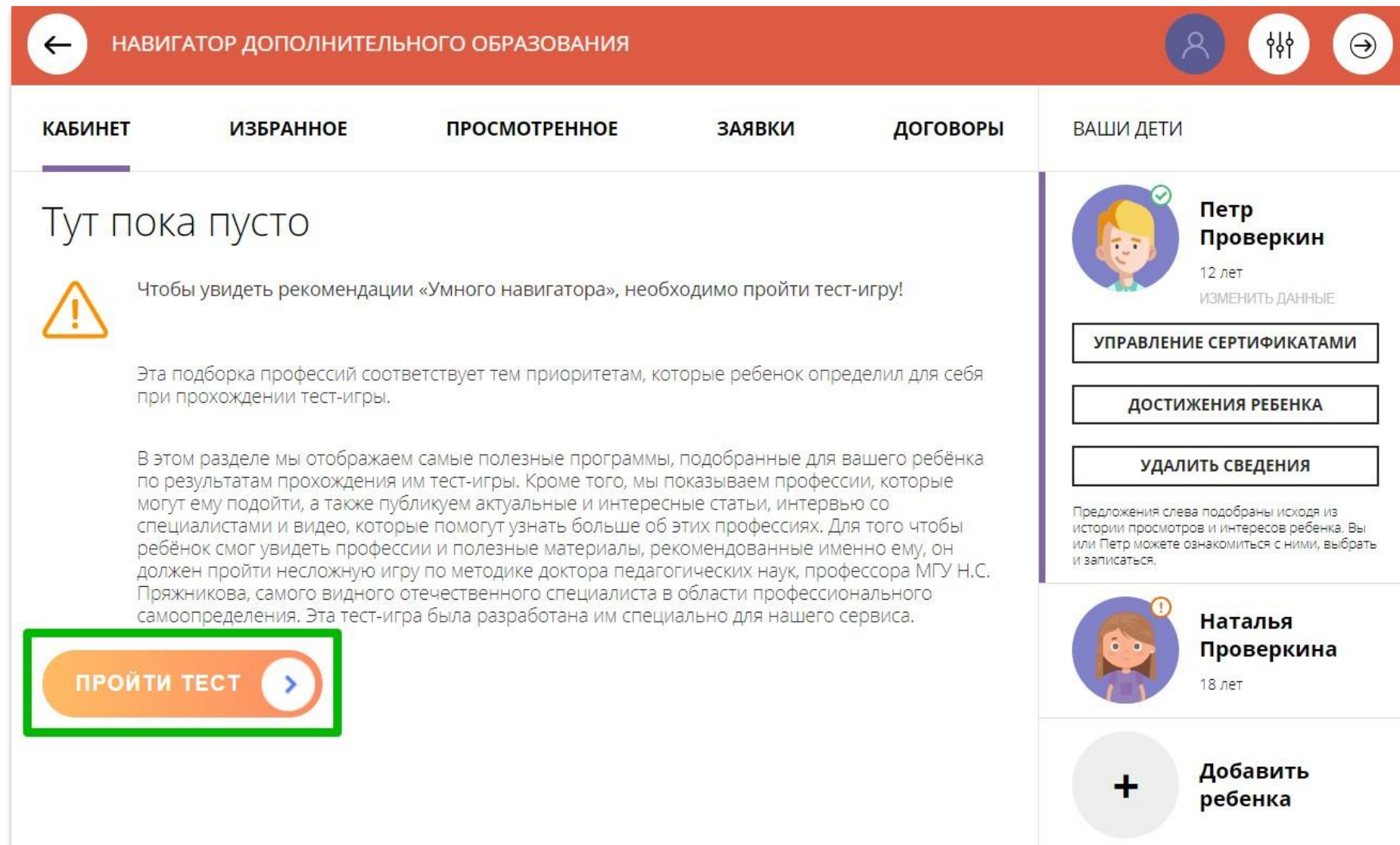
ПОЛЕЗНЫЕ ССЫЛКИ
[БЛОГ О ДЕТЯХ](#)

Умный навигатор: как узнать кем хочет стать ребенок?

Если в региональном Навигаторе установлен такой дополнительный модуль, как **Умный навигатор**, ребенок может пройти несложную и увлекательную тест-игру.

По результатам тест-игры родитель и ребенок смогут увидеть во вкладке **Кабинет**:

- рекомендуемые и полезные программы, подобранные Навигатором специально, с учетом интересов ребенка;
- профессии, которые могут ребенку подойти;
- интервью и видео со специалистами, которые помогут ребенку больше узнать об этих профессиях;
- и другие актуальные и полезные материалы, способствующие развитию ранней профессиональной ориентации.



Как добавить достижения ребенка, используя возможности модуля НОКО

Если в региональном Навигаторе установлен такой дополнительный модуль, как **НОКО**, родитель может добавить достижения своего ребенка в личном кабинете: информацию об участии ребенка в конкурсах, олимпиадах, соревнованиях и других интересных и полезных мероприятиях, в которых ребенок участвовал или победил, получил призовое место, грамоту, диплом или иной наградной документ.

Для перехода к добавлению достижений нужно выбрать ребенка в панели справа и нажать на

ДОСТИЖЕНИЯ РЕБЕНКА

← НАВИГАТОР ДОПОЛНИТЕЛЬНОГО ОБРАЗОВАНИЯ

КАБИНЕТ

ИЗБРАННОЕ


ПРОСМОТРЕННОЕ

ЗАЯВКИ

ДОГОВОРЫ


ВАШИ ДЕТИ

Вы хотели посетить




Волшебный бисер

ПОДРОБНЕЕ




ВПК «Рысь»

ПОДРОБНЕЕ



«Читай-ка»

ПОДРОБНЕЕ



Петр
Проверкин

12 лет


ИЗМЕНИТЬ ДАННЫЕ

УПРАВЛЕНИЕ СЕРТИФИКАТАМИ

ДОСТИЖЕНИЯ РЕБЕНКА

УДАЛИТЬ СВЕДЕНИЯ

Предложения слева подобраны исходя из истории просмотров и интересов ребенка. Вы или Петр можете ознакомиться с ними, выбрать и записаться.



Наталья
Проверкина

18 лет

+

Добавить
ребенка

Как добавить достижения ребенка, используя возможности модуля НОКО

Далее нажать на



и добавить достижение:

- ☐ загрузить наградной документ;
- ☐ выбрать муниципалитет;
- ☐ указать, какое учреждение повлияло на результат;
- ☐ уровень конкурса;
- ☐ дату награждения;
- ☐ какой педагог повлиял на результат (не обязательно);
- ☐ какая программа повлияла на результат;
- ☐ название конкурса;
- ☐ результат.

Нажать на

СОХРАНИТЬ ДОСТИЖЕНИЕ

← НАВИГАТОР ДОПОЛНИТЕЛЬНОГО ОБРАЗОВАНИЯ

КАБИНЕТ ИЗБРАННОЕ ПРОСМОТРЕННОЕ ЗАЯВКИ ДОГОВОРЫ

ВАШИ ДЕТИ

← НАЗАД В КАБИНЕТ

Достижения ребенка: Петр

← НАЗАД В КАБИНЕТ

Достижения ребенка: Петр

ДОБАВЛЯЕМ НОВОЕ ДОСТИЖЕНИЕ

ПРИЛОЖИТЕ ФАЙЛ НАГРАДНОГО ДОКУМЕНТА* 1

Грамота.pdf

ВЫБЕРИТЕ МУНИЦИПАЛИТЕТ 2

г. Блестящий

КАКОЕ ДОП. УЧРЕЖДЕНИЕ ПОВЛИЯЛО НА ЭТОТ РЕЗУЛЬТАТ? 3

Дом детского творчества «Центральный»

УРОВЕНЬ КОНКУРСА 4

Образовательной организации

КАКАЯ ПРОГРАММА ПОВЛИЯЛА НА ЭТОТ РЕЗУЛЬТАТ? 7

«Читай-ка»

КАКОЙ ПЕДАГОГ ПОВЛИЯЛ НА РЕЗУЛЬТАТ? 6

Выберите педагога(ов)

КОНКУРС* 8

Юные чтецы

ДАТА НАГРАЖДЕНИЯ* 5

1 Март 2021

РЕЗУЛЬТАТ* 9

Призер

СОХРАНИТЬ ДОСТИЖЕНИЕ

ОТМЕНА

Петр Проверкин

12 лет

ИЗМЕНИТЬ ДАННЫЕ

УПРАВЛЕНИЕ СЕРТИФИКАТАМИ

ДОСТИЖЕНИЯ РЕБЕНКА

УДАЛИТЬ СВЕДЕНИЯ

Предложения слева подобраны исходя из истории просмотров и интересов ребенка. Вы или Петр можете ознакомиться с ними, выбрать и записаться.

Наталья Проверкина

18 лет

+

Добавить ребенка

Как добавить достижения ребенка, используя возможности модуля НОКО

Достижение будет добавлено.

Для добавления нового достижения снова нажать на



и повторить действия.

Таким образом можно добавлять информацию о достижениях детей и отмечать их прогресс.

← НАВИГАТОР ДОПОЛНИТЕЛЬНОГО ОБРАЗОВАНИЯ

КАБИНЕТ ИЗБРАННОЕ ПРОСМОТРЕННОЕ ЗАЯВКИ ДОГОВОРЫ

← НАЗАД В КАБИНЕТ

Достижения ребенка: Петр

+

Нажмите + чтобы добавить новое достижение вашего ребенка
Добавляйте достижения детей, чтобы отмечать их прогресс.

Юные чтецы
Результат:
Призер
Дата награждения:
01.03.2021

ВАШИ ДЕТИ

Петр Проверкин
12 лет
[ИЗМЕНИТЬ ДАННЫЕ](#)

УПРАВЛЕНИЕ СЕРТИФИКАТАМИ

ДОСТИЖЕНИЯ РЕБЕНКА

УДАЛИТЬ СВЕДЕНИЯ

Предложения слева подобраны исходя из истории просмотров и интересов ребенка. Вы или Петр можете ознакомиться с ними, выбрать и записаться.

Наталья Проверкина
18 лет

+

Добавить ребенка

Как добавить конкурс, если его нет в Навигаторе?

В выпадающем списке конкурсов не нашлось нужного? Не беда!

Родитель может самостоятельно добавить конкурс, в котором участвовал его ребенок в Навигатор.

Для это нужно нажать

+ ДОБАВИТЬ КОНКУРС

как на рисунке справа.

КАБИНЕТ ИЗБРАННОЕ ПРОСМОТРЕННОЕ ЗАЯВКИ ДОГОВОРЫ

← [НАЗАД В КАБИНЕТ](#)

Достижения ребенка: Петр

ДОБАВЛЯЕМ НОВОЕ ДОСТИЖЕНИЕ

ПРИЛОЖИТЕ ФАЙЛ НАГРАДНОГО ДОКУМЕНТА*

Грамота.pdf

ВЫБЕРИТЕ МУНИЦИПАЛИТЕТ

г. Блестящий

КАКОЕ ДОП. УЧРЕЖДЕНИЕ ПОВЛИЯЛО НА ЭТОТ РЕЗУЛЬТАТ?

Дом детского творчества «Центральный»

УРОВЕНЬ КОНКУРСА

Образовательной организации

КАКАЯ ПРОГРАММА ПОВЛИЯЛА НА ЭТОТ РЕЗУЛЬТАТ?

Выберите программу

КАКОЙ ПЕДАГОГ ПОВЛИЯЛ НА РЕЗУЛЬТАТ?

Выберите педагога(ов)

ДАТА НАГРАЖДЕНИЯ*

1 Март 2021

КОНКУРС*

Выберите конкурс

Юные чтецы


Юный программист

+ ДОБАВИТЬ КОНКУРС

СОХРАНИТЬ ДОСТИЖЕНИЕ

ОТМЕНА

ВАШИ ДЕТИ




Петр Проверкин
12 лет
[ИЗМЕНИТЬ ДАННЫЕ](#)

УПРАВЛЕНИЕ СЕРТИФИКАТАМИ

ДОСТИЖЕНИЯ РЕБЕНКА

УДАЛИТЬ СВЕДЕНИЯ

Предложения слева подобраны исходя из истории просмотров и интересов ребенка. Вы или Петр можете ознакомиться с ними, выбрать и записаться.



Наталья Проверкина
18 лет

+ Добавить ребенка

ПОЛЕЗНЫЕ ССЫЛКИ

Как добавить конкурс, если его нет в Навигаторе?

И добавить новый конкурс, для этого заполнить поля:

- уровень конкурса;
- участие индивидуально или в составе команды/группы;
- название конкурса;
- название организатора;
- ссылка на сайт в интернете;

Нажать на

СОХРАНИТЬ КОНКУРС

и конкурс будет добавлен в Навигатор.

Теперь родитель сможет добавить достижение своего ребенка, выбрав самостоятельно добавленный в Навигатор конкурс.

Организатор увидит добавленный родителем конкурс в системе управления и сможет подтвердить информацию о нем в Навигаторе.

← НАВИГАТОР ДОПОЛНИТЕЛЬНОГО ОБРАЗОВАНИЯ

КАБИНЕТ

ИЗБРАННОЕ

ПРОСМОТРЕННОЕ

ЗАЯВКИ

ДОГОВОРЫ

ВАШИ ДЕТИ

← НАЗАД В КАБИНЕТ

Достижения ребенка: Петр

ДОБАВЛЯЕМ НОВЫЙ КОНКУРС

УРОВЕНЬ КОНКУРСА* 1

УЧАСТИЕ ИНДИВИДУАЛЬНО ИЛИ В СОСТАВЕ КОМАНДЫ/ГРУППЫ* 2

Образовательной организации

Групповое (в составе команды, коллектива)

НАЗВАНИЕ КОНКУРСА* 3

Весёлые старты

НАЗВАНИЕ ОРГАНИЗАТОРА* 4

Дом творчества "Центральный"

ССЫЛКА НА САЙТ В ИНТЕРНЕТЕ* 5

р31.навигатор.дети

СОХРАНИТЬ КОНКУРС

НАЗАД

✓

Петр Проверкин

12 лет

ИЗМЕНИТЬ ДАННЫЕ

УПРАВЛЕНИЕ СЕРТИФИКАТАМИ

ДОСТИЖЕНИЯ РЕБЕНКА

УДАЛИТЬ СВЕДЕНИЯ

Предложения слева подобраны исходя из истории просмотров и интересов ребенка. Вы или Петр можете ознакомиться с ними, выбрать и записаться.

!

Наталья Проверкина

18 лет

+

Добавить ребенка



На этом наша экскурсия по обновленному личному кабинету родителя завершена – мы рады, что она оказалась для вас полезной.

Спасибо за внимание!