

Обработка информации

Создание движущихся изображений
Это интересно

5 класс

Ключевые слова

- **Анимация**





Дистанционная работа по информатике в 5АБГ классах
Урок 29 апреля 2020 Учитель Зайцева ТЕ
Тема «Создание движущихся изображений»

1. Ребята, здравствуйте. Спасибо всем, кто выполнил работу за 22 апреля. Я каждому ответу, оценки выставлю в электронный журнал.
2. Поработайте с презентацией
3. В учебнике прочитайте стр. 93-94
4. Начните создавать свою анимацию. Практическая работа №17 стр. 176 (пока выполняем пункты 1-5).
5. Выполните пункт 5 ещё раз, но нарисуйте там осьминога.
6. 3 полученных файла обязательно сохраните у себя с именами Фон, Рыбка, осьминог.
7. Эти 3 файла пришлите на проверку по адресу электронного ящика zte28@mail.ru Эти 3 файла пришлите на проверку по адресу электронного ящика zte28@mail.ru или в личные сообщения ВК <https://vk.com/id414892824> не позднее 6 мая. В тексте письма обязательно подпишите фамилию и имя.

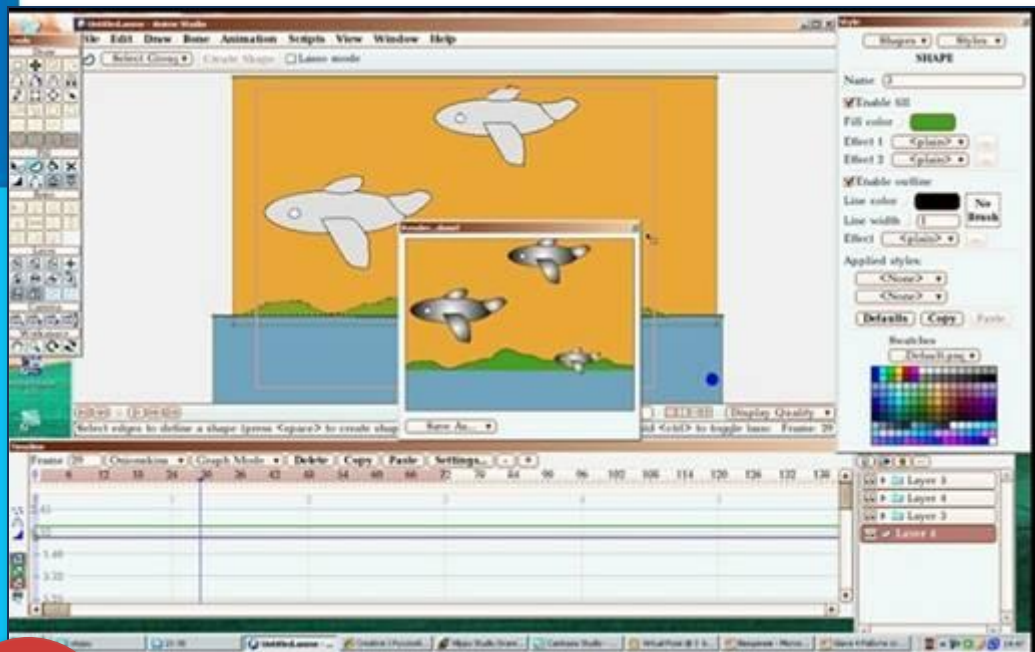


Создание движущихся изображений



В наше время для создания мультфильмов существуют специальные программы, которые существенно облегчают работу художникам -мультипликаторам.

Создание движущихся изображений



Для создания мультфильма продолжительностью 1 минута необходимо создать около 1500 изображений.

Раньше

Для создания 10-минутного мультфильма художнику требовалось около года работы.

В наше время

Художник способен закончить 10-минутный фильм за 1-2 недели.