


MasterClass



Используй свой телефон, чтобы рассказать
одноклассникам о Боге...



Мы делаем Библию
красивой

2014-2016 © Biblebox.ru

 vk.com/biblebox
 instagram.com/biblebox



Используя акварель, укрась
тетрадь или сделай
закладку





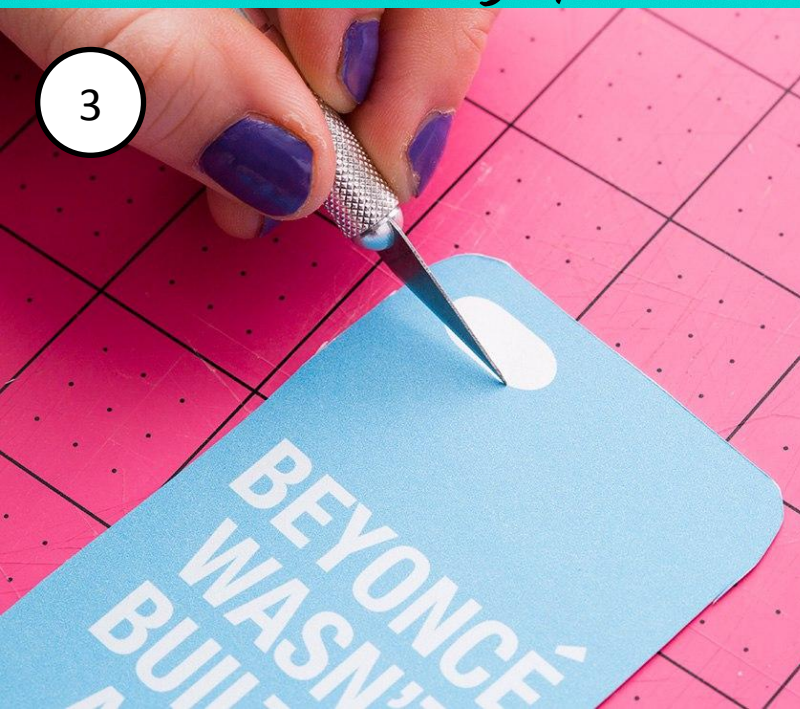
1



2



3



4



Сделай закладку, используя ткань, бумагу и клей ПВА





На ластиках можно изобразить
христианскую символику или
написать стих из Библии



DIY Tumblr NOTEBOOK


www.lifeAnnStyle.com

Идеи оформления подарков для одноклассников





Конверт для письма





Как украсить свой
дневник с помощью
обычной фольги и
клея







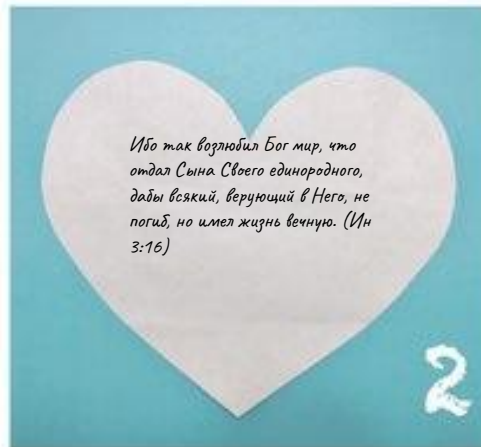
Как украсить блокнот

Материалы: блокнот, акриловая краска, скотч

1. На блокнот наклеить скотч, как показано картине №1.
2. Покрасить треугольники в любой понравившийся цвет.
3. Снять скотч



Идея для оформления письма



Конверт для письма



1



2



3



*С помощью Такни и клея
ПВА укрась свой дневник*

Идея для конверта

1



2



3

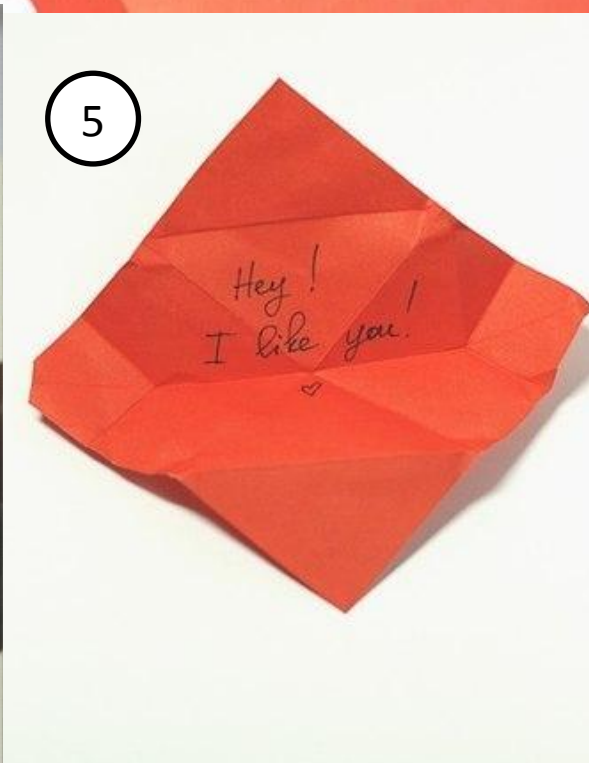
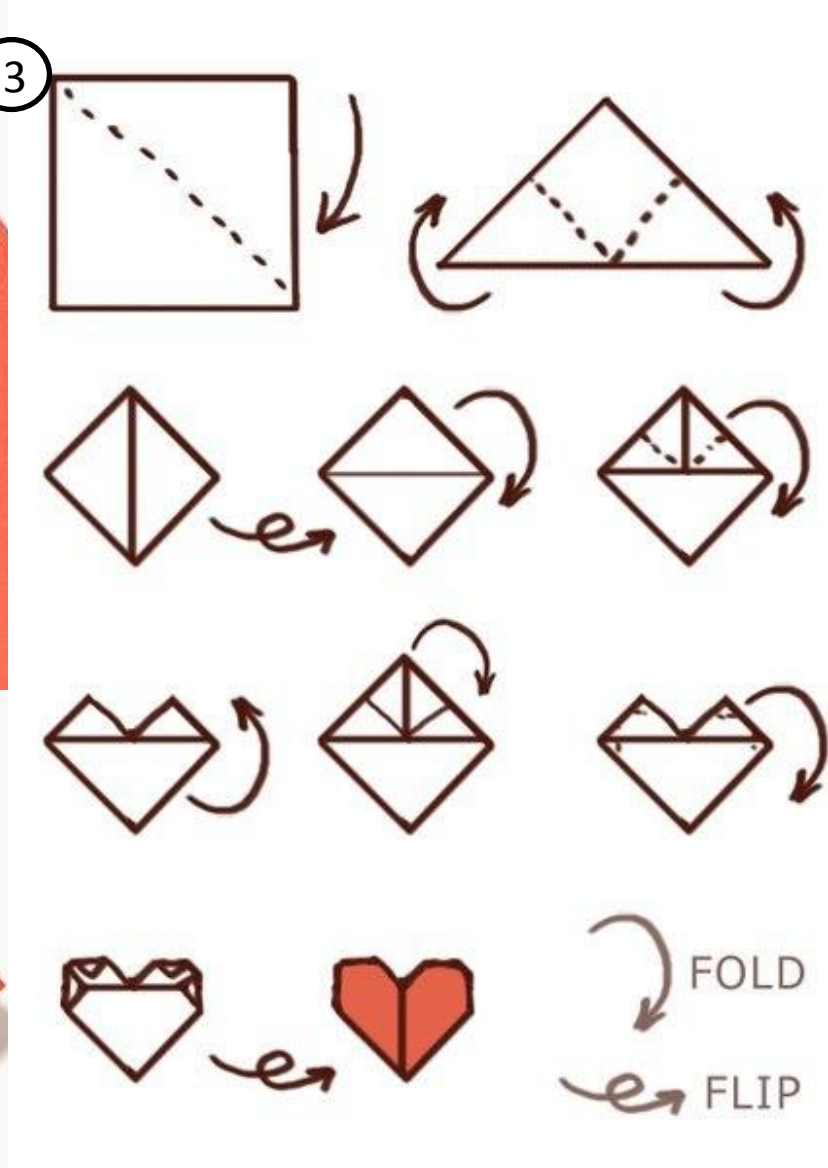






GOD
is
LOVE


GOD
is
LOVE

Бог
есть
любовь!





Идея для подарка



Конверт для письма

1



2



3



Конверт для
письма



Что мы делали в прошлом учебном году...

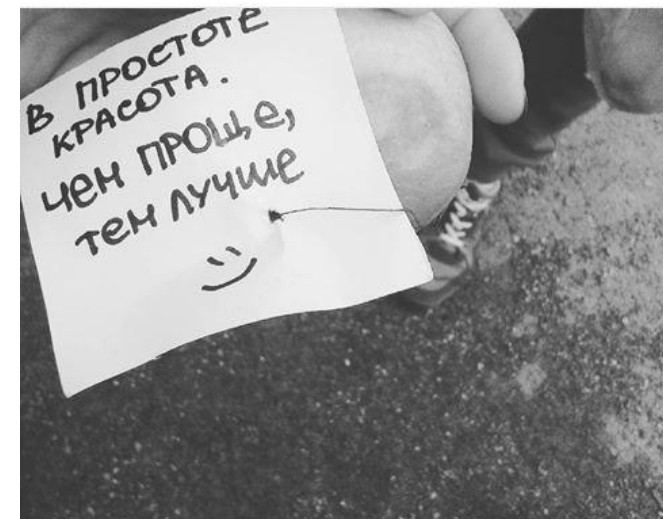


Что мы делали в прошлом учебном году...



karinaastahova_

94



♥ Нравится: 17

karinaastahova_ Яблоко от Юли ☐☐

А сейчас мы идем с девочками в пипл




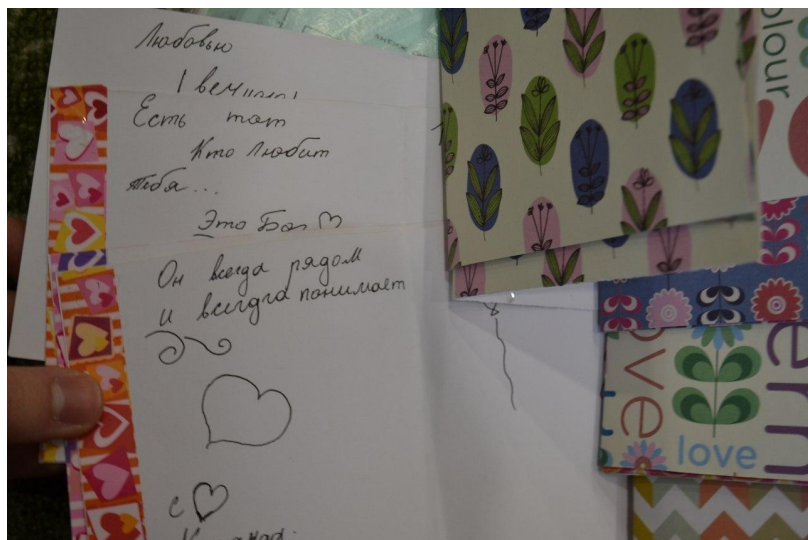
Что мы делали в прошлом учебном году...



Что мы делали в прошлом учебном году...



Что мы делали в прошлом учебном году...



Что мы делали в прошлом учебном году...

