


# ***School again!***


***Spotlight, 3 klass  
Module 1a.***



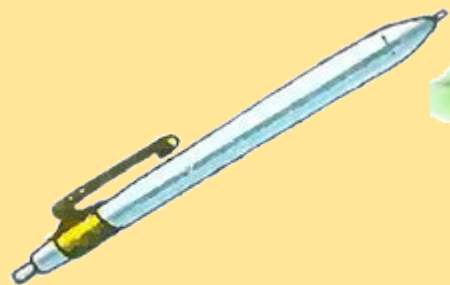
# Выберите упражнение:

- Изучите слова по теме урока
- Выберите слово, которое соответствует картинке.
- Выберите картинку, которая соответствует слову.





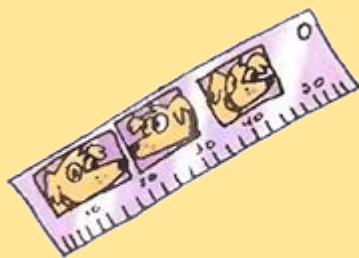
pencil



pen



book



ruler



rubber



school



school bag



pencil case



**Выберите слово, которое соответствует картинке:**



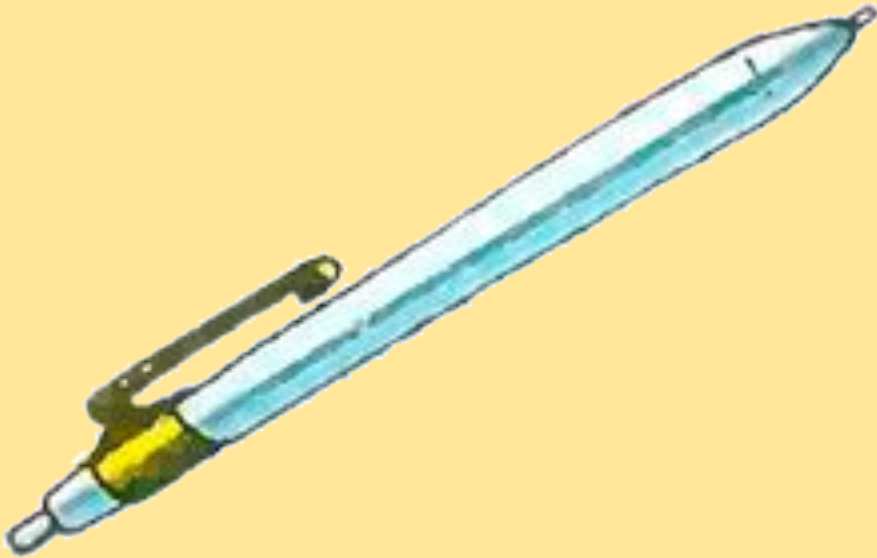
school

pen

book



**Выберите слово, которое соответствует картинке:**




pen

ruler

rubber



**Выберите слово, которое соответствует картинке:**



ruler

pen

pencil



**Выберите слово, которое соответствует картинке:**



pencil

pencil case

pen



**Выберите слово, которое соответствует картинке:**



pen

rubber

school bag





**Выберите слово, которое соответствует картинке:**



ruler

rubber

school



**Выберите слово, которое соответствует картинке:**



book

school

school bag



**Выберите слово, которое соответствует картинке:**



pencil case

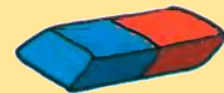
pencil

school bag




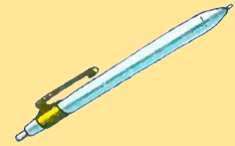
**Выберите картинку, которая соответствует слову:**

pencil case




**Выберите картинку, которая соответствует слову:**

pencil




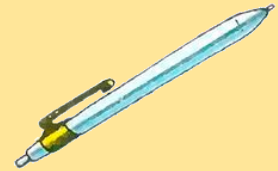
**Выберите картинку, которая соответствует слову:**

ruler



**Выберите картинку, которая соответствует слову:**

pen



**Выберите картинку, которая соответствует  
слову:**

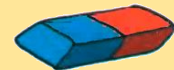
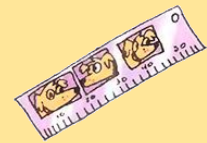

school





**Выберите картинку, которая соответствует слову:**

rubber



**Выберите картинку, которая соответствует  
слову:**

school bag



# В работе

## ИСПОЛЬЗОВАНЫ:

- [Учебник Spotlight, 3 класс с электронным приложением](#)
- [Ауди редактор Audacity](#)
- [Программа «Фотоальбом»](#)
- [Графический редактор GIMP](#)



Выберите слово, которое  
соответствует картинке. Неправильное  
слово исчезнет, правильное  
переместится под картинку, и вы  
услышите название еды,  
изображенной на картинке.

Переход к другому слайду: по клику  
мышки на управляющей кнопке или  
клик по **Enter** или **Пробел** клавиатуры.



Выберите картинку, которая  
соответствует слову.

Несоответствующая картинка  
исчезнет, а соответствующая  
переместится под слово, и вы  
услышите как называется эта еда.  
Переход к другому слайду: по клику  
мышки на управляющей кнопке или  
клик по **Enter** или **Пробел** клавиатуры.



Анимация по клику  
левой кнопкой мыши по рисункам.  
Нажав на рисунок,  
услышите слово.

Переход к другому слайду: по клику  
мышки на управляющей кнопке или  
клик по **Enter** или **Пробел** клавиатуры.



Анимация по клику  
левой кнопкой мыши по рисункам.  
Нажав на рисунок,  
услышите слово.

Переход к другому слайду: по клику  
мышки на управляющей кнопке или  
клик по **Enter** или **Пробел** клавиатуры.

