

The background of the entire page is decorated with numerous realistic water droplets of various sizes. Some are large and prominent, while others are small and subtle. They are scattered across the page, with a higher concentration in the top-left and bottom-right corners, creating a clean, fresh, and modern aesthetic.

# ФУНКЦИОНАЛЬНЫЕ ВОЗМОЖНОСТИ MICROSOFT OFFICE

СТЕПИНА КАТЯ

МОСКВА

2018

# СОДЕРЖАНИЕ

- [MS POWER POINT](#)
- [РАБОТА В MS POWER POINT](#)
- [MS WORD](#)
- [РАБОТА MS WORD](#)
- [MS EXCEL](#)
- [РАБОТА MS EXCEL](#)
- [MS ACCESS](#)
- [РАБОТА MS ACCESS](#)
- [ВЫВОД](#)



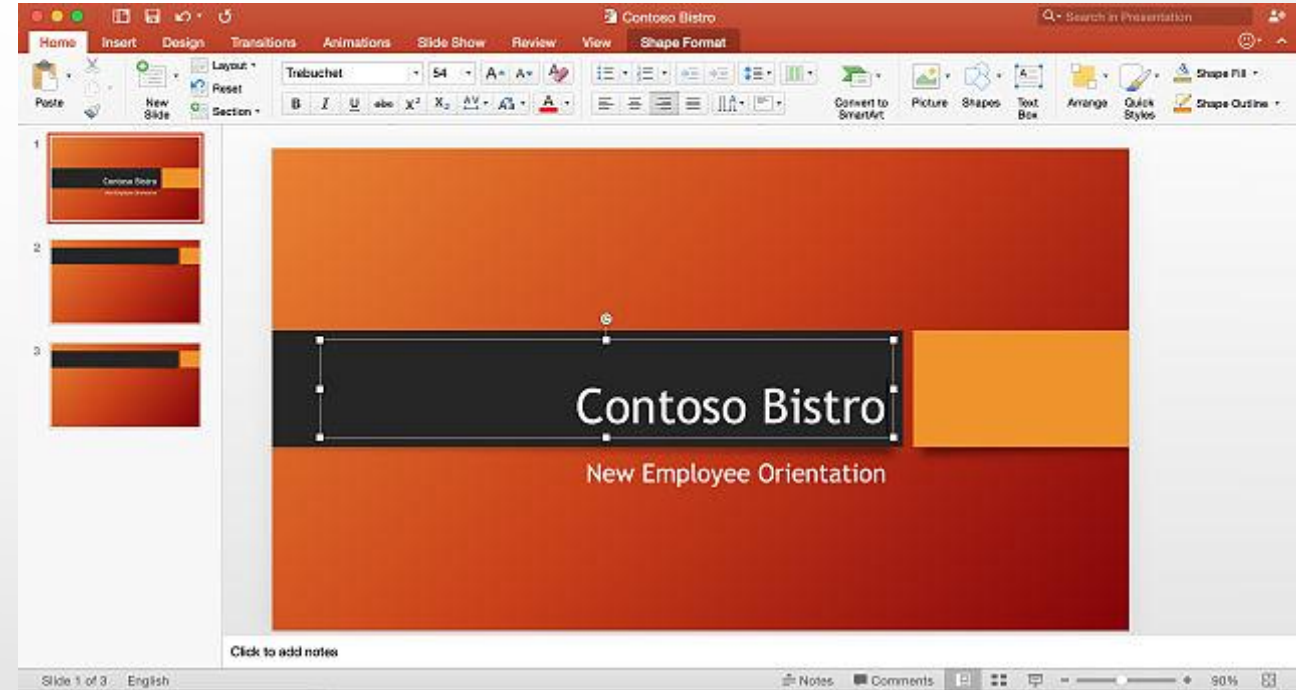
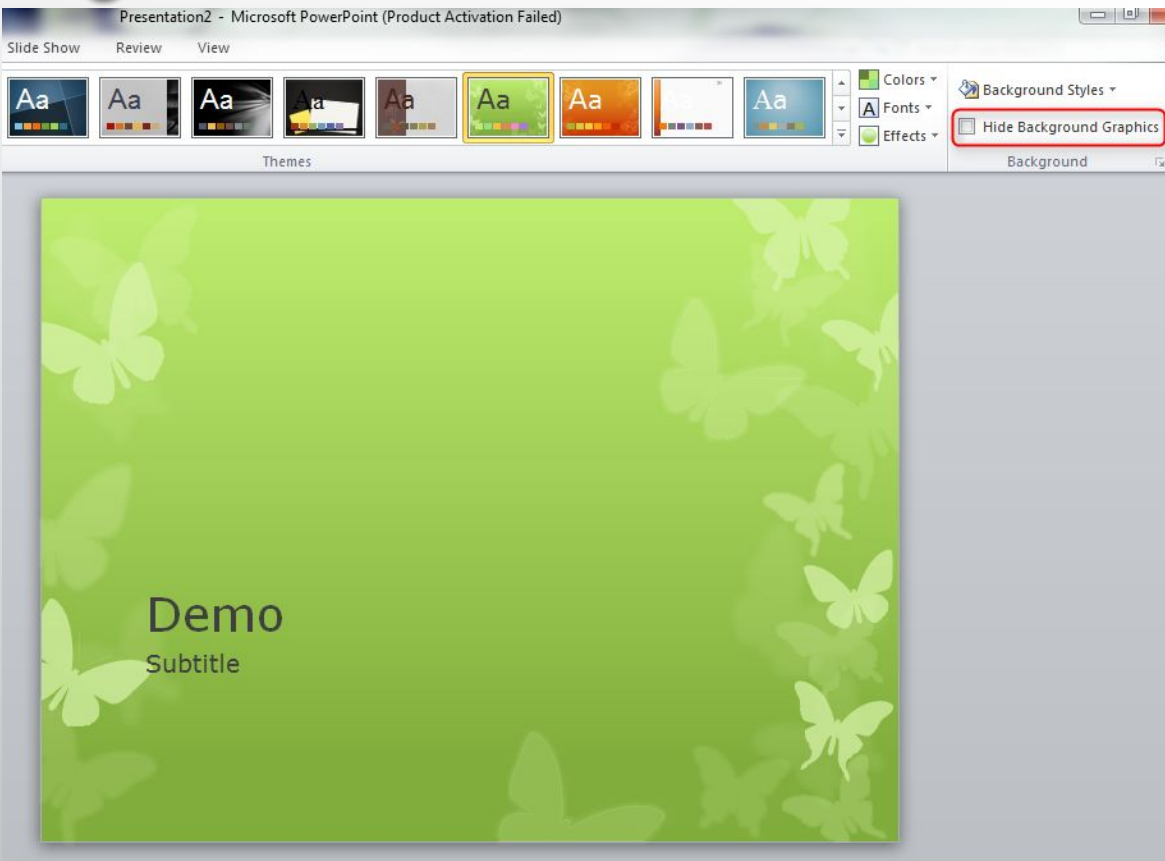
# MS POWER POINT

## ОСНОВНЫЕ ФУНКЦИИ

- СОЗДАНИЕ ПРЕЗЕНТАЦИЙ
- ВСТАВКА ИЗОБРАЖЕНИЙ, АУДИО, ВИДЕО  
ФАЙЛОВ
- ГИПЕРССЫЛКА
- РЕДАКТИРОВАНИЕ ТЕКСТА
- ДОБАВЛЕНИЕ АНИМАЦИИ
- ПРОСМОТР СЛАЙДОВ
- ВОЗМОЖНОСТЬ СОЗДАНИЯ ТАБЛИЦ,  
РАСЧЕТОВ ПО ФОРМУЛАМ



# РАБОТА В MS POWER POINT



# MS WORD

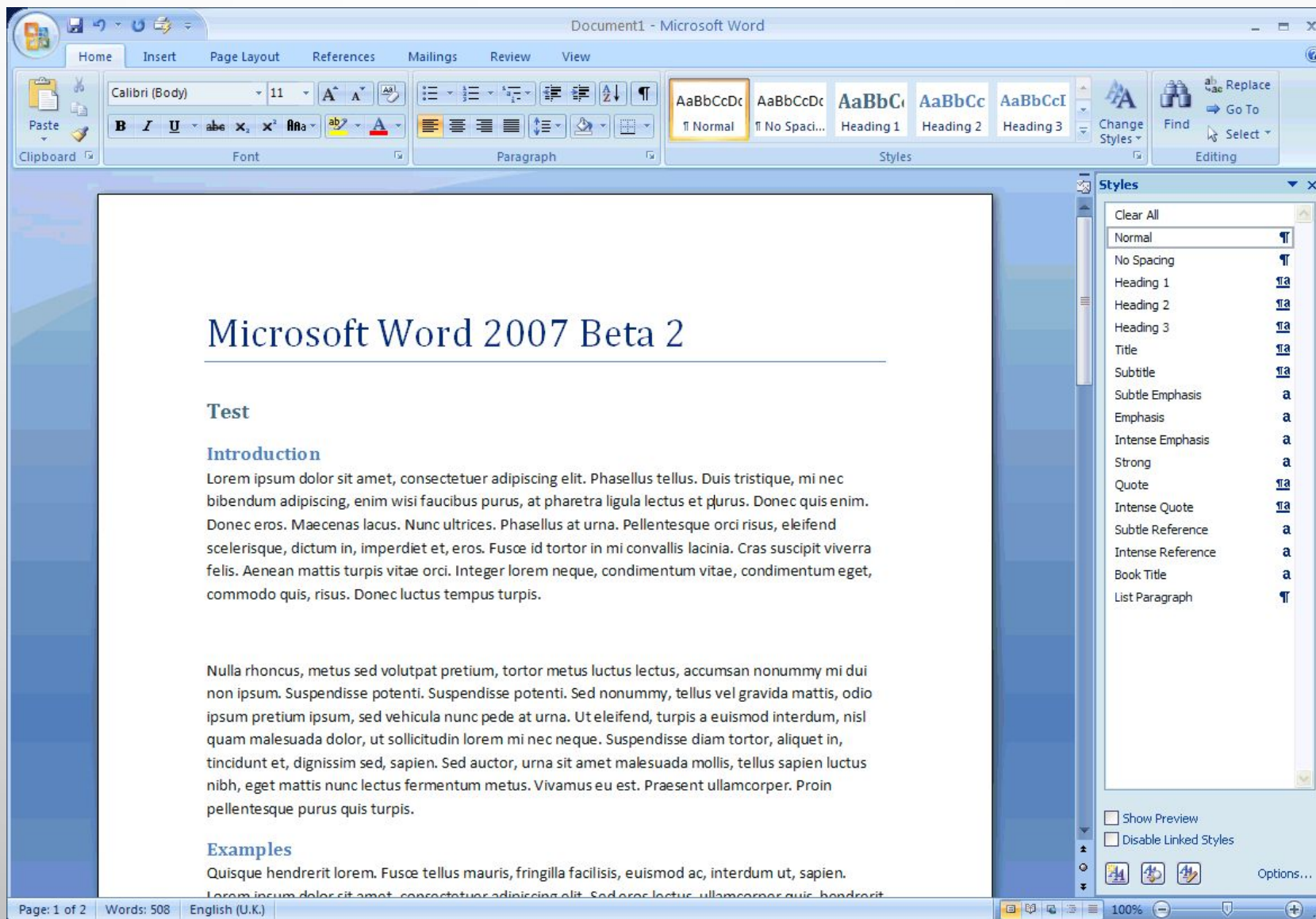
## ОСНОВНЫЕ ФУНКЦИИ

- РЕДАКТИРОВАНИЕ ТЕКСТА
- ИЗМЕНЕНИЕ ШРИФТА
- УСТАНОВКА СНОСОК И ЗАМЕТОК
- НУМЕРАЦИЯ СТРАНИЦ
- ИЗМЕНЕНИЕ ПАРАМЕТРОВ АБЗАЦЕВ
- ГИПЕРССЫЛКА
- ПРОСМОТР СЛАЙДОВ И ЛИСТОВ ДЛЯ ПЕЧАТИ
- ВСТАВКА ИЗОБРАЖЕНИЙ





# РАБОТА В MS WORD



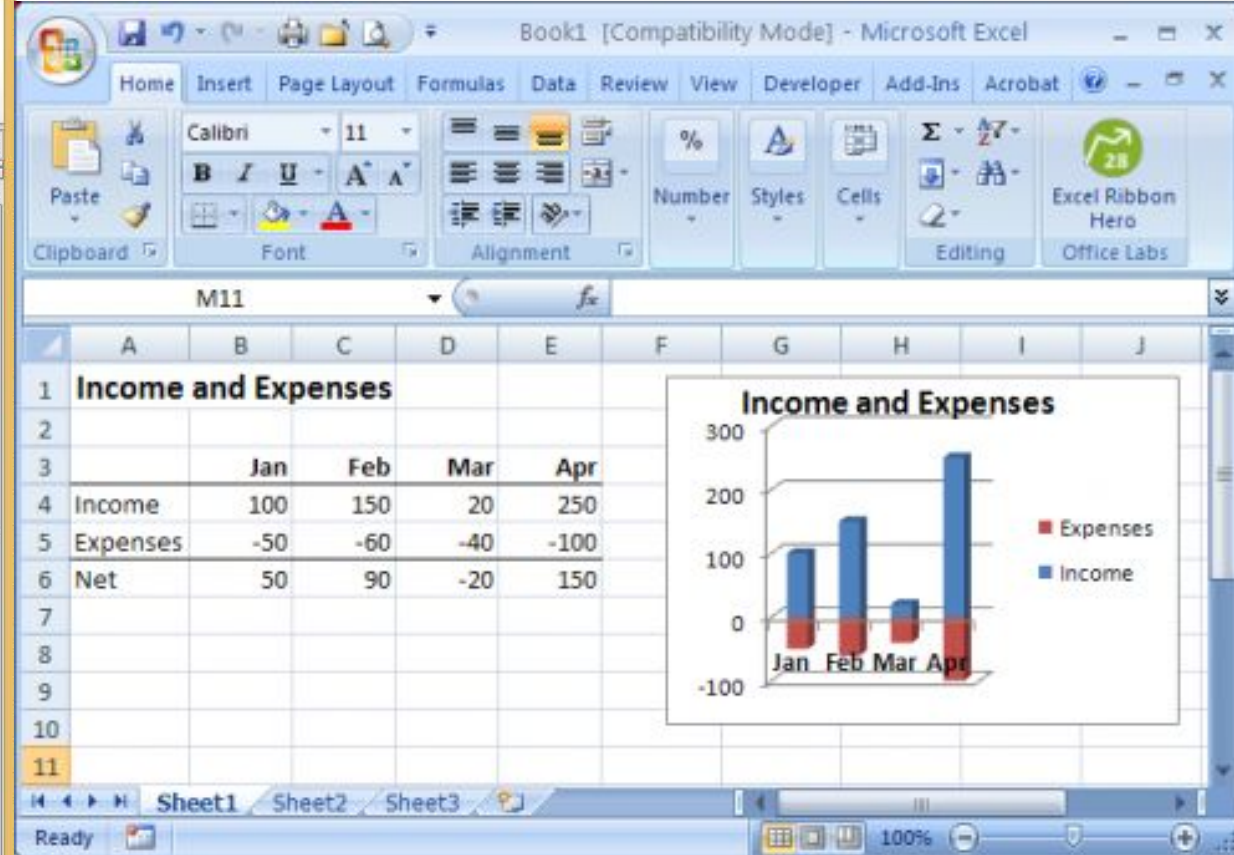
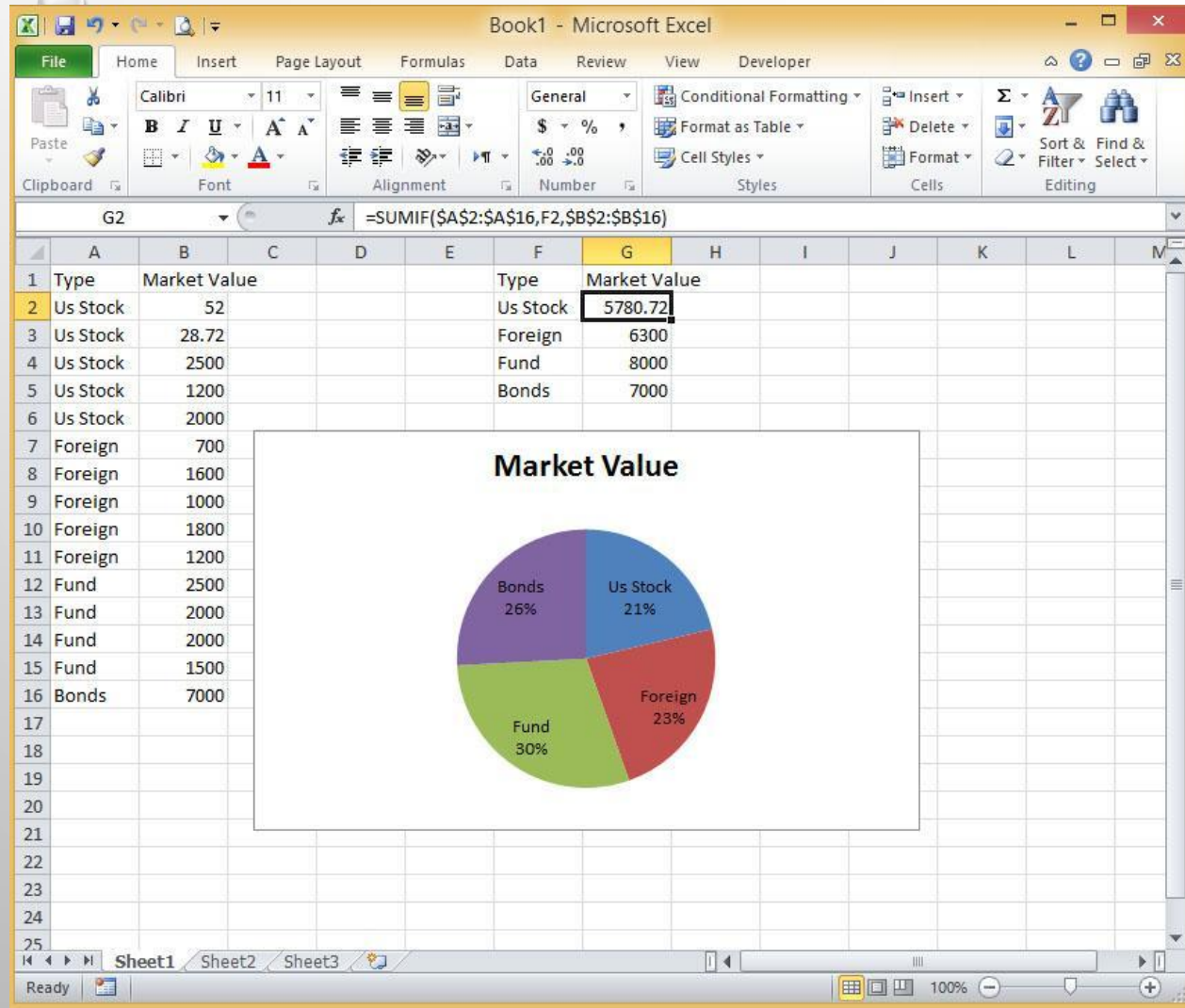
# MS EXCEL

## ОСНОВНЫЕ ФУНКЦИИ

- ВОЗМОЖНОСТЬ СОЗДАНИЯ ТАБЛИЦ
- АВТОМАТИЗАЦИЯ ВЫЧИСЛЕНИЙ
- ИСПОЛЬЗОВАНИЕ ФОРМУЛ
- ПРЕДСТАВЛЕНИЕ ИНФОРМАЦИИ В ВИДЕ ТАБЛИЦ, ДИАГРАММ И ГРАФИКОВ
- НАСТРОЙКА ПАРАМЕТРОВ ТАБЛИЦЫ. ДИАГРАММЫ ИЛИ ГРАФИКА
- РЕДАКТИРОВАНИЕ ТЕКСТА



# РАБОТА MS EXCEL





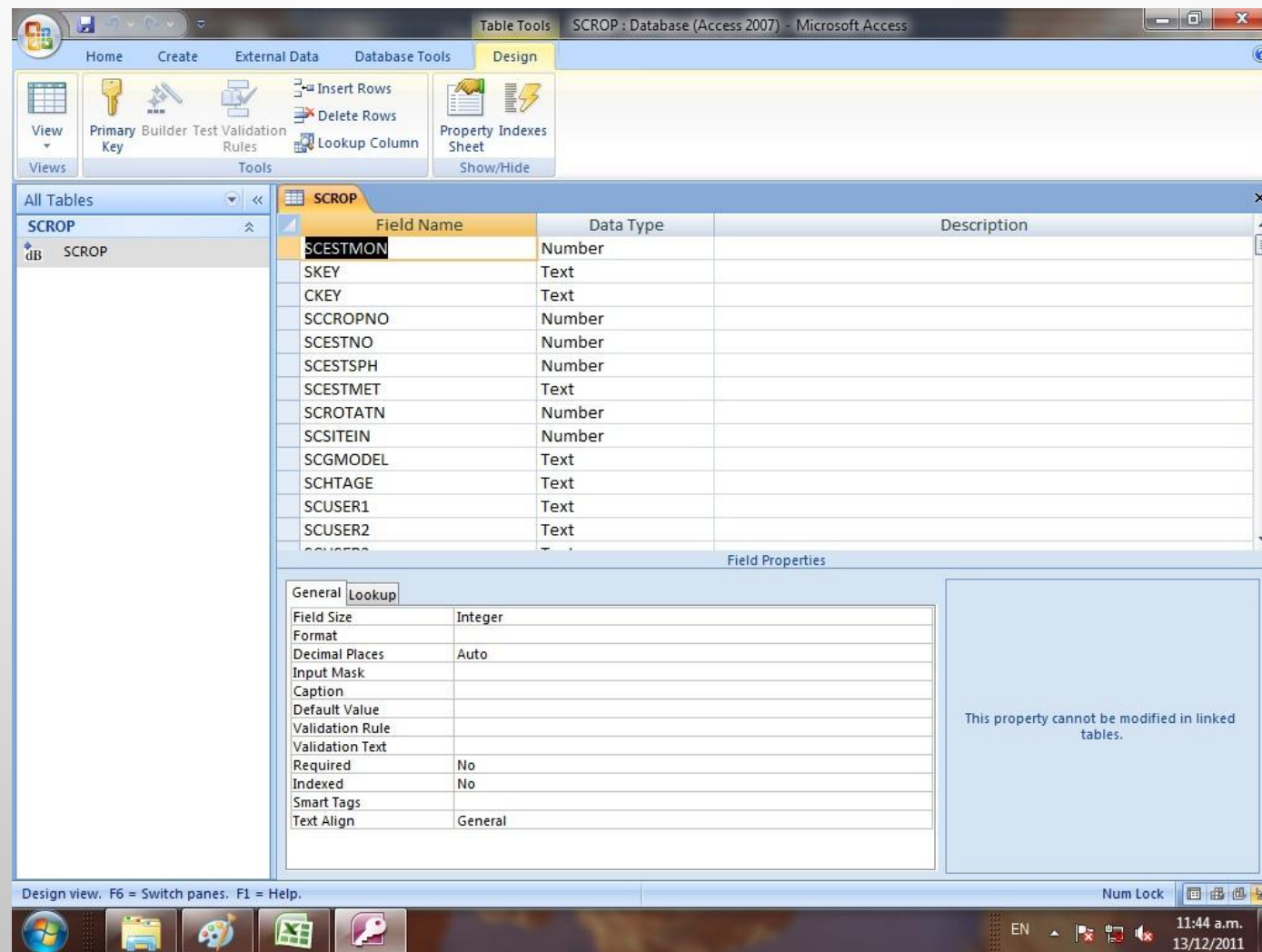
# MS ACCESS

## ОСНОВНЫЕ ФУНКЦИИ

- СОЗДАНИЕ БАЗЫ ДАННЫХ
- РЕДАКТИРОВАНИЕ ИНФОРМАЦИИ
- ВЫВОД ДАННЫХ
- ЭКСПОРТ ИЛИ ИМПОРТ
- ОРГАНИЗАЦИЯ ДАННЫХ В ТАБЛИЦАХ
- СОЕДИНЕНИЕ НЕСКОЛЬКИХ ТАБЛИЦ В ОДНУ
- НАЛИЧИЕ КОНСТРУКТОРА



# РАБОТА MS ACCESS



# ВЫВОД

- MS POWER POINT ЯВЛЯЕТСЯ САМОЙ ПОПУЛЯРНОЙ ПРОГРАММОЙ ДЛЯ ПРЕДСТАВЛЕНИЯ ИНФОРМАЦИИ В ВИДЕ ПРЕЗЕНТАЦИЙ.
- MS WORD ЯВЛЯЕТСЯ САМОЙ ПОПУЛЯРНОЙ ПРОГРАММОЙ ДЛЯ РАБОТЫ С ТЕКСТОМ. ПРОГРАММА ПРЕДОСТАВЛЯЕТ ВОЗМОЖНОСТЬ РАЗНОСТОРОННЕ РЕДАКТИРОВАТЬ ТЕКСТ.
- MS EXCEL ЯВЛЯЕТСЯ САМОЙ ПОПУЛЯРНОЙ ПРОГРАММОЙ ДЛЯ СОЗДАНИЯ ТАБЛИЦ. ТАКЖЕ ПРЕДСТАВЛЕНИЯ ИНФОРМАЦИИ В ВИДЕ ГРАФИКОВ И ДИАГРАММ.
- MS ACCESS ПРЕДСТАВЛЯЕТ ВОЗМОЖНОСТЬ СОЗДАТЬ БАЗУ ДАННЫХ И РАЗЛИЧНЫЕ ОТЧЕТНЫЕ ТАБЛИЦЫ НА ОСНОВЕ ИМЕЮЩЕЙСЯ У ПОЛЬЗОВАТЕЛЯ ИНФОРМАЦИИ.