

# **ДИСТАНЦИОННОЕ ОБУЧЕНИЕ ЧЕРЕЗ СОЦИАЛЬНУЮ СЕТЬ ВКОНТАКТЕ**

**В контакте**

**РАЗРАБОТАНА: РУДАКОВ А.В.**

**ДОСТОВАЛОВА Е.А.**



**Дистанционное обучение это –**

способ реализации процесса обучения, основанный на использовании современных информационных и телекоммуникационных технологий, позволяющих осуществлять обучение на расстоянии без непосредственного, личного контакта между преподавателем и учащимся. Что особенно актуально в связи с мерами по противодействию распространения в Санкт-Петербурге новой коронавирусной инфекции (COVID-2019). Соответственно обучение должно происходить там, где ученики проводят больше всего времени. В сегодняшних условиях – «он-лайн». А если учесть, что социальные сети пользуются большой популярностью среди учащихся, то в качестве площадки для обучения может быть Социальная сеть ВКонтакте.

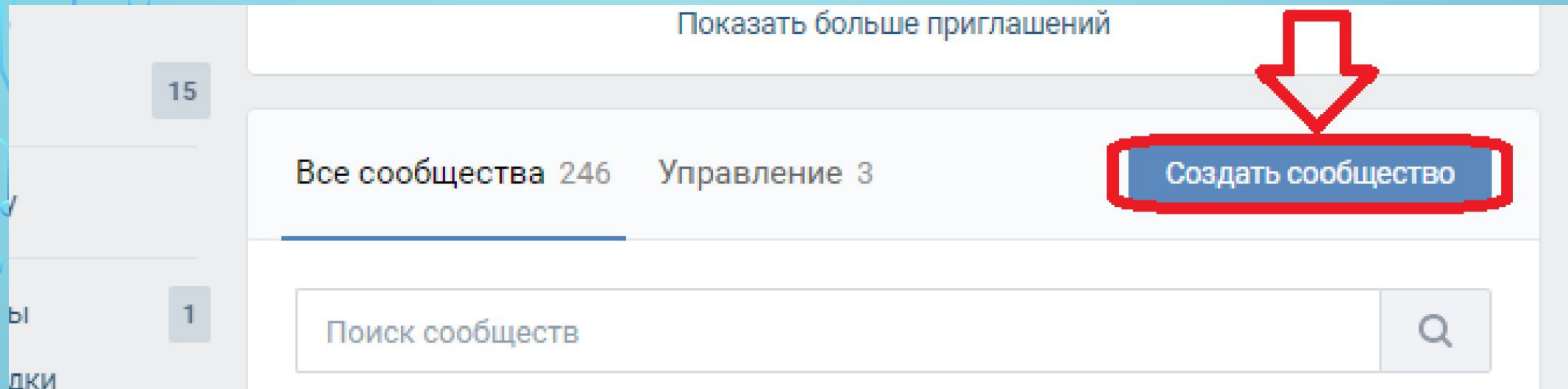


# ТЕХНОЛОГИЯ СОЗДАНИЯ ГРУППЫ В ВКОНТАКТЕ (ДЛЯ ПРЕПОДАВАТЕЛЕЙ И КЛАССНЫХ РУКОВОДИТЕЛЕЙ)

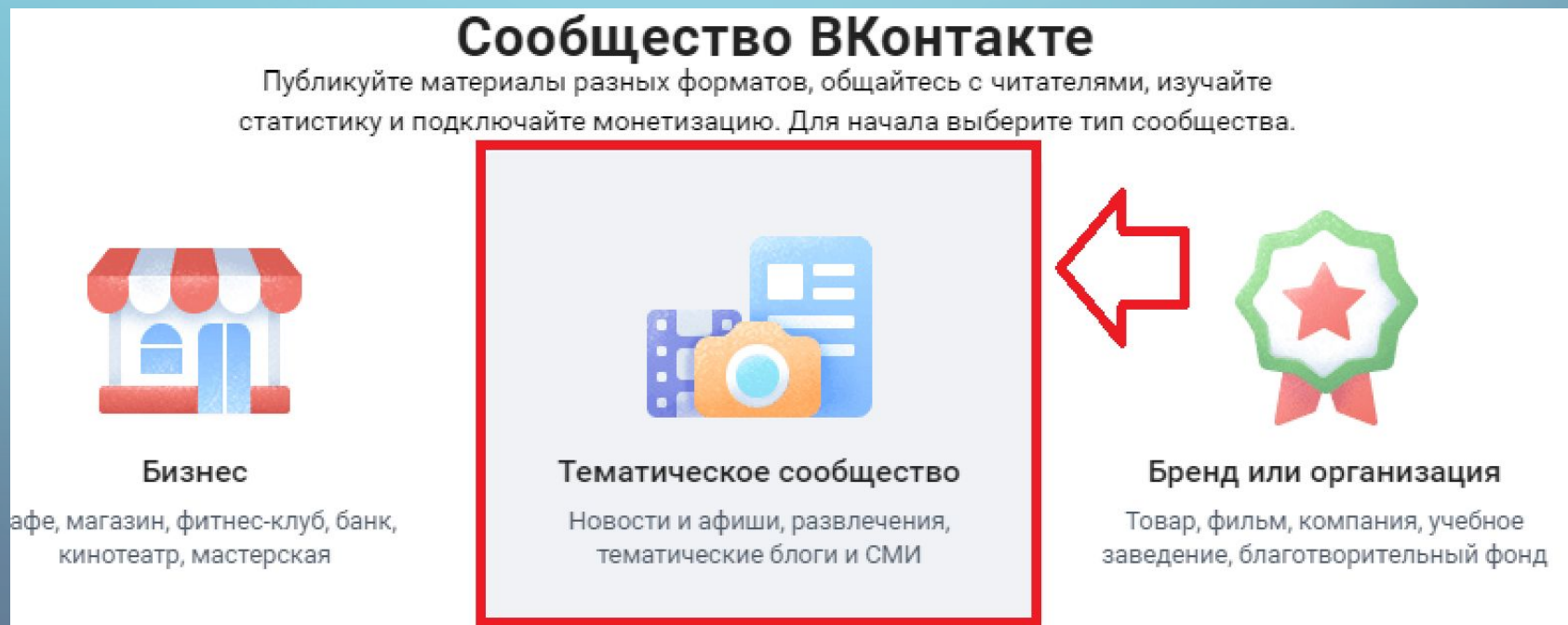
Значимый сервис «ВКонтакте» – «Группы». Это один из основных инструментов, позволяющий устанавливать горизонтальные межпользовательские связи. Педагог может использовать сервис «Группы» для проведения различных мероприятий внутри этого сообщества. Например, выкладывать материалы теоретической части, практические задания, описание лабораторных работ, дополнительные материалы и ссылки на литературу, помощь в освоении предмета, подготовки к экзаменам, выполнения контрольных работ и т.д.



## 1. Классным руководителем создается группа в ВК



## 2. Выбирается раздел «Тематическое сообщество»






### 3. Обязательно задается название группы и тематика



#### Тематическое сообщество

Делитесь новостями, рассказывайте о важных событиях и обсуждайте их с читателями

Название:	"САК" Дистанционное обучение 254
-----------	----------------------------------



Тематика:	Образование
-----------	-------------



Сайт:

☒ Я прочитал и согласен с правилами

Отмена

Создать сообщество



#### 4. В информационном поле размещается информация о цели создания группы

"САК" Дистанционное обучение 254  
изменить статус

Информация

☰ Дистанционная форма организации образовательного процесса разработана на основании постановления Правительства Санкт-Петербурга от 13.03.2020 №121 "О мерах по противодействию распространения в Санкт-Петербурге новой коронавирусной инфекции (COVID-2019)"

#### 5. Затем размещается информативный логотип колледжа и группы

Загрузка новой фотографии

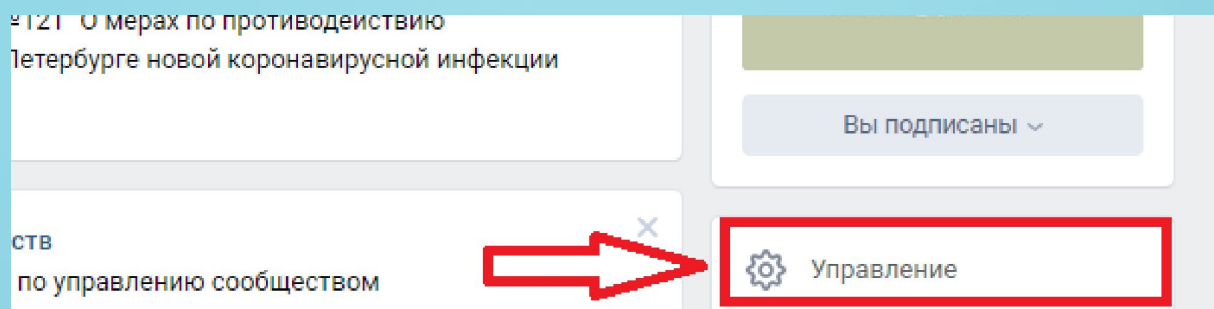
Хорошая фотография сделает Ваше сообщество более узнаваемым.  
Вы можете загрузить изображение в формате JPG, GIF или PNG

Выбрать файл

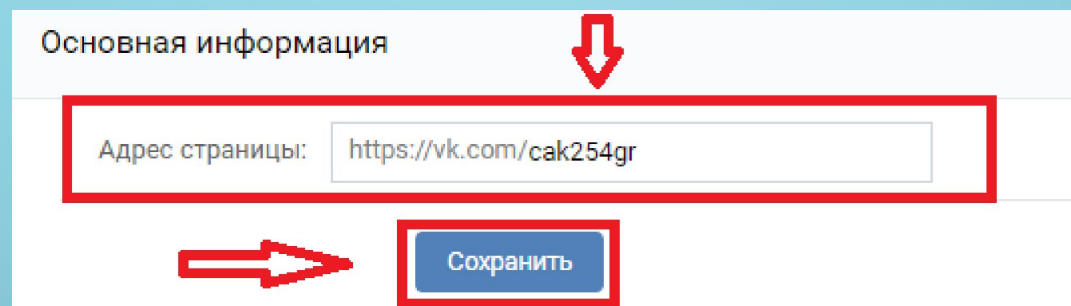
Загрузить фотографию

Дистанционный период обучения  
254 группа

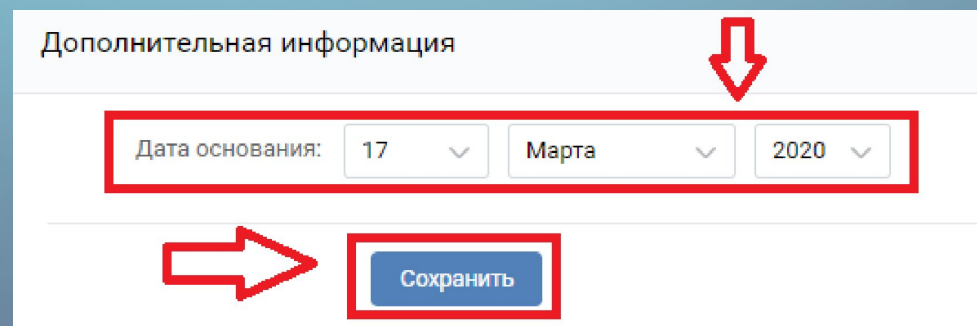
## 6. Выбирается режим настройки группы



## 7. Во вкладке «Основная информация» задается удобный адрес группы



## 8. Во вкладке «Дополнительная информация» выставляется дата создания группы



## 9. Во вкладке «Разделы» выбираются необходимые параметры

Разделы

☒ Ссылки  
☒ Фотоальбомы  
☒ Видеозаписи  
☒ Аудиозаписи  
☒ Обсуждения  
☐ Мероприятия  
☒ Контакты  
☒ Статьи

Товары: Отключены

Главный блок: Беседы

Второстепенный блок: Не выбрано

Сохранить





**10. Во вкладке «Комментарии» выбирается параметр «Включить фильтр нецензурных выражений»(на усмотрение классного руководителя, данную опцию можно отключить)**

Комментарии

Обратная связь: ☒ Комментарии включены

Настройки: ☐ Запретить комментарии от сообществ ?

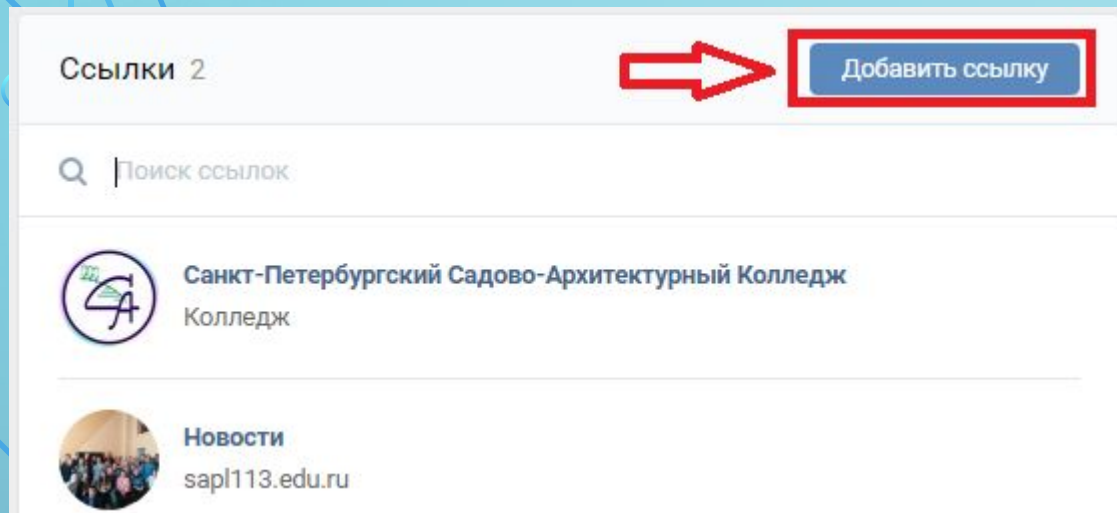
☒ Включить фильтр нецензурных выражений

☐ Включить фильтр по ключевым словам

Сохранить



**11. Во вкладке «Ссылки» имеется опция добавить ссылки на информационно-обучающие ресурсы.**



Добавление ссылки

Введите адрес ссылки

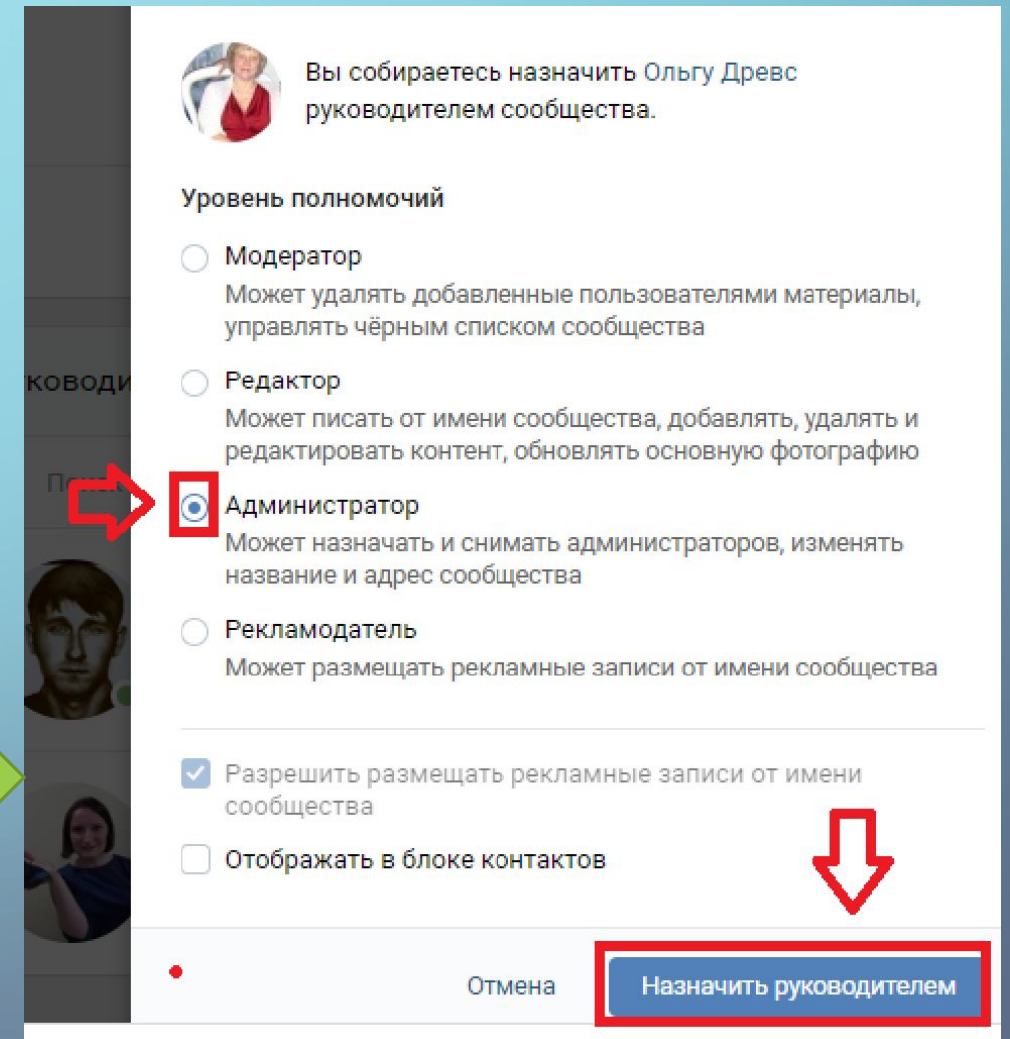

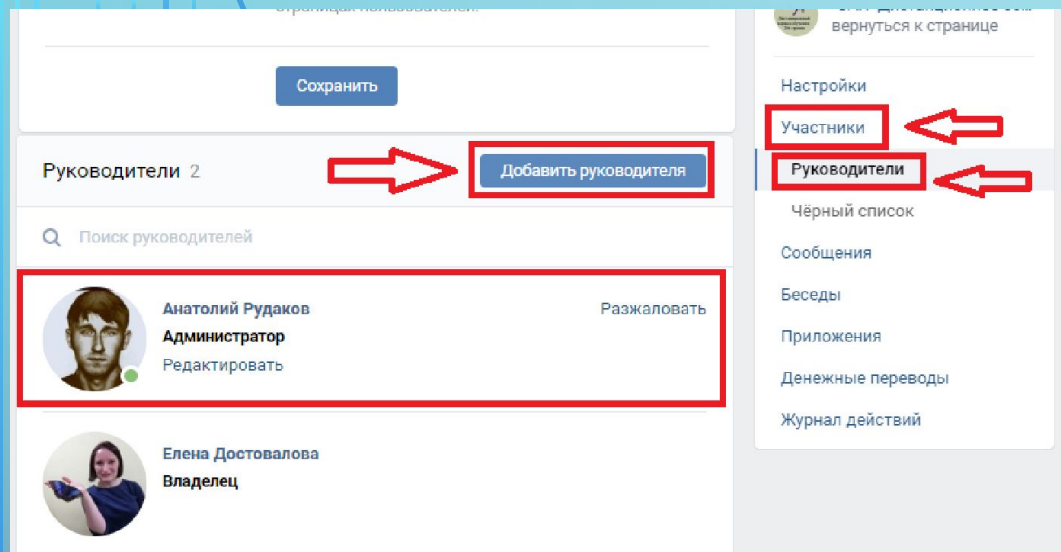
Например, <https://vk.com/feed>

Отмена Добавить

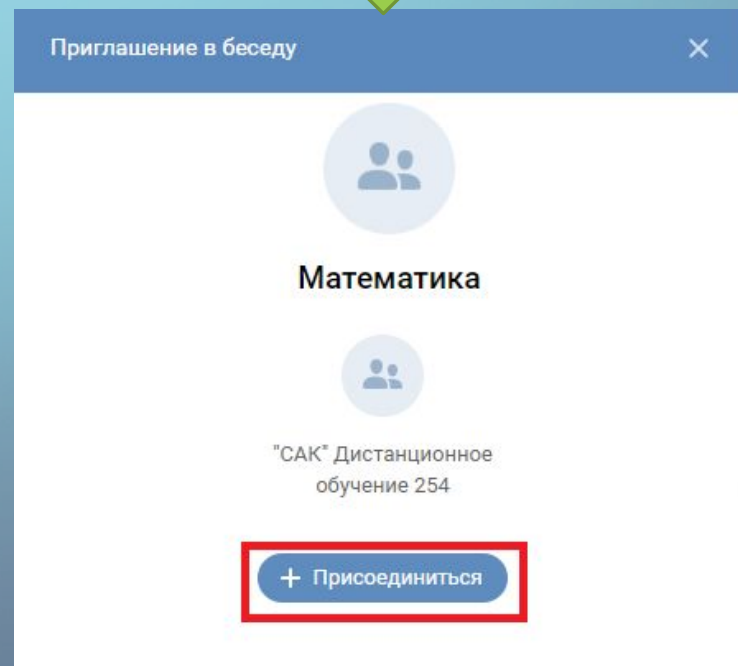
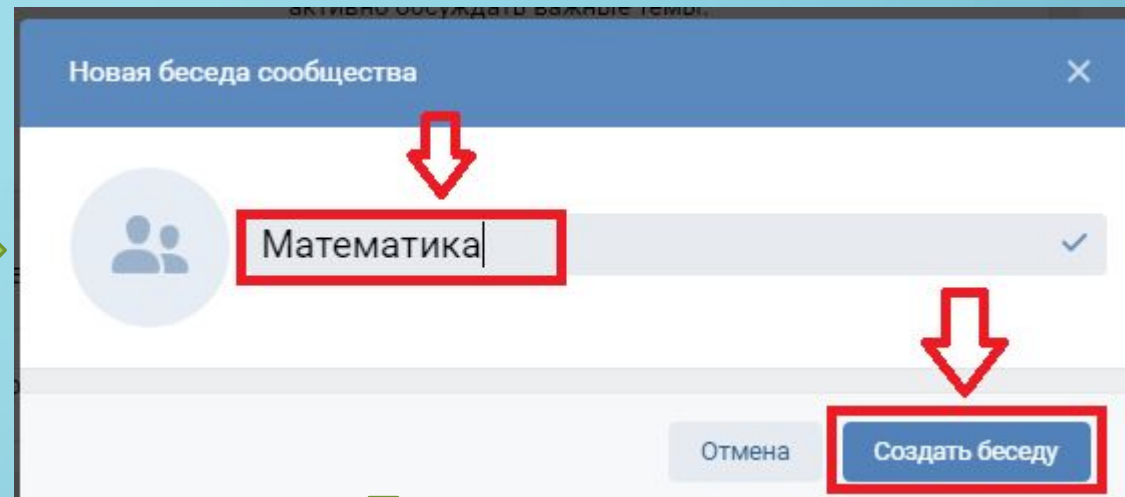
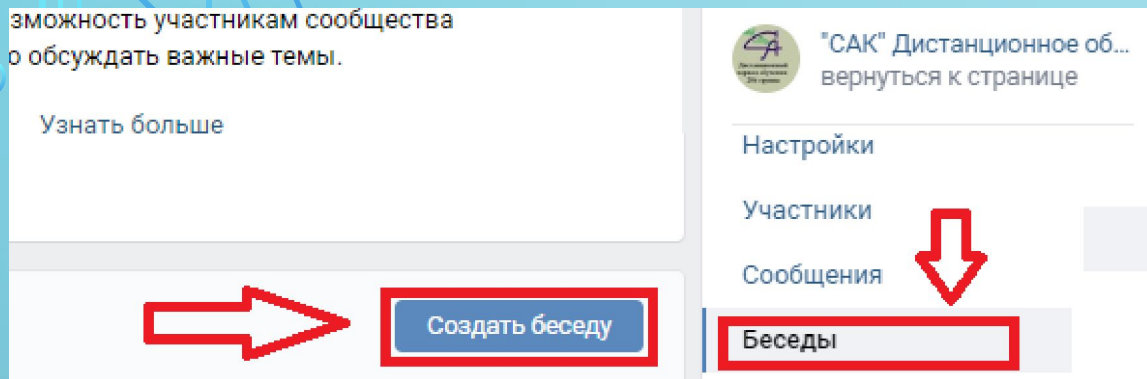
**12. Для того чтобы добавить преподавателей по дисциплинам, администратор группы должен добавить их в «Друзья». Обучающиеся вступают в группу по ссылке, которую создал классный руководитель в пункте №7 и выслал её в общую беседу.**



**13. Во вкладке «Участники» > «Руководитель» - классный руководитель наделяет преподавателей по дисциплинам полномочиями администратора для того, чтобы преподаватели могли вносить свою редактуру в беседу по своей дисциплине.**



**14. На следующем этапе классный руководитель открывает вкладку «Беседа» и приступает к созданию беседы по дисциплинам группы.**

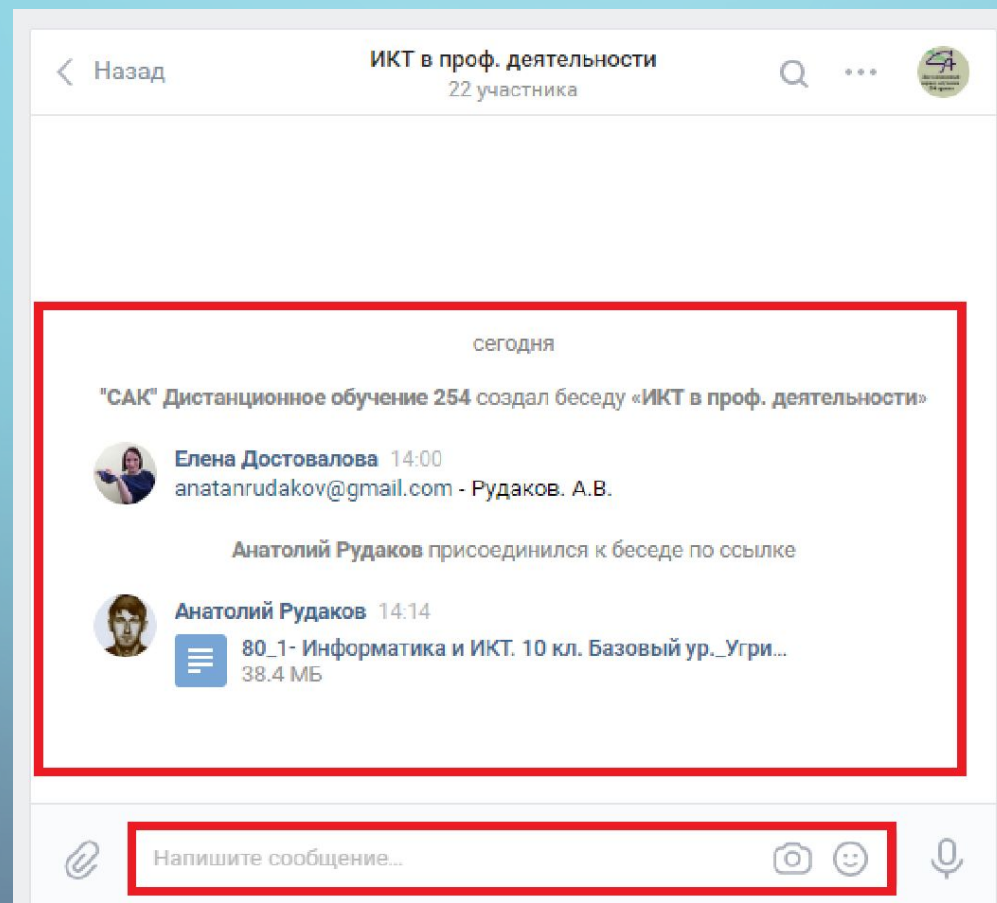


**Обучающиеся и преподаватели присоединяются в беседу по своим дисциплинам**





**15. В «Беседе» по дисциплине преподаватель выкладывает теоретический материал, практические задания, самостоятельные работы. В начале «Беседы» преподаватель указывает свою электронную почту для того, чтобы иметь обратную связь с учениками. В «Беседе» преподаватель имеет возможность отвечать на вопросы обучающихся.**



16. На «Стене» группы классный руководитель выкладывает основную информацию: актуальное расписание группы, электронный журнал группы, информацию об организации работы колледжа на время профилактических мероприятий против новой коронавирусной инфекции (COVID-2019).

ИКТ в проф. деятельности  
сегодня в 14:14

Что у Вас нового?

Записи сообщества

"САК" Дистанционное обучение 254  
сегодня в 14:39

РАСПИСАНИЕ УЧЕБНЫХ ЗАНЯТИЙ НА II ПОЛУГОДИЕ 2019/2020

251	252	253	254	255	256	257
1. русский язык	1. русский язык	1. русский язык	1. русский язык	1. русский язык	1. русский язык	1. русский язык
2. математика	2. математика	2. математика	2. математика	2. математика	2. математика	2. математика
3. физика	3. физика	3. физика	3. физика	3. физика	3. физика	3. физика
4. химия	4. химия	4. химия	4. химия	4. химия	4. химия	4. химия
5. биология	5. биология	5. биология	5. биология	5. биология	5. биология	5. биология
6. география	6. география	6. география	6. география	6. география	6. география	6. география
7. история	7. история	7. история	7. история	7. история	7. история	7. история
8. обществознание	8. обществознание	8. обществознание	8. обществознание	8. обществознание	8. обществознание	8. обществознание
9. иностранный язык	9. иностранный язык	9. иностранный язык	9. иностранный язык	9. иностранный язык	9. иностранный язык	9. иностранный язык
10. искусство	10. искусство	10. искусство	10. искусство	10. искусство	10. искусство	10. искусство
11. физкультура	11. физкультура	11. физкультура	11. физкультура	11. физкультура	11. физкультура	11. физкультура
12. трудовое обучение	12. трудовое обучение	12. трудовое обучение	12. трудовое обучение	12. трудовое обучение	12. трудовое обучение	12. трудовое обучение
13. эстетическое образование	13. эстетическое образование	13. эстетическое образование	13. эстетическое образование	13. эстетическое образование	13. эстетическое образование	13. эстетическое образование
14. профессиональное обучение	14. профессиональное обучение	14. профессиональное обучение	14. профессиональное обучение	14. профессиональное обучение	14. профессиональное обучение	14. профессиональное обучение
15. дополнительные занятия	15. дополнительные занятия	15. дополнительные занятия	15. дополнительные занятия	15. дополнительные занятия	15. дополнительные занятия	15. дополнительные занятия

Подписаны 3 друга

Подписчики 26

Анатолий, Настя, Екатерина, Елена, Алёна, Polina

**Спасибо  
за внимание!**

