



---

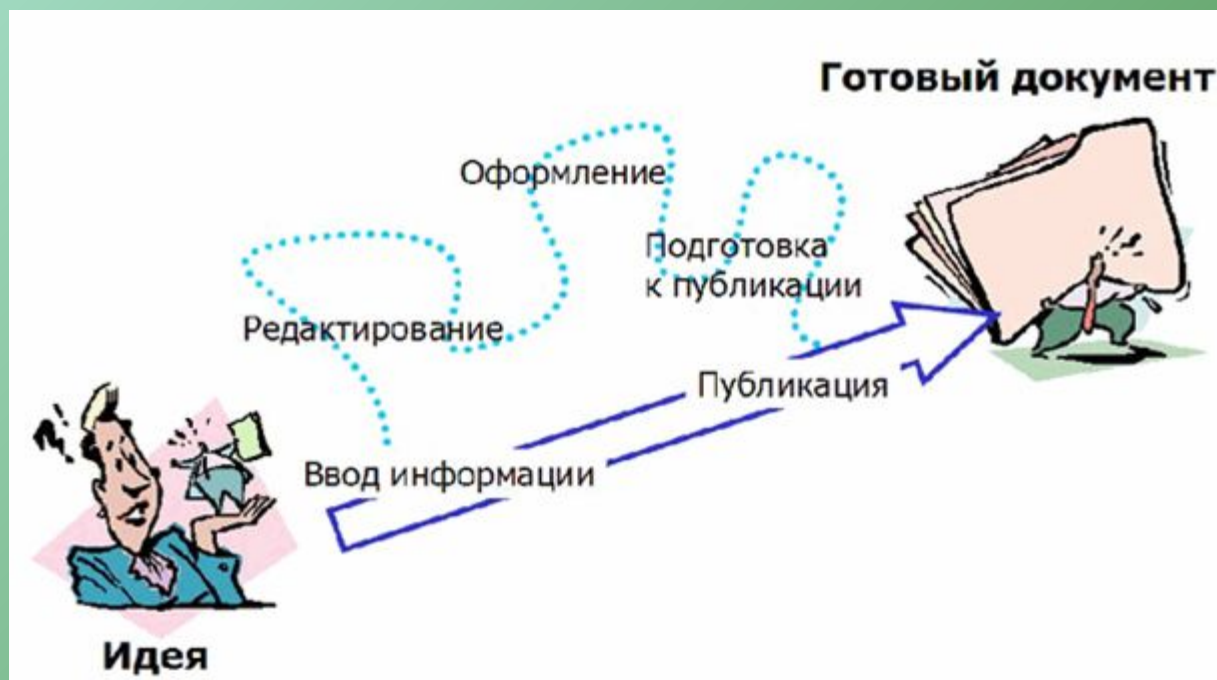
*■*  
Что наш язык земной пред дивною  
природой?

*С какой небрежною и легкою свободой  
Она рассыпала повсюду красоту  
И разное с единством согласила.*

---

# Тема:

## "Создание открытки в Microsoft Word 2003. Работа с графикой"



# *Цель урока:*

Научиться создавать эстетически значимые образы с помощью текстового редактора .








- 1. Изменение внешнего вида текста.
- 2. Набор символов, ограниченный пробелом или знаками препинания.
- 3. Наименьшая единица текстовой информации.
- 4. Внесение изменений в набранный текст.
- 5. Программа, предназначенная для создания, форматирования, редактирования текста называется текстовый .....
- 6. Выделенный непрерывный кусок текста.
- 7. Произвольная последовательность символов, которая всегда начинается с новой строки и заканчивается нажатием на клавишу Enter.

**Тема:**

**"Создание открытки  
в Microsoft Word 2003.  
Работа с графикой"**









Microsoft Office Word 2003





# *Используемые режимы главного меню Word 2003*

“Файл”\“Параметры страницы”.

“Формат”\“Колонки”.

“Формат”\“Шрифт”.

“Вставка”\“Объект Word Art”.

“Формат”\“Границы и заливка”.

---

“Файл”\“Печать”.

1. Укажите, какой из перечисленных программных продуктов является текстовым редактором, имеющим средства форматирования и включения графики:

1. Corel;
2. Microsoft Excel;
3. WinWord;
4. Paint.

---

**2.**Для чего предназначены  
клавиши прокрутки?

1.Для изменения  
размеров документа.

2.Для выбора элементов меню.

3.Для быстрого  
перемещения по тексту.

4.Для оформления экрана.

---

### 3.Для чего служит клавиша Delete?

- 1.Для удаления символа перед курсором.
- 2.Для перехода к следующему абзацу.
- 3.Для сохранения текста
- 4.Для удаления символа следующего за курсором.



---

4. С помощью какой команды можно изменить ориентацию текста на листе бумаги?

1. Файл/параметры страницы/поля
  2. файл/ предварительный просмотр
  3. файл/параметры страницы/размер бумаги
  4. файл/границы и заливка
-

5. укажите номера пиктограмм,  
выполняющих указанное  
действие:

1. ввод документа с диска

2. печать документа

3. запись документа на диск

4. предварительный


просмотр

1.


2.

3.

4.



6. Укажите номера функций данных клавиш:



1. Выравнивание по центру
2. Выравнивание по ширине
3. Выравнивание по левому краю
4. Выравнивание по правому краю

7. Если выполнить команду  
Формат/Границы и заливка,  
то можно сделать:

1. Обрезку текста всего

2. Документа и окраску

2. Смену цвета текста

в одном абзаце

3. Обрамление страницы или  
абзаца и заливки фона



---

Что необходимо для создания красоты и гармонии?

---

---

## *Цель урока:*

Научиться создавать эстетически значимые образы с помощью текстового редактора .

---

# Домашнее задание

1. Прочитать лекции по теме:

«Кодирование и обработка текстовой информации»

2. Переписать в тетрадь алгоритм создания открытки.

3. Создать открытку, используя текстовый редактор.

---

«Хочу-могу-  
выполняю

с интересом –лично-  
значим каждому»  
И.С. Якиманская.

---





Спасибо!