

МОБУ СОШ № 12 г. Благовещенска Амурской области

**Учебный тренажёр по теме:
Правописание слов с чередующимися
гласными в корне.
Буквы а-о в корне -лаг, -лож.**



**Устинова Валентина Ивановна,
учитель русского языка и литературы**



Дорогой друг!

В этом году ты изучил новую тему «Правописание слов с чередующимися гласными а-о в корне» по русскому языку.

Повторить тему тебе поможет учебный тренажёр, с помощью которого ты можешь вспомнить определённое правило из курса русского языка и усовершенствовать свои умения и навыки.

Надеемся, что эти занятия помогут тебе успешно подготовиться к контрольной работе по русскому языку.

Желаем удачи!

Перейти к тренажёру

Перейти к упражнениям

Инструкция по работе с учебным тренажёром

- 1. Каждое задание имеет 4 варианта ответа. Ты должен выбрать один правильный.*
- 2. Если ты выбрал правильный ответ, появится «плюс».*
- 3. Если ты выбрал неверный ответ, появится «минус».*
- 4. Переход к следующему заданию осуществляется по кнопке внизу.*

Желаем удачи!



1. Найди ошибку в написании слова



прилагательное



приложение



предложение



располагаться



2. Найди ошибку в написании слова



слогать



сложить



предположить



полагать



3. Найди ошибку в написании слова



ложиться




предлогать



уложить



слагаемое



4. Найди ошибку в написании слова



сложение




налагать



положение



излогать



5. Найди ошибку в написании слова



отложить




изложение



полажить



предполагаемый



6. Найди ошибку в написании слова



расположение



выложить



приложить



полог



7. Найди ошибку в написании слова



ДОЛОЖИТЬ




слажение



ПОДЛОЖИТЬ



прилагать



8. Найди ошибку в написании слова



уложиться




предположение



разлогать



предположительно



9. Найди ошибку в написании слова



стихосложение




наложить



вложить



расположиться



10. Найди ошибку в написании слова



разложить




отложение



облагать



располагающая




Как ты оцениваешь свою работу на тренажёре?

Знания отличные! Перехожу к упражнениям!




**Было много ошибок, необходимо поработать с
правилом.**



Инструкция по работе с упражнениями

1. Упражнения состоят из 10 заданий. Каждое задание имеет 4 варианта ответа, один из которых - неправильный.
2. Прежде чем нажимать переключатель хорошо подумай, потому что, ответив, ты перейдёшь к следующему вопросу и не сможешь внести изменения в свой ответ.
3. Чтобы узнать свой результат, нажми на кнопку «Результат». Ты увидишь общее число верных ответов, отметку за упражнения и таблицу результатов по каждому вопросу.
4. Ты можешь просмотреть свои ошибки, нажав на соответствующую кнопку. Переход от слайда к слайду в режиме просмотра ошибок важно производить по кнопкам в нижнем правом углу слайда.
5. Если хочешь повторить упражнения, то обнули результат (кнопка «Сброс результатов») и нажми на кнопку «Повторить тест».




Найди предложение, которое написано неправильно

☐ Если сложить все ошибки умного, получится гора. 

☐ Я стал излагать свою точку зрения. 

☐ Ему был дан положительный ответ. 

☐ Туристы разложили костёр. 



Найди предложение, которое написано неправильно



На поля ложился туман.



Ветераны возложили венок у подножия горы.



Я всегда полагаюсь на своих друзей.



Чужую беду руками разведу, а к своей ума не прилажу.



Найди предложение, которое написано неправильно



Прилагательное – это часть речи.



Отложите ваши дела!



Ты полагаешься на случай.



В доме ещё не ложились спать.



Найди предложение, которое написано неправильно



Кто ясно мыслит, тот ясно излагает.



Положите в портфель учебники.



Дом располагался на краю села.



Девочка чётко изложила свой план.



Найди предложение, которое написано неправильно



Петя предложил помощь своему другу.



Доложите вашему директору, что я пришёл.



Перед сном полагается чистить зубы.



Ты уложил рюкзак правильно, молодец!



Найди предложение, которое написано неправильно



Хозяин предложил гостям пройти в сад.



Иван отказался от предлагаемого завтрака и спешил отправиться домой.



Виктор положил в рот кусочек торта.



Человек предполагает, а бог располагает.



Найди предложение, которое написано неправильно



Сегодня ученики писали изложение по литературе.



Отработав, что полагается, съешь, что причитается.



Мне предложили путёвку в пионерский лагерь.



Ты полагаешь, что отвечаешь верно?



Найди предложение, которое написано неправильно



Ум заключается не только в знаниях, но и в умении прилагать знания на деле.




Тени лажились по пыльной дороге.



Прилагательные бывают качественные, относительные ...



Излагайте свои мысли чётко, ясно.



Найди предложение, которое написано неправильно



Туристы предполагали выехать утром.



Кратко изложи содержание параграфа.



Они расположились на опушке леса.



Найдите прилагательное в предложении.



Найди предложение, которое написано неправильно



Терпение и труд – слагаемые твоего успеха.



Вдоль стен располагались шкафы с книгами.



Матрёна откинула полог.



Укажите в приложении, чем вы пользовались.



Подведём итоги

Верных ответов

Отметка

1	2	3	4	5	6	7	8	9	10
<u>В</u>	<u>В</u>	<u>В</u>	<u>В</u>	<u>В</u>	<u>В</u>	<u>В</u>	<u>В</u>	<u>В</u>	<u>В</u>

Просмотр ошибок

Повторим правило

В русском языке имеются некоторые корни, правописание гласных в которых не подчиняются общему правилу, они чередуются в зависимости от определенных условий. К таким корням относятся ЛАГ и ЛОЖ.

Если в корне слова стоит безударная гласная, то перед буквой Ж всегда идет О, перед Г – А (предлагать, предложить). Исключение: полог (занавеска, закрывающая, загораживающая кровать).

Проверочное слово подобрать нельзя.

Некоторые особенности написания слов с корнем лаг и лож
В словах после корня ЛАГ всегда стоит суффикс А (слагать). Если же корень ЛОЖ, то после него идут другие гласные (приложение).
Во всех словах с этим корнем есть приставки и суффиксы, либо только приставки. Корень ЛОЖ никогда не употребляется без приставки. Нельзя говорить слово «ложить». Слова без приставки заменяются на «класть» и его однокоренные образования.
Исключение составляет слово ложиться.

[Перейти к тренажёру](#)

[Перейти к упражнениям](#)

Источники:

Авторы шаблона:

**Захарова Т.А., методист Рязанского института
развития образования**

**Байдакова Т. Б., учитель русского языка и
литературы МОУ СОШ № 3 г.Амурска Хабаровского
края**