

«Создание персонального сайта учителя»

СЕМИНАР-ПРАКТИКУМ

Цель:

- 1. АНАЛИЗ, ОБОБЩЕНИЕ И СИСТЕМАТИЗАЦИЯ РЕЗУЛЬТАТОВ СВОЕЙ РАБОТЫ.**
- 2. ОЦЕНКА ПРОФЕССИОНАЛЬНОЙ КОМПЕТЕНЦИИ.**
- 3. ПЛАНИРОВАНИЕ ДЕЙСТВИЙ ПО ПРЕОДОЛЕНИЮ ТРУДНОСТЕЙ И ДОСТИЖЕНИЮ БОЛЕЕ ВЫСОКИХ РЕЗУЛЬТАТОВ.**

Требования к современному учителю:

**ПРОФЕССИОНАЛЬНАЯ ДЕЯТЕЛЬНОСТЬ УЧИТЕЛЯ ДОЛЖНА
ВЫХОДИТЬ ЗА РАМКИ ШКОЛЬНЫХ СТЕН**

**УЧИТЕЛЬ ДОЛЖЕН ИСПОЛЬЗОВАТЬ ЭЛЕМЕНТЫ
ДИСТАНЦИОННОГО ОБУЧЕНИЯ В РАМКАХ СВОЕЙ
ДЕЯТЕЛЬНОСТИ**

**УЧИТЕЛЬ ДОЛЖЕН ОСУЩЕСТВЛЯТЬ ПОПУЛЯРИЗАЦИЮ
ДЕТСКИХ ДОСТИЖЕНИЙ**

**УЧИТЕЛЬ ДОЛЖЕН ДЕМОНСТРИРОВАТЬ ПРОДУКТЫ СВОЕЙ
ПРОФЕССИОНАЛЬНОЙ ДЕЯТЕЛЬНОСТИ. РЕЗУЛЬТАТЫ ТРУДА
УЧИТЕЛЯ НЕ ДОЛЖНЫ ОСТАВАТЬСЯ В РАМКАХ КАБИНЕТА, А
ДОЛЖНЫ СТАТЬ ДОСТОЯНИЕМ УЧЕНИКОВ И КОЛЛЕГ**

Сайт (от англ. website: web — «паутина, сеть» и site — «место», буквально «место, сегмент, часть в сети») — совокупность электронных документов (файлов) частного лица или организации в компьютерной сети, объединённых под одним адресом (доменным именем или IP-адресом).

возможности для профессионального роста учителя:

ПОМОГАЕТ СОЗДАТЬ УЧИТЕЛЮ ПОЗИТИВНУЮ РЕПУТАЦИЮ, СПОСОБСТВУЕТ РАЗВИТИЮ ЕГО ОБЩЕСТВЕННОГО ПРИЗНАНИЯ КАК СОВРЕМЕННОГО И НЕРАВНОДУШНОГО К ЖИЗНИ ЧЕЛОВЕКА;

ПОКАЗЫВАЕТ ПРОФЕССИОНАЛИЗМ И УРОВЕНЬ КОМПЕТЕНТНОСТИ УЧИТЕЛЯ;

ПОМОГАЕТ УЧИТЕЛЮ НАХОДИТЬ ЗАИНТЕРЕСОВАННЫХ КОЛЛЕГ ИЗ ДРУГИХ ШКОЛ, ОСУЩЕСТВЛЯТЬ ОБМЕН КОНСПЕКТАМИ, ИНТЕРЕСНЫМИ МЕТОДАМИ И ПРИЕМАМИ ПРЕПОДАВАНИЯ, ПРОФЕССИОНАЛЬНЫМИ МНЕНИЯМИ;

возможности для профессионального роста учителя:

ПРЕДОСТАВЛЯЕТ УЧИТЕЛЮ ВОЗМОЖНОСТЬ
ПРОВОДИТЬ КОНСУЛЬТАЦИИ И ДАВАТЬ
ПРОФЕССИОНАЛЬНЫЕ РЕКОМЕНДАЦИИ РОДИТЕЛЯМ
ПО ВОПРОСАМ ОБУЧЕНИЯ ИХ ДЕТЕЙ;

ВЫСТУПАЕТ СРЕДСТВОМ ОРГАНИЗАЦИИ
ДИФФЕРЕНЦИАЦИИ И ИНДИВИДУАЛИЗАЦИИ
ОБУЧЕНИЯ;

ВЫСТУПАЕТ ОДНИМ ИЗ ОСНОВНЫХ КРИТЕРИЕВ ПРИ
АТТЕСТАЦИИ УЧИТЕЛЕЙ

Коллеги – учителя:

МЕТОДИЧЕСКИЕ РАЗРАБОТКИ;

РАЗРАБОТКИ С ИСПОЛЬЗОВАНИЕМ ИКТ
(ПРЕЗЕНТАЦИИ, ВИДЕОУРОКИ И Т.Д.);

ОБМЕН МНЕНИЯМИ

СЛУЖБЫ УПРАВЛЕНИЯ ОБРАЗОВАНИЕМ:

- методическая, дидактическая литература;
- выступления на семинарах, конференциях и т.д.;
- портфолио.

РОДИТЕЛИ УЧЕНИКОВ:

- успеваемость и поведение своего ребенка на уроке;
- общение с преподавателем посредством сайта, т.к. в силу занятости современных родителей, им сложно зачастую найти время для посещения школы.

УЧЕНИКИ (ОСНОВНАЯ АУДИТОРИЯ):

- консультации по предмету;
- материал для подготовки к уроку;
- информация о расписании консультаций, домашнем задании, конкурсах, школьных мероприятиях и т.д.
- подготовка к экзаменам;
- возможность дистанционного обучения.

ОСНОВНЫЕ СОДЕРЖАТЕЛЬНЫЕ КОМПОНЕНТЫ:

- Материалы к урокам;
- Методические разработки;
- Творческие работы учащихся;
- Подготовка к ЕГЭ и ГИА;
- Личная характеристика автора (или портфолио учителя);
- Форма обратной связи (обычно гостевая книга);
- Фотогалереи;
- Виртуальные и видео уроки, тесты в режиме онлайн, интерактивные средства обучения...

СПОСОБЫ СОЗДАНИЯ САЙТОВ:

- **При помощи программирования;**
- **На основе популярных программ;**
- **при помощи системы управления сайтом (CMS);**
- **при помощи конструктора;**
 - **nsportal.ru**
 - **Saitodrom.ru**
 - **Taba.ru**
 - **Wordpress.com**
 - **Ucoz.ru**
 - **Narod.ru**

СИСТЕМА NSPORTAL.RU

□ «Плюсы» мини-сайта:

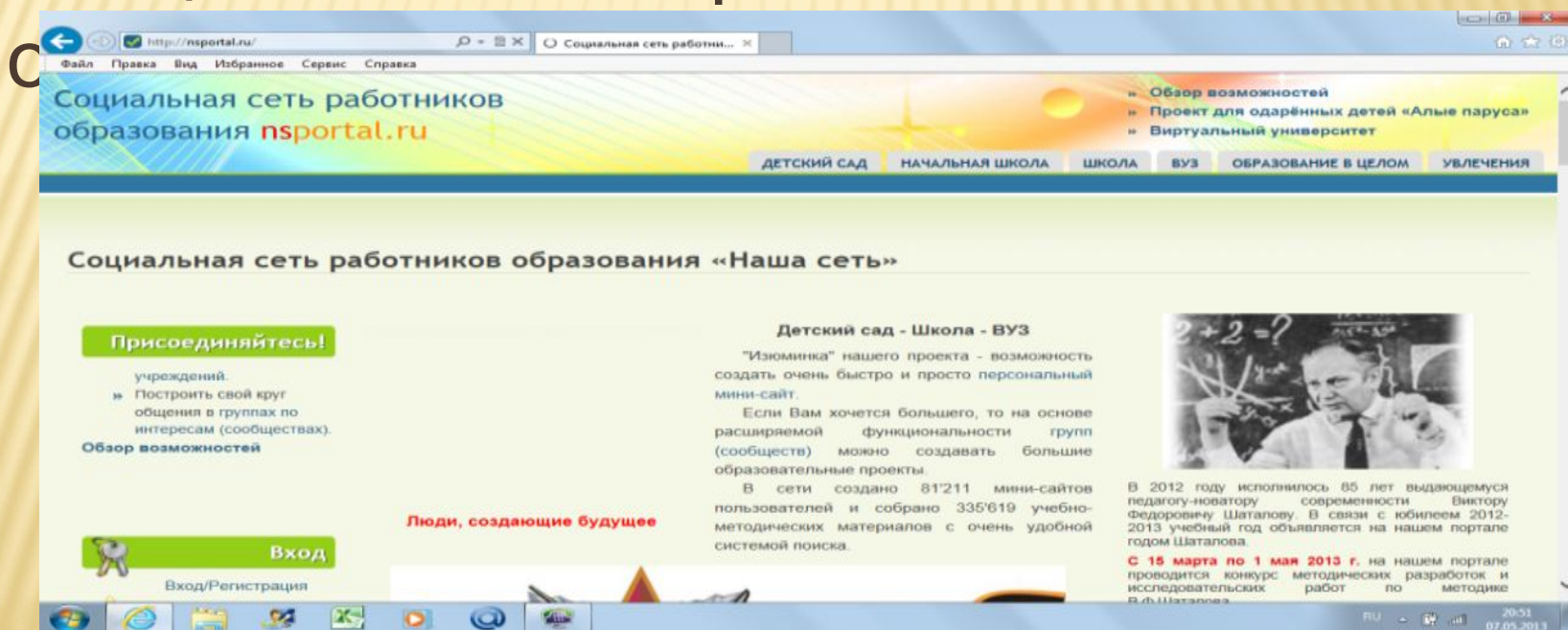
- ✓ Электронное портфолио учителя при прохождении аттестации
- ✓ Необходим для участия в конкурсах
- ✓ Прост в использовании
- ✓ Дисциплинирует
- ✓ 41000 пользователей персональных сайтов

«МИНУСЫ» МИНИ-САЙТА:

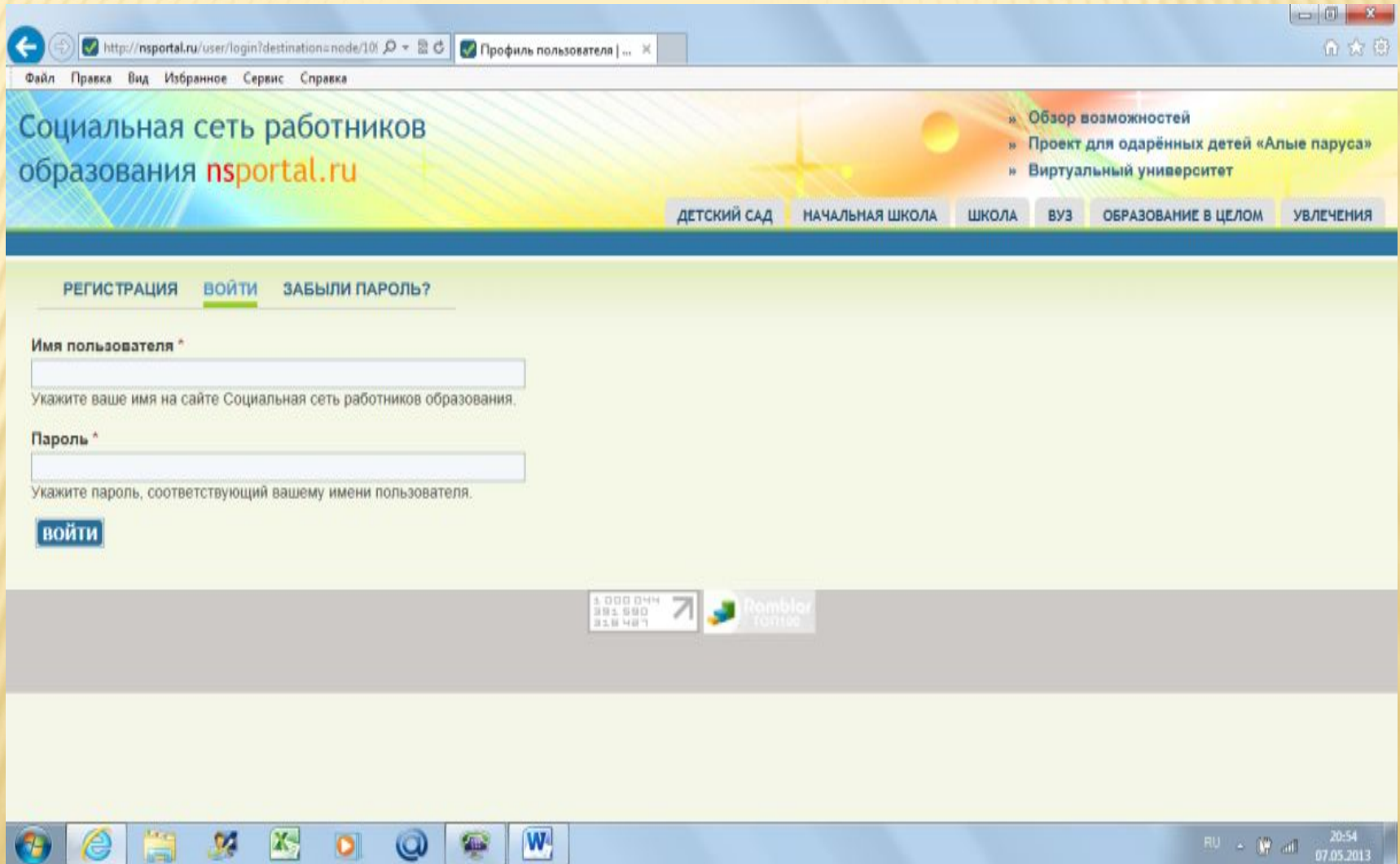
- ✓ Стандартная главная страница
- ✓ Невозможно одновременно загрузить видео размером больше 100 мб
- ✓ Требуется кропотливой систематической работы
- ✓ Большая затрата времени

РЕГИСТРАЦИЯ И СОЗДАНИЕ МИНИ-САЙТА НА NSPORTAL.RU

- 1. Набираем в поисковике «nsportal.ru» и входим на главную страничку сайта «Социальная сеть работников образования»



«ВХОД/РЕГИСТРАЦИЯ»



ОБРАТИТЕ ВНИМАНИЕ НА ПОДЧЁРКНУТОЕ СЛОВО. В ДАННОМ СЛУЧАЕ ПОДЧЁРКНУТО СЛОВО «ВОЙТИ», НО ЭТО ВХОД ДЛЯ УЖЕ ЗАРЕГИСТРИРОВАННЫХ ПОЛЬЗОВАТЕЛЕЙ. ДЛЯ ПЕРВИЧНОЙ РЕГИСТРАЦИИ НАЖМИТЕ СЛОВО «РЕГИСТРАЦИЯ». В ОТКРЫВШЕМСЯ ОКНЕ ВВЕДИТЕ СВОЁ ИМЯ, Е-MAIL АДРЕС И СИМВОЛЫ С КОНТРОЛЬНОГО ВОПРОСА. ЗАТЕМ НАЖМИТЕ КНОПКУ «РЕГИСТРАЦИЯ» (ВНИЗУ).

http://nsportal.ru/user/register

Профиль пользователя | ...

Файл Правка Вид Избранное Сервис Справка

ДЕТСКИЙ САД НАЧАЛЬНАЯ ШКОЛА ШКОЛА ВУЗ ОБРАЗОВАНИЕ В ЦЕЛОМ УВЛЕЧЕНИЯ

РЕГИСТРАЦИЯ ВОЙТИ ЗАБЫЛИ ПАРОЛЬ?

Имя пользователя *

Имя пользователя для входа на сайт. Рекомендуем использовать фамилию, имя, отчество, так как имя пользователя будет совпадать с web-адресом Вашего мини-сайта, который будет указан в сертификате о создании сайта.

E-mail адрес *

Существующий адрес электронной почты. Все почтовые сообщения с сайта будут отсылаться на этот адрес. Адрес электронной почты не будет публиковаться и будет использован только по вашему желанию: для восстановления пароля или для получения новостей и уведомлений по электронной почте.

Вопрос

Этот вопрос задается для того, чтобы выяснить, являетесь ли Вы человеком или представляете из себя автоматическую спам-рассылку.

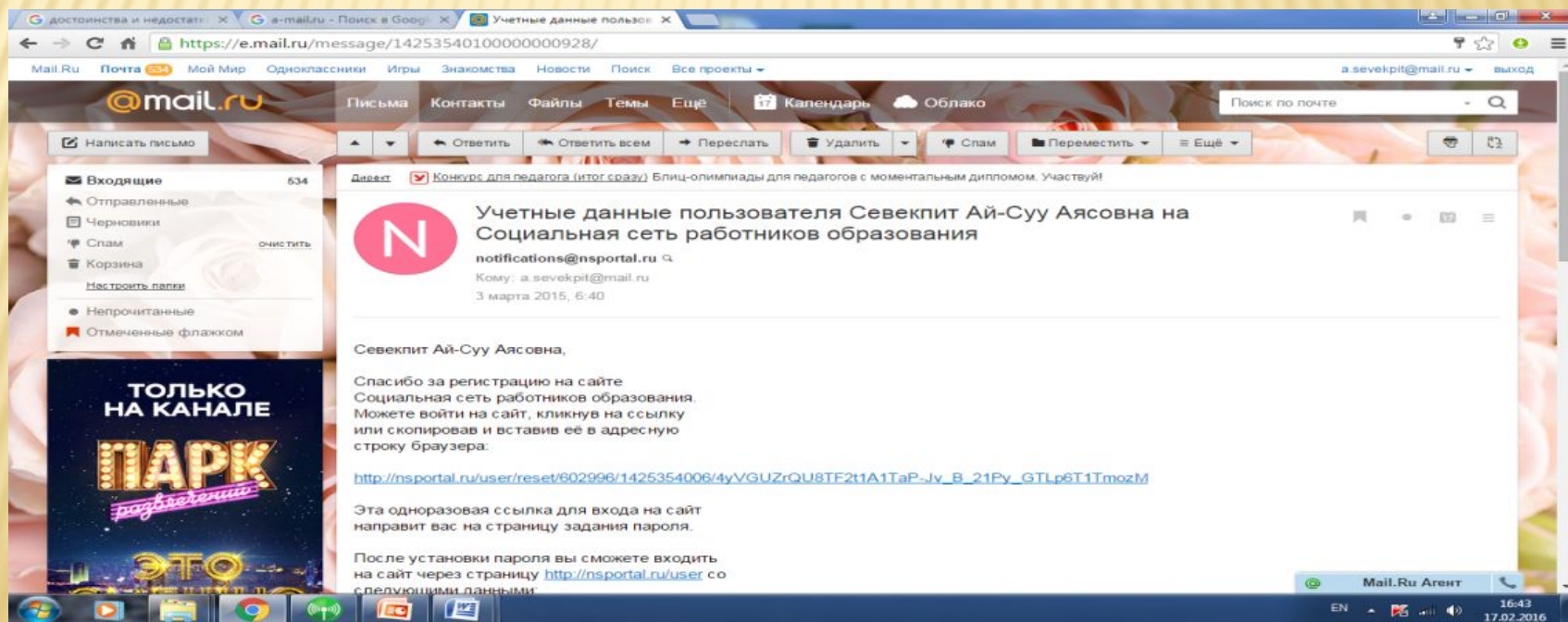
КАРТИНА на основе изображений

Какой код на картинке? *

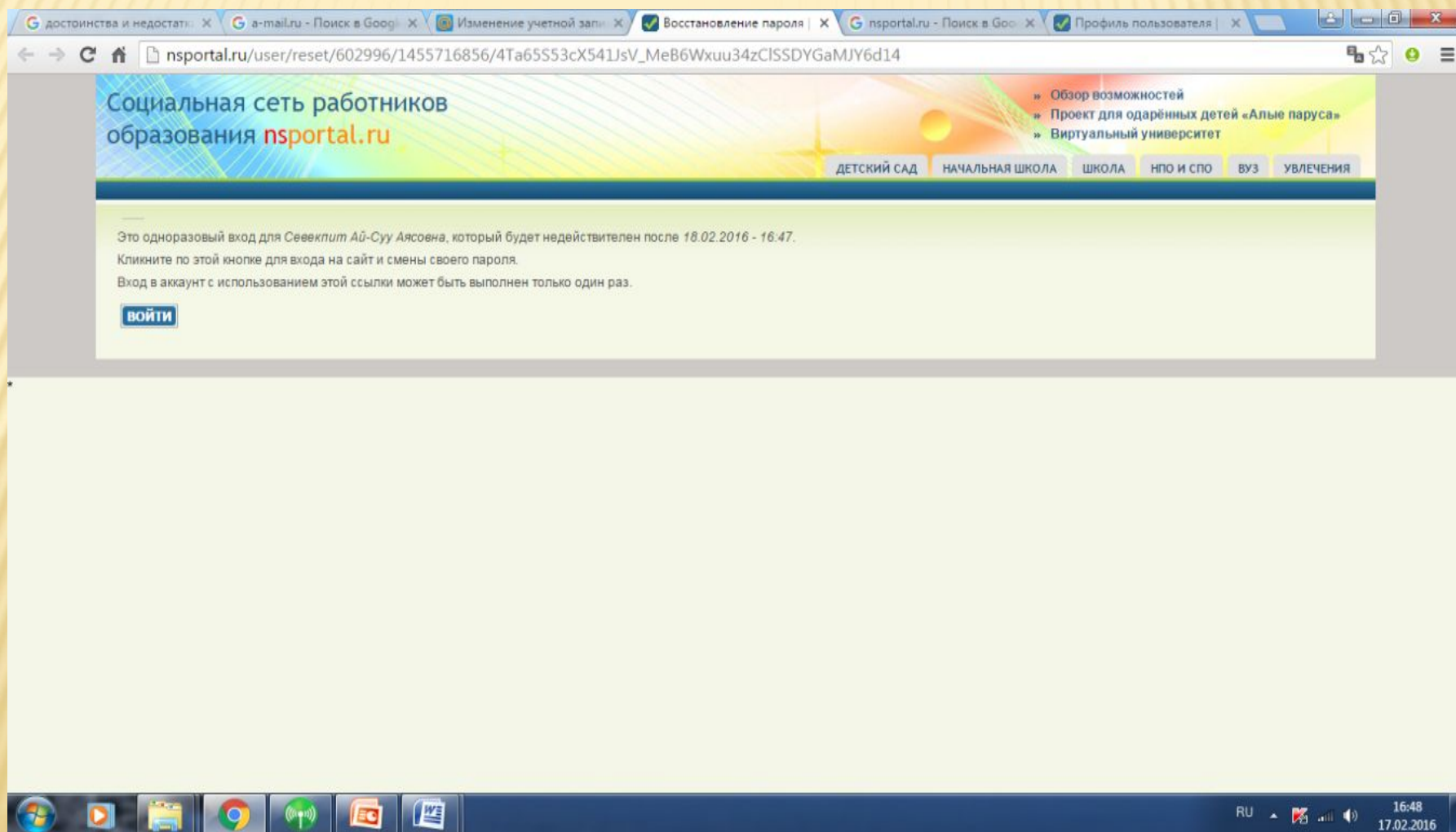
Введите символы, которые показаны на картинке.

РЕГИСТРАЦИЯ

3. ВВОДИМ ИМЯ ПОЛЬЗОВАТЕЛЯ (ЗАПИШИТЕ ИЛИ ЗАПОМНИТЕ ЭТО ИМЯ, ОНО БУДЕТ НЕОБХОДИМО ПОСТОЯННО ДЛЯ ВХОДА НА ВАШУ СТРАНИЧКУ), Е-MAIL АДРЕС И КОД С КАРТИНКИ. НАЖИМАЕМ «РЕГИСТРАЦИЯ» (ВНИЗУ). ДАЛЕЕ ПОЯВИТСЯ НАДПИСЬ, ЧТО ВСЕ РЕКОМЕНДАЦИИ НАПРАВЛЕНА НА УКАЗАННЫЙ АДРЕС. ЗАЙДИТЕ В СВОЮ ПОЧТУ И ПЕРЕЙДИТЕ ПО ССЫЛКЕ:



4. ПЕРЕЙДЯ ПО ССЫЛКЕ ВЫ УВИДИТЕ:



5. НАЖАВ «ВОЙТИ» ВЫ ПОПАДЁТЕ НА СТРАНИЦУ, ГДЕ НАДО БУДЕТ ВВЕСТИ ПАРОЛЬ (ЗАПОМНИТЕ ЕГО ИЛИ ЗАПИШИТЕ, Т.К. ОН БУДЕТ ПОСТОЯННО НУЖЕН ДЛЯ ВХОДА НА СВОЮ СТРАНИЧКУ)

The screenshot shows a web browser window with several tabs open. The active tab is 'nsportal.ru - Поиск в Google'. The address bar shows the URL: `nsportal.ru/user/602996/edit?pass-reset-token=SbQyJuDauGuo4NiqYbDFCbetlSX52KkvfgLpO3bd7rc`. The page title is 'Главная » Севекпит Ай-Суу Аясовна'. The main heading is 'Севекпит Ай-Суу Аясовна'. There are four tabs: 'Учётная запись', 'Данные для мини-сайта', 'Портофолио: грамоты, дипломы...', and 'Слайд-шоу'. A green message box says: 'Вы только что использовали вашу ссылку одноразового входа. Она больше недействительна. Пожалуйста, введите ваш новый пароль.' Below this are two sections: 'Имя пользователя *' with the value 'Севекпит Ай-Суу Аясовна' and 'E-mail адрес *' with the value 'a.sevekpit@mail.ru'. The 'E-mail адрес' section has a note: 'Существующий адрес электронной почты. Все почтовые сообщения с сайта будут отсылаться на этот адрес. Адрес электронной почты не будет публиковаться и будет использован только по вашему желанию: для восстановления пароля или для получения новостей и уведомлений по электронной почте.' There are two password fields: 'Пароль' and 'Повторите пароль'. A 'Надёжность пароля:' indicator is shown. At the bottom, there is a 'ГОСТЕВАЯ' section with a 'Статус' dropdown set to 'Включено'. The Windows taskbar at the bottom shows the date and time as 16:48 on 17.02.2016.

ГЛАВНАЯ » Севекпит Ай-Суу Аясовна

Севекпит Ай-Суу Аясовна

Учётная запись Данные для мини-сайта Портофолио: грамоты, дипломы... Слайд-шоу

✓ Вы только что использовали вашу ссылку одноразового входа. Она больше недействительна. Пожалуйста, введите ваш новый пароль.

Имя пользователя *
Севекпит Ай-Суу Аясовна

Имя пользователя для входа на сайт. Рекомендуем использовать фамилию, имя (отчество), так как имя пользователя будет совпадать с web-адресом вашего мини-сайта, который будет указан в сертификате о создании сайта.

E-mail адрес *
a.sevekpit@mail.ru

Существующий адрес электронной почты. Все почтовые сообщения с сайта будут отсылаться на этот адрес. Адрес электронной почты не будет публиковаться и будет использован только по вашему желанию: для восстановления пароля или для получения новостей и уведомлений по электронной почте.

Пароль

Повторите пароль

Надёжность пароля:

Для изменения текущего пароля, введите новый в оба поля.

ГОСТЕВАЯ

Статус
☒ Включено

6. ПО СУТИ ЭТО УЖЕ НАЧАЛО ОФОРМЛЕНИЯ ВАШЕГО МИНИ-САЙТА. ПРОКРУТИТЕ СТРАНИЦУ ВНИЗ И УВИДИТЕ:

-
- 7. Советую сразу загрузить три фотографии для создания слайд-шоу на главной странице мини-сайта и затем нажать «Сохранить». После этого вы перейдёте на следующий этап создания своего мини-сайта.

-
- 8. Однако может быть так, что в первый раз вы не загрузили фотографии и не редактировали текст для мини-сайта. Тогда, войдя по своему логину и паролю на страничку, загрузится следующий вид:

Социальная сеть работников образования nsportal.ru

- » Обзор возможностей
- » Проект для одарённых детей «Алые паруса»
- » Виртуальный университет

ДЕТСКИЙ САД НАЧАЛЬНАЯ ШКОЛА ШКОЛА НПО и СПО ВУЗ УВЛЕЧЕНИЯ

Изменения сохранены.

[ПРОСМОТР](#) [РЕДАКТИРОВАТЬ](#) [ПРИГЛАШЕНИЯ](#) [СООБЩЕНИЯ](#) [МОИ РЕЗУЛЬТАТЫ](#) [ОПОВЕЩЕНИЯ](#) [ДРУЗЬЯ](#) [ГОСТЕВАЯ](#) [АУДИО](#) [ВИДЕО](#)

Севекпит Ай-Суу Аясовна

Добро пожаловать на персональный сайт учителя информатики

Жизнь, которая не оставляет прочных следов, стирается при всяком шаге вперед. Александр Герцен



Профессия: Учитель информатики и математики

Профессиональные интересы:

Послушайте – и Вы забудете, посмотрите – и Вы запомните, сделайте – и Вы поймёте.

Конфуций

[Мои альбомы](#)
[Создать альбом](#)

Стать учителем совсем легко. Быть учителем, напротив, трудно.



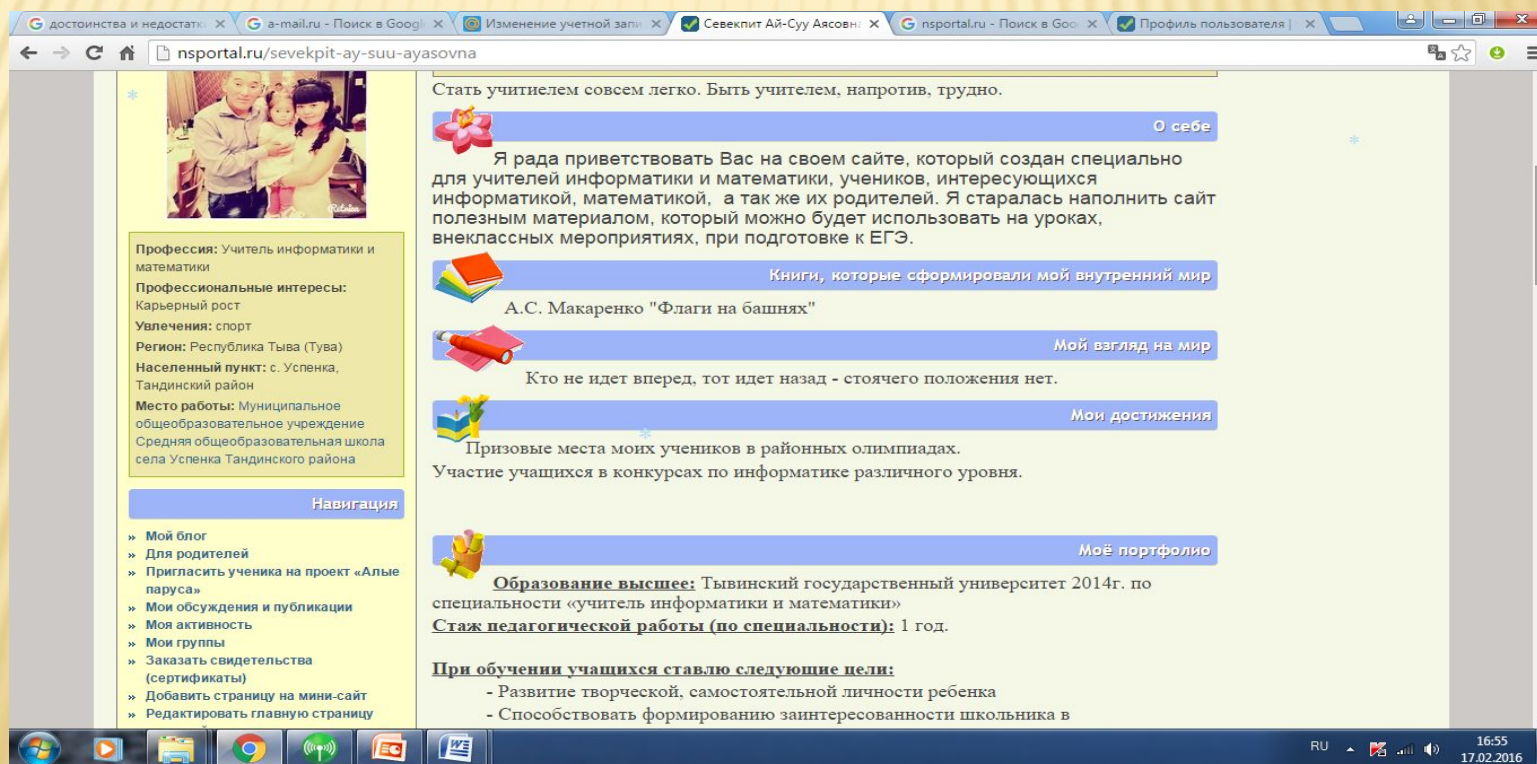
[О себе](#)

Я рада приветствовать Вас на своем сайте, который создан специально для учителей информатики и математики, учеников, интересующихся информатикой, математикой, а так же их родителей. Я старалась наполнить сайт полезным материалом, который можно будет использовать на уроках, внеклассных мероприятиях, при подготовке к ЕГЭ.



[Книги, которые сформировали мой внутренний мир](#)

9. ДАЛЕЕ НАДО БУДЕТ В ЛЕВОЙ КОЛОНКЕ, НАЖАВ «РЕДАКТИРОВАТЬ» ЗАГРУЗИТЬ ТРИ ФОТОГРАФИИ И, НАЖАВ В ЦЕНТРЕ «РЕДАКТИРОВАТЬ ГЛАВНУЮ СТРАНИЦУ САЙТА» ВНЕСТИ НЕОБХОДИМУЮ ИНФОРМАЦИЮ ДЛЯ САЙТА. В РЕЗУЛЬТАТЕ МЫ ПОЛУЧИМ СВОЮ СТРАНИЧКУ МИНИ-САЙТА:



-
- 10. В разделе «**Моё портфолио**» можно размещать свои учебно-методические материалы: конспекты уроков, внеклассных мероприятий, презентации к урокам, тесты, тексты контрольных и самостоятельных работ.
Для этого нажимаем «Добавить учебный материал в портфолио» и размещаем материал. После размещения материала вы сможете заказать:
Сертификат о создании мини-сайта;
Сертификат о публикации материала в СМИ.

Дальнейший путь работы с сайтом полностью зависит от вашего желания и активности. Здесь можно создавать свои альбомы, блоки, приглашать друзей, находить необходимую информацию по темам, пройти обучение в виртуальном университете и много другое.

Заключение

Педагогическая деятельность сегодня предполагает обмен опытом с коллегами, для этого и создаёт учитель свой сайт. Учитель должен быть готов к творческой деятельности сам, чтобы помочь ребёнку раскрыть его творческий потенциал, для этого и создает учитель свой сайт. Школе, родителям, ученикам нужен успешный учитель, значит он должен иметь высокие личностные качества: социальную ответственность, искренность, оптимизм, готовность соучаствовать, должен иметь индивидуальный стиль работы и, конечно, свой сайт.

МЕТОДИЧЕСКИЙ СЕМИНАР ПО ТЕМЕ «СОЗДАНИЕ ПЕРСОНАЛЬНОГО САЙТА УЧИТЕЛЯ» БЫЛ ПРОВЕДЕН 28 НОЯБРЯ 2015Г ДЛЯ УЧИТЕЛЕЙ МБОУ СОШ С.УСПЕНКА. В ИТОГЕ РАБОТЫ УЧИТЕЛЯ НА 100% СОЗДАЛИ СВОИ ПЕРСОНАЛЬНЫЕ САЙТЫ, АКТИВНО УЧАСТВУЮТ В РАЗЛИЧНЫХ КОНКУРСАХ, ОБМЕНИВАЮТСЯ ПЕДАГОГИЧЕСКИМ ОПЫТОМ С КОЛЛЕГАМИ. СОЗДАНИЕ САЙТА ПОМОГАЕТ ПРИ ПРОХОЖДЕНИИ АТТЕСТАЦИИ И ПОВЫШЕНИЮ КАЧЕСТВА ПРЕПОДАВАНИЯ. САЙТ С КАЧЕСТВЕННЫМИ МАТЕРИАЛАМИ ПОКАЗЫВАЕТ НАСКОЛЬКО КОМПЕТЕНТЕН И ПРОФЕССИОНАЛЕН УЧИТЕЛЬ. ПОСТОЯННАЯ РАБОТА НАД САЙТОМ ПОКАЗЫВАЕТ СТРЕМЛЕНИЕ К САМООБРАЗОВАНИЮ И САМОСОВЕРШЕНСТВОВАНИЮ УЧИТЕЛЯ.

**ЖЕЛАЕМ ТВОРЧЕСКИХ УСПЕХОВ!
УДАЧИ В РАБОТЕ!**