

Инструкция по работе в виртуальной образовательной среде



- Участники курса (и преподаватели, и ученики) должны быть зарегистрированными пользователями сайта <http://moodle.uio.csu.ru/>
- Для начала работы с Moodle необходимо выполнить вход в систему (в правом верхнем углу нажать «ВХОД»).

← → ↻ moodle.uio.csu.ru

ЧелГУ Русский (ru) ▾

Вы не вошли в систему ([Вход](#))

Челябинский государственный университет

НАВИГАЦИЯ

В начало

- Новости сайта
- Вопросы и ответы
- ... студент
- ... преподаватель
- Курсы

Если Вы здесь впервые, и Вы — ...

- ... студент
- ... преподаватель

Категории курсов

► [Развернуть всё](#)

► [Приемная комиссия](#)

Для работы в системе необходимо ввести
выданный логин и пароль

The screenshot shows the Moodle login interface for Chelyabinsk State University. The browser address bar displays 'moodle.uio.csu.ru/login/index.php'. The page header includes 'ЧелГУ' and 'Русский (ru)'. A message at the top right states 'Вы не вошли в систему'. The main heading is 'Челябинский государственный университет'. Below it, there are links 'В начало' and 'Вход на сайт'. The login section, titled 'Вход', is circled in red and contains fields for 'Логин' and 'Пароль', a 'Запомнить логин' checkbox, and a 'Вход' button. To the right, a section titled 'Вы в первый раз на нашем сайте?' provides instructions for new users and a 'Создать учетную запись' button. At the bottom, there is a note about cookies and a 'Зайти гостем' button.

← → ↻ moodle.uio.csu.ru/login/index.php

ЧелГУ Русский (ru) Вы не вошли в систему

Челябинский государственный университет

[В начало](#) ► [Вход на сайт](#)

Вход

Логин

Пароль

☐ Запомнить логин

[Забыли логин или пароль?](#)

Для полноценного доступа к этому сайту Вам необходимо сначала создать учетную запись.

В Вашем браузере должен быть разрешен прием cookies ?

Некоторые курсы, возможно, открыты для гостей

СОПРОВОЖДЕНИЮ ОДАРЕННЫХ ОБУЧАЮЩИХСЯ. Все сведения о пользователе сайта содержатся в его личной карточке. Щелкнув на своей фамилии и имени на любой странице сайта, можно просмотреть и изменить личную информацию пользователя

← → ↻ moodle.uio.csu.ru/my/ ☆ ≡

ЧелГУ Русский (ru) 🔊

Михаил Буханов

Михаил Буханов

В начало ▶ Личный кабинет

Настроить эту страницу

НАВИГАЦИЯ 🗒

В начало

- Личный кабинет
- ▶ Страницы сайта
- ▼ Мои курсы
 - ▶ Математика 10 класс
 - ▶ Химия 10 класс

КАЛЕНДАРЬ 🗒

◀ Сентябрь 2018 ▶

Пн	Вт	Ср	Чт	Пт	Сб	Вс
					1	2
3	4	5	6	7	8	9
10	11	12	13	14	15	16
17	18	19	20	21	22	23
24	25	26	27	28	29	30

СВОДКА ПО КУРСАМ 🗒

Шкала времени Курсы

Сортировать по датам Сортировать по курсам

Окончаний сроков сдачи элементов курса в ближайшее время нет.

ЛИЧНЫЕ ФАЙЛЫ 🗒

Нет ни одного файла

[Управление личными файлами...](#)

ПОСЛЕДНИЕ ЗНАЧКИ 🗒

У Вас нет значков для отображения

КАЛЕНДАРЬ 🗒

◀ Сентябрь 2018 ▶

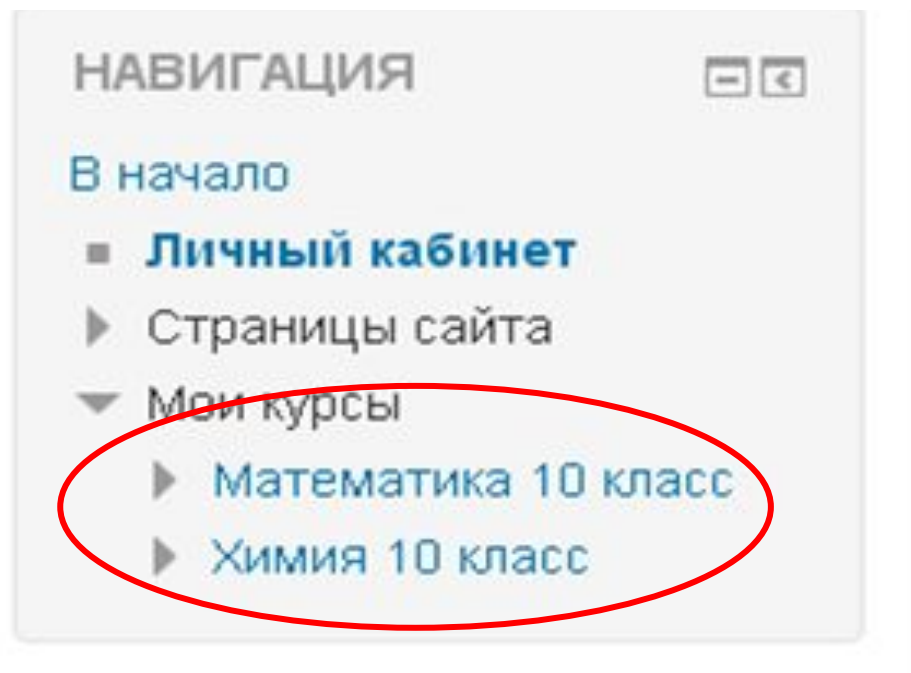
Пн	Вт	Ср	Чт	Пт	Сб	Вс
					1	2
3	4	5	6	7	8	9
10	11	12	13	14	15	16

ВАЖНО!

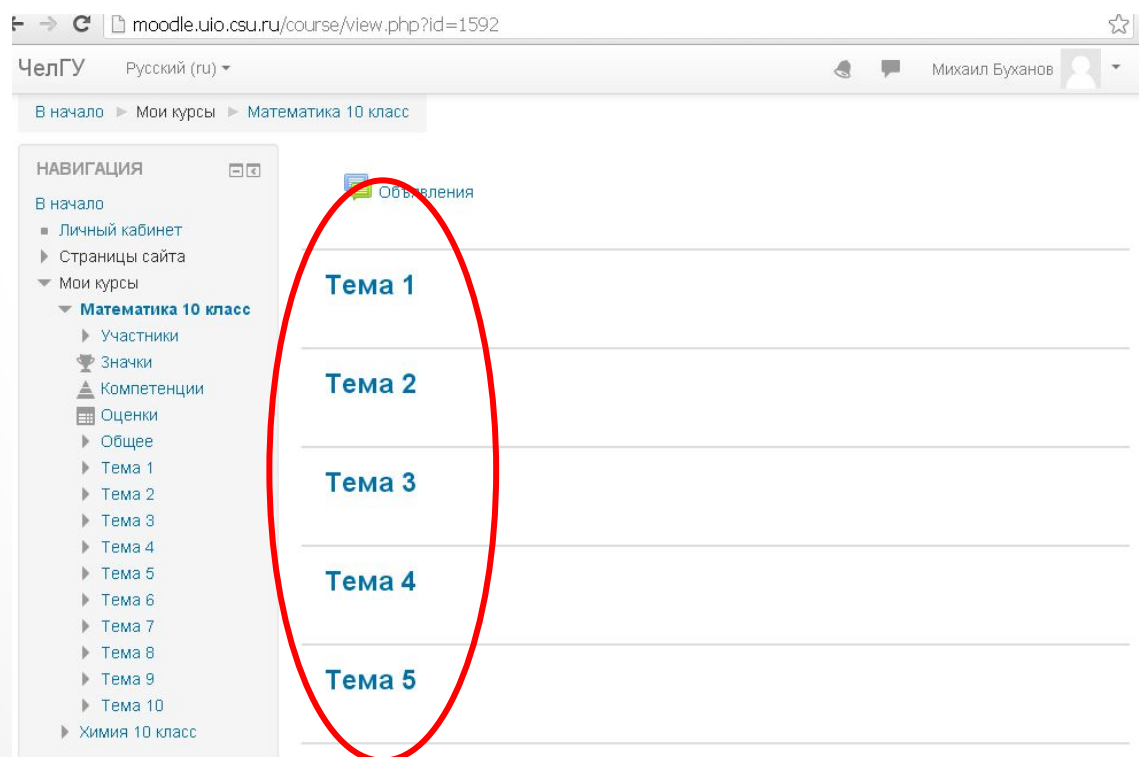
1. Проверить возможность доступа в систему (по выданному логину и паролю) необходимо до 30.09.2018г.

2. Пройти тесты необходимо в период с 01.10.2018г. по 15.10.2018 г.

После входа в систему Moodle, Вы получите доступ к курсам, на которые Вы зарегистрированы. Они перечислены в левой колонке главной страницы Moodle в строке под названием Мои курсы. При наведении указателя мыши на короткое название курса во всплывающем окне появляется его полное название. Вы можете войти на курс, нажав короткое название курса.



Материалы курса (ресурсы и интерактивные виды деятельности) на странице курса разделены на несколько разделов (Темы), которые расположены в центральной колонке. Эти разделы называются темами. В течение курса преподаватель может скрывать или выделять темы в соответствии с расписанием.



Для выбора записи на курс следует перейти на главную страницу сайта и в появившемся списке выбрать курс: Ресурсный центр сопровождения одаренных обучающихся

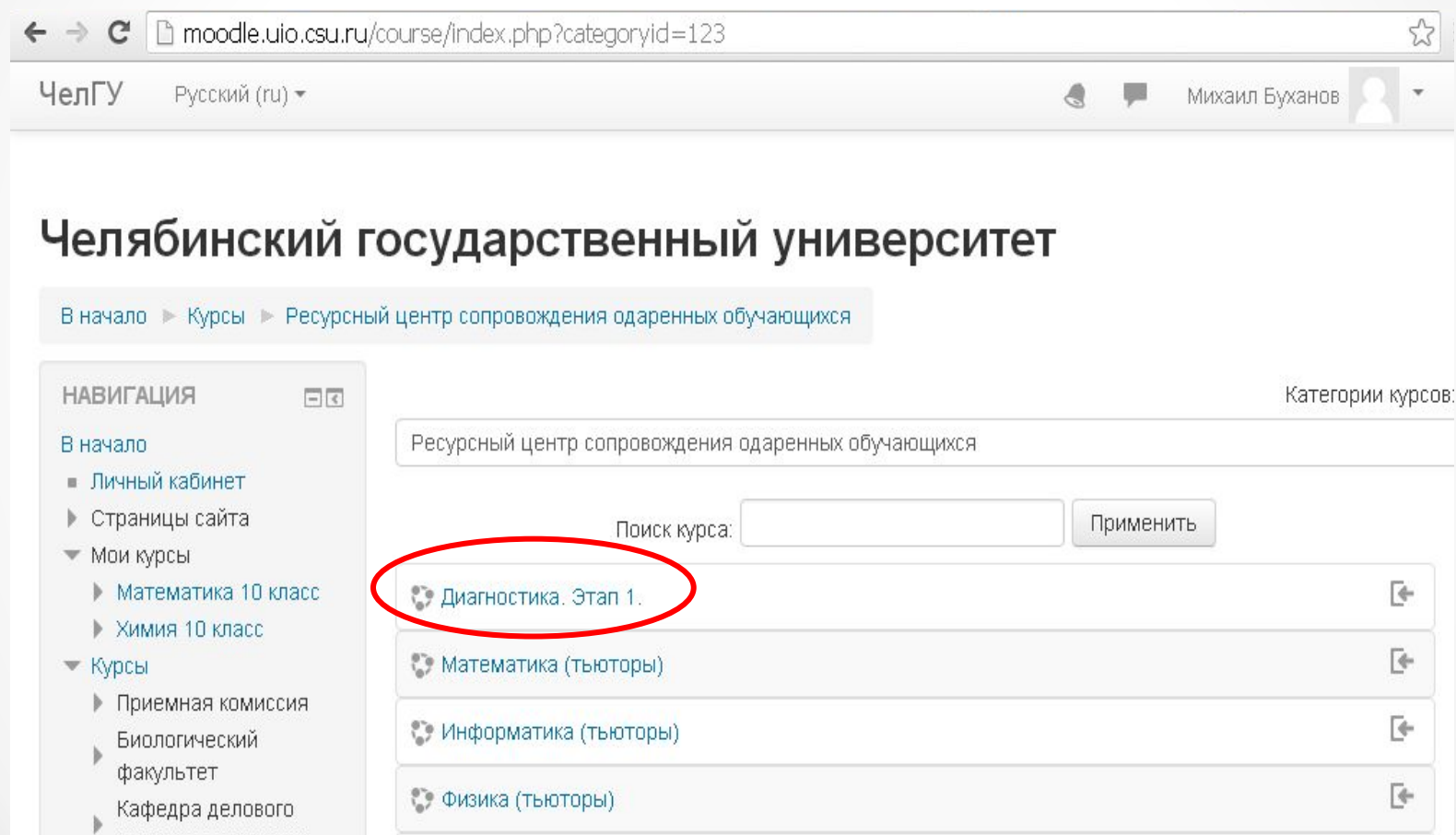
Скриншот главной страницы Moodle Челябинского государственного университета (ЧелГУ). В браузере отображается адрес `moodle.uio.csu.ru`. В шапке сайта указано "ЧелГУ" и язык "Русский (ru)". В правом верхнем углу отображается имя пользователя "Михаил Буханов".

Основной контент страницы:

- НАВИГАЦИЯ:**
 - В начало
 - Личный кабинет
 - Страницы сайта
 - Мои курсы
 - Математика 10 класс
 - Химия 10 класс
- СПЕЦИАЛЬНЫЕ ВОЗМОЖНОСТИ:**
 - Кнопки: A-, A, A+, R, A, A, A
 - Кнопка: Запустить ATbar
 - Чекбокс: (всегда?)
- Категории курсов:**
 - Если Вы здесь впервые, и Вы — ...
 - ... студент
 - ... преподаватель
 - Приемная комиссия
 - Биологический факультет (11)
 - Кафедра делового иностранного языка (7)**
 - Довузовская подготовка (13)
 - Факультет Евразии и Востока (16)
 - Факультет журналистики (11)
 - Историко-филологический факультет (1)

Внизу экрана видна панель задач Windows с открытыми приложениями: Пуск, Челябинский госуда..., Работа в moodle.pptx - ..., Microsoft Excel - login-pa... и часы 12:05.

Для прохождения 1 этапа диагностики (отбора для участия в образовательных сессиях) необходимо выбрать курс: Диагностика. Этап 1. и записаться на курс.



The screenshot shows a web browser window with the URL `moodle.uio.csu.ru/course/index.php?categoryid=123`. The page header includes the university name 'ЧелГУ', the language 'Русский (ru)', and the user name 'Михаил Буханов'. The main heading is 'Челябинский государственный университет'. The breadcrumb trail is 'В начало > Курсы > Ресурсный центр сопровождения одаренных обучающихся'. The left sidebar contains a 'НАВИГАЦИЯ' menu with options like 'Личный кабинет', 'Страницы сайта', 'Мои курсы', and 'Курсы'. The main content area shows a search bar with the text 'Ресурсный центр сопровождения одаренных обучающихся' and a 'Поиск курса:' field. Below the search bar, a list of courses is displayed, with 'Диагностика. Этап 1.' circled in red. Other courses listed include 'Математика (тьюторы)', 'Информатика (тьюторы)', and 'Физика (тьюторы)'.

ЧелГУ Русский (ru) Михаил Буханов

Челябинский государственный университет

В начало > Курсы > Ресурсный центр сопровождения одаренных обучающихся

Категории курсов:

Ресурсный центр сопровождения одаренных обучающихся

Поиск курса: Применить

- Диагностика. Этап 1.
- Математика (тьюторы)
- Информатика (тьюторы)
- Физика (тьюторы)

На странице курса из списка всех тестов необходимо пройти обязательные для всех тесты – «Творческий потенциал личности» и «Мотивационная сфера личности», а также тесты по выбранным предметам

← → ↻ moodle.uio.csu.ru/course/view.php?id=1597 ☆

ЧелГУ Русский (ru) 🔔 💬 Михаил Буханов 👤

В начало ▶ Мои курсы ▶ Диагностика. Этап 1.

Ваша успеваемость ?

НАВИГАЦИЯ

- В начало
- Личный кабинет
- Страницы сайта
- Мои курсы
 - Диагностика. Этап 1.
 - Участники
 - Значки
 - Компетенции
 - Оценки
 - Общее
 - Творческий потенциал личности
 - Мотивационная сфера личности
 - Химия 8 класс
 - Химия 9 класс
 - Химия 10 класс
 - Информатика 7-10 класс
 - Физика 7 класс
 - Физика 8 класс
 - Физика 9 класс

Объявления

Творческий потенциал личности

✓ Творческий потенциал личности

Мы предлагаем Вам ответить на следующие вопросы. Выберите наиболее приемлемый для Вас вариант ответа.

Мотивационная сфера личности

Химия 8 класс

Химия 9 класс

Более подробная информация о прохождении каждого теста содержится в сведениях на странице конкретного теста.

← → ↺ moodle.uio.csu.ru/mod/quiz/view.php?id=55900 ☆

ЧелГУ Русский (ru) 🔔 💬 Михаил Буханов 👤

Диагностика. Этап 1.

[В начало](#) ▶ [Мои курсы](#) ▶ [Диагностика. Этап 1.](#) ▶ [Творческий потенциал личности](#) ▶ [Творческий потенциал личности](#)

НАВИГАЦИЯ

[В начало](#)

- Личный кабинет
- ▶ Страницы сайта
- ▼ Мои курсы
 - ▼ Диагностика. Этап 1.
 - ▶ Участники
 - 🏆 Значки
 - 📊 Компетенции
 - 📅 Оценки
 - ▶ Общее
 - ▼ Творческий потенциал личности
 - 📝 **Творческий потенциал личности**
 - ▶ Мотивационная сфера личности
 - ▶ Химия 8 класс

Творческий потенциал личности

Мы предлагаем Вам ответить на следующие вопросы. Выберите наиболее приемлемый для Вас вариант ответа.

Разрешено попыток: 1

Тест будет недоступен до Вторник, 25 Сентябрь 2018, 00:00

Тестирование будет окончено в Четверг, 1 Ноябрь 2018, 00:00

В настоящее время этот тест недоступен

[Вернуться к курсу](#)

Техническая поддержка

- petrova_yuv@icloud.com Петрова Юлия Владимировна, куратор